

Prezydent Miasta Krakowa

KANCELARIA RĄDY MIASTA KRAKÓWA SEKRETARIAT	
WYTYCISZ CIE	2023-03-31
9.12.24	

SPRAWOZDANIE Z WYKONANIA BUDŻETU MIASTA KRAKOWA ZA ROK 2022

CZĘŚĆ III

Kraków, marzec 2023 r.

**SPRAWOZDANIE Z WYKONANIA DOCHODÓW RACHUNKU DOCHODÓW JEDNOSTEK, O KTÓRYCH MOWA W ART. 223 UST. 1 USTAWY Z DNIA 27 SIERPNI 2009 ROKU O FINANSACH PUBLICZNYCH
ORAZ WYDATKÓW NIMI FINANSOWANYCH W 2022 ROKU**

Dział	Rozdział	Wyszczególnienie	Plan				Wykonanie					Suma bilansowa 8+9+10+11+12
			Stan środków pieniężnych na 01.01.2022 r.	Dochody	Wydatki	Stan środków pieniężnych na 31.12.2022 r.	Stan środków pieniężnych na 01.01.2022 r.	Dochody	Wydatki	Wpłata do budżetu	Stan środków pieniężnych na 31.12.2022 r.	
1	2	3	4	5	6	7	8	9	10	11	12	13
		RAZEM	130,00	41 979 770,00	41 979 770,00	130,00	77 036,22	33 198 158,59	32 626 572,62	77 150,23	571 471,96	33 275 194,81
801		Oświata i wychowanie	10,00	25 863 570,00	25 863 570,00	10,00	65 131,77	18 890 259,23	18 785 630,94	65 119,57	104 640,49	18 955 391,00
	80101	Szkoły podstawowe	10,00	15 870 670,00	15 870 670,00	10,00	39 294,17	12 025 718,46	11 945 360,81	39 272,68	80 379,14	12 065 012,63
		<i>Miejskie Centrum Obsługi Oświaty</i>		<i>11 653 700,00</i>	<i>11 653 700,00</i>		<i>38 086,23</i>	<i>8 559 539,26</i>	<i>8 482 198,38</i>	<i>38 086,23</i>	<i>77 340,88</i>	<i>8 597 625,49</i>
		Szkoła Podstawowa Nr 1		122 000,00	122 000,00		17,78	97 023,27	96 899,53	17,78	123,74	97 041,05
		Szkoła Podstawowa Nr 3		60 000,00	60 000,00		12,02	59 506,48	59 381,66	12,02	124,82	59 518,50
		Szkoła Podstawowa Nr 4		57 000,00	57 000,00		6,08	55 901,89	55 670,41	6,08	231,48	55 907,97
		Szkoła Podstawowa Nr 7		55 000,00	55 000,00		3,63	54 470,62	54 409,62	3,63	61,00	54 474,25
		Szkoła Podstawowa Nr 14		79 700,00	79 700,00		1,83	35 485,74	35 412,43	1,83	73,31	35 487,57
		Szkoła Podstawowa Nr 15		120 000,00	120 000,00		376,62	39 388,21	39 332,16	376,62	56,05	39 764,83
		Szkoła Podstawowa Nr 18		95 000,00	95 000,00		13,67	71 079,05	71 019,39	13,67	59,66	71 092,72
		Szkoła Podstawowa Nr 21		35 000,00	35 000,00		2,22	29 304,43	29 245,26	2,22	59,17	29 306,65
		Szkoła Podstawowa Nr 22		85 000,00	85 000,00		17,68	71 818,25	71 638,62	17,68	179,63	71 835,93
		Szkoła Podstawowa Nr 25		160 000,00	160 000,00		283,75	142 951,23	139 626,26	283,75	3 324,97	143 234,98
		Szkoła Podstawowa Nr 31		140 000,00	140 000,00		1 919,92	103 673,81	103 498,17	1 919,92	175,64	105 593,73
		Szkoła Podstawowa Nr 32		50 300,00	50 300,00		5,88	28 588,51	28 422,67	5,88	165,84	28 594,39
		Szkoła Podstawowa Nr 33		194 000,00	194 000,00		16,90	58 968,46	58 945,52	16,90	22,94	58 985,36
		Szkoła Podstawowa Nr 37		130 000,00	130 000,00		12,52	69 164,34	69 147,64	12,52	16,70	69 176,86
		Szkoła Podstawowa Nr 38		140 000,00	140 000,00		386,76	84 832,23	84 425,57	386,76	406,66	85 218,99
		Szkoła Podstawowa Nr 40		300 000,00	300 000,00		682,96	281 295,69	280 466,76	682,96	828,93	281 978,65
		Szkoła Podstawowa Nr 41		50 000,00	50 000,00		6,29	42 455,71	42 410,28	6,29	45,43	42 462,00
		Szkoła Podstawowa Nr 43		150 000,00	150 000,00		18,23	99 473,65	98 454,34	18,23	1 019,31	99 491,88
		Szkoła Podstawowa Nr 48		19 000,00	19 000,00		197,12	20 921,56	17 539,42	197,12	3 382,14	21 118,68
		Szkoła Podstawowa Nr 49		60 000,00	60 000,00		2,36	34 450,60	34 428,60	2,36	22,00	34 452,96
		Szkoła Podstawowa Nr 50		120 000,00	120 000,00		4,04	91 132,08	91 131,37	4,04	0,71	91 136,12
		Szkoła Podstawowa Nr 52		75 000,00	75 000,00		327,68	58 046,76	57 871,65	327,68	175,11	58 374,44
		Szkoła Podstawowa Nr 54		95 800,00	95 800,00		26,65	69 398,53	69 362,89	26,65	35,64	69 425,18
		Szkoła Podstawowa Nr 58		87 000,00	87 000,00		96,07	70 915,03	70 803,29	96,07	111,74	71 011,10
		Szkoła Podstawowa Nr 61		80 000,00	80 000,00		32,60	66 293,86	66 240,88	32,60	52,98	66 326,46
		Szkoła Podstawowa Nr 62		176 800,00	176 800,00		2,47	167 384,30	166 690,06	2,47	694,24	167 386,77
		Szkoła Podstawowa Nr 65		55 000,00	55 000,00		3,81	17 672,22	17 672,22	3,81	0,00	17 676,03
		Szkoła Podstawowa Nr 67		35 000,00	35 000,00		83,22	26 876,37	23 988,89	83,22	2 887,48	26 959,59
		Szkoła Podstawowa Nr 72		120 000,00	120 000,00		4 345,97	79 935,50	75 591,29	4 345,97	4 344,21	84 281,47
		Szkoła Podstawowa Nr 77		150 000,00	150 000,00		6,30	122 744,85	122 689,61	6,30	55,24	122 751,15
		Szkoła Podstawowa Nr 78		80 000,00	80 000,00		0,01	37 590,97	37 266,06	0,01	324,91	37 590,98
		Szkoła Podstawowa Nr 80		170 000,00	170 000,00		10,12	115 536,16	115 464,55	10,12	71,61	115 546,28
		Szkoła Podstawowa Nr 82		60 000,00	60 000,00		6,23	37 724,26	36 891,11	6,23	833,15	37 730,49
		Szkoła Podstawowa Nr 85		90 000,00	90 000,00		4,31	61 728,87	61 713,14	4,31	15,73	61 733,18
		Szkoła Podstawowa Nr 86		70 000,00	70 000,00		3,26	32 101,82	32 073,13	3,26	28,69	32 105,08
		Szkoła Podstawowa Nr 88		70 000,00	70 000,00		1,56	37 975,39	37 961,13	1,56	14,26	37 976,95
		Szkoła Podstawowa Nr 89		120 000,00	120 000,00		3,89	69 179,12	69 117,30	3,89	61,82	69 183,01
		Szkoła Podstawowa Nr 91		750 000,00	750 000,00		159,91	695 241,82	694 931,00	159,91	310,82	695 401,73
		Szkoła Podstawowa Nr 92		93 000,00	93 000,00		4,90	77 200,28	77 140,77	4,90	59,51	77 205,18
		Szkoła Podstawowa Nr 93		131 700,00	131 700,00		261,66	91 727,99	91 469,39	261,66	258,60	91 989,65

Dział	Rozdział	Wyszczególnienie	Plan				Wykonanie					Suma bilansowa 8+9=10+11+12
			Stan środków pieniężnych na 01.01.2022 r	Dochody	Wydatki	Stan środków pieniężnych na 31.12.2022 r	Stan środków pieniężnych na 01.01.2022 r	Dochody	Wydatki	Wpłata do budżetu	Stan środków pieniężnych na 31.12.2022 r	
1	2	3	4	5	6	7	8	9	10	11	12	13
		Szkoła Podstawowa Nr 95		80 000,00	80 000,00		15,77	63 419,57	62 073,20	15,77	1 346,37	63 435,34
		Szkoła Podstawowa Nr 97		120 000,00	120 000,00		5,66	66 410,70	66 338,82	5,66	71,88	66 416,36
		Szkoła Podstawowa Nr 98		90 000,00	90 000,00		13,70	62 962,87	62 914,76	13,70	48,11	62 976,57
		Szkoła Podstawowa Nr 100		150 000,00	150 000,00		8,81	107 865,84	107 826,41	8,81	39,43	107 874,65
		Szkoła Podstawowa Nr 101		65 000,00	65 000,00		348,86	55 794,13	55 749,74	348,86	44,39	56 142,99
		Szkoła Podstawowa Nr 103		105 000,00	105 000,00		60,36	70 307,77	70 219,65	60,36	88,12	70 368,13
		Szkoła Podstawowa Nr 104		110 000,00	110 000,00		5,01	84 233,66	84 153,47	5,01	80,19	84 238,67
		Szkoła Podstawowa Nr 105		125 000,00	125 000,00		16,28	86 894,93	78 774,28	16,28	8 120,65	86 911,21
		Szkoła Podstawowa Nr 107		89 000,00	89 000,00		2,16	54 876,00	54 835,40	2,16	40,60	54 878,16
		Szkoła Podstawowa Nr 110		80 000,00	80 000,00		2,78	36 727,25	36 695,19	2,78	32,06	36 730,03
		Szkoła Podstawowa Nr 111		85 000,00	85 000,00		22,54	43 533,86	43 284,78	22,54	249,08	43 556,40
		Szkoła Podstawowa Nr 113		170 000,00	170 000,00		14,13	71 082,62	71 019,09	14,13	63,53	71 096,75
		Szkoła Podstawowa Nr 114		110 100,00	110 100,00		8,10	98 380,24	98 300,28	8,10	79,96	98 388,34
		Szkoła Podstawowa Nr 119		45 000,00	45 000,00		5,08	29 325,89	28 946,84	5,08	379,05	29 330,97
		Szkoła Podstawowa Nr 123		48 200,00	48 200,00		9,56	32 752,52	32 713,60	9,56	38,92	32 762,08
		Szkoła Podstawowa Nr 124		25 000,00	25 000,00		397,03	17 403,04	17 385,21	397,03	17,83	17 800,07
		Szkoła Podstawowa Nr 126		50 000,00	50 000,00			50 137,90	49 809,59		328,31	50 137,90
		Szkoła Podstawowa Nr 129		359 000,00	359 000,00		8 198,63	273 725,21	273 623,49	8 198,63	101,72	281 923,84
		Szkoła Podstawowa Nr 132		19 400,00	19 400,00		1,80	15 179,81	15 138,51	1,80	41,30	15 181,61
		Szkoła Podstawowa Nr 134		53 300,00	53 300,00		6,95	38 303,47	38 282,39	6,95	21,08	38 310,42
		Szkoła Podstawowa Nr 137		50 000,00	50 000,00		3,00	41 119,39	41 069,90	3,00	49,49	41 122,39
		Szkoła Podstawowa Nr 138		46 000,00	46 000,00		7,56	27 504,70	27 444,49	7,56	60,21	27 512,26
		Szkoła Podstawowa Nr 141		59 000,00	59 000,00		17,36	44 258,21	43 515,63	17,36	742,58	44 275,57
		Szkoła Podstawowa Nr 142		9 200,00	9 200,00		0,32	5 806,47	5 774,37	0,32	32,10	5 806,79
		Szkoła Podstawowa Nr 148		180 000,00	180 000,00		12,99	141 844,04	141 761,27	12,99	82,77	141 857,03
		Szkoła Podstawowa Nr 149		385 000,00	385 000,00		1 089,02	379 863,44	377 837,63	1 089,02	2 025,81	380 952,46
		Szkoła Podstawowa Nr 151		142 800,00	142 800,00		4,01	134 361,80	133 933,82	4,01	427,98	134 365,81
		Szkoła Podstawowa Nr 155		1 442 700,00	1 442 700,00		16 800,57	1 216 485,62	1 180 232,26	16 800,57	36 253,36	1 233 286,19
		Szkoła Podstawowa Nr 156		70 000,00	70 000,00		3,92	52 809,61	52 777,75	3,92	31,86	52 813,53
		Szkoła Podstawowa Nr 162		196 500,00	196 500,00		741,90	156 414,30	156 149,22	741,90	265,08	157 156,20
		Zespół Szkolno-Przedszkolny Nr 2		300 000,00	300 000,00		60,26	96 070,26	96 019,93	60,26	50,33	96 130,52
		Zespół Szkolno-Przedszkolny Nr 3		10 000,00	10 000,00			2 355,13	2 349,35		5,78	2 355,13
		Zespół Szkolno-Przedszkolny Nr 4		95 000,00	95 000,00		2,43	25 268,15	25 261,86	2,43	6,29	25 270,58
		Zespół Szkolno-Przedszkolny Nr 5		140 000,00	140 000,00		325,95	105 141,18	103 936,85	325,95	1 204,33	105 467,13
		Zespół Szkolno-Przedszkolny Nr 6		60 000,00	60 000,00		43,02	29 924,37	29 899,87	43,02	24,50	29 967,39
		Zespół Szkolno-Przedszkolny Nr 7		120 300,00	120 300,00		16,79	99 842,11	99 780,07	16,79	62,04	99 858,90
		Zespół Szkolno-Przedszkolny Nr 9		63 000,00	63 000,00		73,72	44 505,33	44 476,27	73,72	29,06	44 579,05
		Zespół Szkolno-Przedszkolny Nr 10		50 000,00	50 000,00		128,07	33 007,57	32 650,16	128,07	357,41	33 135,64
		Zespół Szkolno-Przedszkolny Nr 12		100 000,00	100 000,00		6,01	82 665,61	82 602,46	6,01	63,15	82 671,62
		Zespół Szkolno-Przedszkolny Nr 14		55 000,00	55 000,00		13,73	25 262,43	24 106,22	13,73	1 156,21	25 276,16
		Zespół Szkolno-Przedszkolny Nr 16		90 000,00	90 000,00		124,28	73 061,50	72 676,61	124,28	384,89	73 185,78
		Zespół Szkolno-Przedszkolny Nr 18		140 000,00	140 000,00		11,14	139 709,43	139 594,91	11,14	114,52	139 720,57
		Zespół Szkolno-Przedszkolny Nr 21		38 000,00	38 000,00			5 716,70	5 706,17		10,53	5 716,70
		Zespół Szkół Ogólnokształcących Sportowych Nr 2		500 000,00	500 000,00		12,93	221 653,69	219 943,14	12,93	1 710,55	221 666,62
		Zespół Szkół Ogólnokształcących Mistrzostwa Sportowego		600 900,00	600 900,00		75,16	508 411,03	508 169,43	75,16	241,60	508 486,19
		Szkoła Podstawowa Nr 2	10,00	109 990,00	109 990,00	10,00		86 628,50	86 628,50			86 628,50
		Szkoła Podstawowa z Oddziałami Sportowymi Nr 5		480 000,00	480 000,00			478 023,68	478 023,68			478 023,68

-104-

Dział	Rozdział	Wyszczególnienie	Plan				Wykonanie					Suma bilansowa 8+9+10+11+12
			Stan środków pieniężnych na 01.01.2022 r.	Dochody	Wydatki	Stan środków pieniężnych na 31.12.2022 r.	Stan środków pieniężnych na 01.01.2022 r.	Dochody	Wydatki	Wpłata do budżetu	Stan środków pieniężnych na 31.12.2022 r.	
1	2	3	4	5	6	7	8	9	10	11	12	13
		Szkoła Podstawowa Nr 10		250 000,00	250 000,00		30,38	235 197,33	235 052,87	30,38	144,46	235 227,71
		Szkoła Podstawowa Nr 39		150 000,00	150 000,00		24,21	101 155,70	101 155,70	24,21		101 179,91
		Szkoła Podstawowa Nr 26		170 000,00	170 000,00			87 656,57	87 656,57			87 656,57
		Szkoła Podstawowa Nr 27		300 000,00	300 000,00			216 143,12	216 143,12			216 143,12
		Szkoła Podstawowa Nr 29		150 000,00	150 000,00		22,82	102 211,11	102 211,11	22,82		102 233,93
		Szkoła Podstawowa Nr 30		80 000,00	80 000,00			78 980,94	78 980,94			78 980,94
		Szkoła Podstawowa Nr 36		60 000,00	60 000,00			43 711,35	43 711,35			43 711,35
		Szkoła Podstawowa Nr 53		110 000,00	110 000,00			48 274,70	48 274,70			48 274,70
		Szkoła Podstawowa Nr 55		140 000,00	140 000,00			132 701,37	132 701,37			132 701,37
		Szkoła Podstawowa Nr 56		250 000,00	250 000,00			188 428,55	188 305,97		122,58	188 428,55
		Szkoła Podstawowa Nr 64		50 000,00	50 000,00		4,54	32 878,29	32 852,02	4,54	26,27	32 882,83
		Szkoła Podstawowa Nr 144		96 980,00	96 980,00			95 315,49	95 315,49			95 315,49
		Zespół Szkolno-Przedszkolny Nr 15		80 000,00	80 000,00			54 482,78	54 447,71		35,07	54 482,78
		Zespół Szkolno-Przedszkolny Nr 1		85 000,00	85 000,00		4,48	75 541,97	75 541,97	4,48		75 546,45
		Zespół Szkolno-Przedszkolny Nr 8		50 000,00	50 000,00			30 859,84	30 833,92		25,92	30 859,84
		Zespół Szkolno-Przedszkolny Nr 11		120 000,00	120 000,00			94 387,05	94 387,05			94 387,05
		Zespół Szkół Ogólnokształcących Nr 9		60 000,00	60 000,00			48 860,26	48 860,26			48 860,26
		Zespół Szkolno-Przedszkolny Nr 13		70 000,00	70 000,00			58 275,35	58 275,35			58 275,35
		Szkoła Podstawowa z Oddziałami Integracyjnymi Nr 12		80 000,00	80 000,00			58 125,47	58 125,47			58 125,47
		Szkoła Podstawowa z Oddziałami Integracyjnymi Nr 158		820 000,00	820 000,00		21,49	814 428,01	814 449,63		-0,13	814 449,50
		Zespół Szkolno-Przedszkolny Nr 17		350 000,00	350 000,00		1 100,02	205 384,65	202 700,56	1 100,02	2 684,09	206 484,67
		Zespół Szkolno-Przedszkolny Nr 19		105 000,00	105 000,00			98 527,12	98 527,12			98 527,12
	80102	Szkoły podstawowe specjalne		572 000,00	572 000,00		488,30	450 060,88	446 945,60	488,30	3 115,28	450 549,18
		Miejskie Centrum Obsługi Oświaty:		483 500,00	483 500,00		451,54	370 969,41	370 644,61	451,54	324,80	371 420,95
		Zespół Szkół Specjalnych Nr 4		55 500,00	55 500,00		178,79	31 040,27	30 839,74	178,79	200,53	31 219,06
		Zespół Szkół Specjalnych Nr 6		40 000,00	40 000,00		8,84	33 837,02	33 819,14	8,84	17,88	33 845,86
		Zespół Szkół Specjalnych Nr 11		367 000,00	367 000,00		262,31	293 942,95	293 909,71	262,31	33,24	294 205,26
		Zespół Szkół i Placówek Specjalnych		21 000,00	21 000,00		1,60	12 149,17	12 076,02	1,60	73,15	12 150,77
		Specjalny Ośrodek Szkolno-Wychowawczy Nr 3		10 000,00	10 000,00		36,76	11 777,68	8 987,20	36,76	2 790,48	11 814,44
		Specjalny Ośrodek Szkolno-Wychowawczy Nr 6		3 500,00	3 500,00			1 784,17	1 784,17			1 784,17
		Specjalny Ośrodek Szkolno-Wychowawczy pn. Centrum Autyzmu i Cięższych Zaburzeń Rozwojowych		75 000,00	75 000,00			65 529,62	65 529,62			65 529,62
	80104	Przedszkola		1 001 500,00	1 001 500,00		19 897,00	402 343,22	399 667,78	19 898,84	2 673,60	422 240,22
		Samorządowe Przedszkole Nr 135		1 500,00	1 500,00							
		Miejskie Centrum Obsługi Oświaty:		1 000 000,00	1 000 000,00		19 897,00	402 343,22	399 667,78	19 898,84	2 673,60	422 240,22
		Samorządowe Przedszkole Nr 2		100,00	100,00		0,77			0,77	0,00	0,77
		Samorządowe Przedszkole Nr 4		100,00	100,00							0,00
		Samorządowe Przedszkole Nr 5		10 000,00	10 000,00		1,19	2 268,48	2 239,31	1,19	29,17	2 269,67
		Samorządowe Przedszkole Nr 6		10 000,00	10 000,00		0,00	1 152,20	1 152,20	0,00		1 152,20
		Samorządowe Przedszkole Nr 9		6 000,00	6 000,00		2,70			2,70		2,70
		Samorządowe Przedszkole Nr 10		200,00	200,00							
		Samorządowe Przedszkole Nr 11		8 000,00	8 000,00		1,39	7 565,18	7 557,63	1,39	7,55	7 566,57
		Samorządowe Przedszkole Nr 12		9 800,00	9 800,00		2,07	7 150,54	7 149,42	2,07	1,12	7 152,61
		Samorządowe Przedszkole Nr 13		100,00	100,00							
		Samorządowe Przedszkole Nr 14		18 000,00	18 000,00		131,44	11 909,50	11 600,01	131,44	309,49	12 040,94
		Samorządowe Przedszkole Nr 20		200,00	200,00							
		Samorządowe Przedszkole Nr 22		100,00	100,00		0,11			0,11		0,11

Dział	Rozdział	Wyszczególnienie	Plan				Wykonanie					Suma bilansowa 8+9-10+11+12
			Stan środków pieniężnych na 01.01.2022 r.	Dochody	Wydatki	Stan środków pieniężnych na 31.12.2022 r.	Stan środków pieniężnych na 01.01.2022 r.	Dochody	Wydatki	Wpłata do budżetu	Stan środków pieniężnych na 31.12.2022 r.	
1	2	3	4	5	6	7	8	9	10	11	12	13
		Samorządowe Przedszkole Nr 28		10 000,00	10 000,00							
		Samorządowe Przedszkole Nr 29		3 000,00	3 000,00		0,22	2 626,24	2 623,96	0,22	2,28	2 626,46
		Samorządowe Przedszkole Nr 33		42 500,00	42 500,00		3,94	32 391,65	32 377,25	3,94	14,40	32 395,59
		Samorządowe Przedszkole Nr 35		4 000,00	4 000,00							
		Samorządowe Przedszkole Nr 36		33 800,00	33 800,00		31,72	28 309,77	28 145,29	31,72	164,48	28 341,49
		Samorządowe Przedszkole Nr 38		16 000,00	16 000,00		2,34	6 695,47	6 680,46	2,34	15,01	6 697,81
		Samorządowe Przedszkole Nr 41		15 000,00	15 000,00		4,93	24,62	24,61	4,93	0,01	29,55
		Samorządowe Przedszkole Nr 43		14 000,00	14 000,00		1,14	11 885,46	11 829,93	1,14	55,53	11 886,60
		Samorządowe Przedszkole Nr 44		10 000,00	10 000,00			2 116,38	2 116,37		0,01	2 116,38
		Samorządowe Przedszkole Nr 45		3 000,00	3 000,00		1,37	1 026,76	1 019,99	1,37	6,77	1 028,13
		Samorządowe Przedszkole Nr 46		5 000,00	5 000,00		0,52	295,73	294,63	0,52	1,10	296,25
		Samorządowe Przedszkole Nr 49		3 000,00	3 000,00							
		Samorządowe Przedszkole Nr 51		10 000,00	10 000,00							
		Samorządowe Przedszkole Nr 57		11 000,00	11 000,00		13,58	6 097,77	6 052,00	13,58	45,77	6 111,35
		Samorządowe Przedszkole Nr 58		100,00	100,00							
		Samorządowe Przedszkole Nr 61		2 500,00	2 500,00							
		Samorządowe Przedszkole Nr 62		20 600,00	20 600,00		4,52	18 766,41	18 718,94	4,52	47,47	18 770,93
		Samorządowe Przedszkole Nr 63		16 000,00	16 000,00		0,01		0,01			0,01
		Samorządowe Przedszkole Nr 65		10 000,00	10 000,00		2,81	6 909,58	6 394,40	2,81	515,18	6 912,39
		Samorządowe Przedszkole Nr 66		200,00	200,00							
		Samorządowe Przedszkole Nr 67		22 000,00	22 000,00		1,84	11 176,51	10 389,82	1,84	786,69	11 178,35
		Samorządowe Przedszkole Nr 71		3 500,00	3 500,00		0,74	357,75	357,00	0,74	0,75	358,49
		Samorządowe Przedszkole Nr 75		1 000,00	1 000,00							
		Samorządowe Przedszkole Nr 76		40 000,00	40 000,00		10,92	19 376,31	19 376,31	10,92	0,00	19 387,23
		Samorządowe Przedszkole Nr 77		17 700,00	17 700,00		9,97	10 732,08	10 652,77	9,97	79,31	10 742,05
		Samorządowe Przedszkole Nr 78		80 000,00	80 000,00			2 067,03	2 063,29		3,74	2 067,03
		Samorządowe Przedszkole Nr 79		1 000,00	1 000,00		2,62			2,62	0,00	2,62
		Samorządowe Przedszkole Nr 80		10 000,00	10 000,00		0,10	910,48	909,79	0,10	0,69	910,58
		Samorządowe Przedszkole Nr 82		12 000,00	12 000,00		2,95	10 948,42	10 900,59	2,95	47,83	10 951,37
		Samorządowe Przedszkole Nr 83		30 000,00	30 000,00		53,12	22 929,60	22 910,14	53,12	19,46	22 982,72
		Samorządowe Przedszkole Nr 87		40 000,00	40 000,00		0,92	20 683,45	20 682,11	0,92	1,34	20 684,37
		Samorządowe Przedszkole Nr 88		100,00	100,00							
		Samorządowe Przedszkole Nr 90		16 500,00	16 500,00		0,18	6 431,36	6 414,68	0,18	16,68	6 431,54
		Samorządowe Przedszkole Nr 91		100,00	100,00							
		Samorządowe Przedszkole Nr 92		10 000,00	10 000,00		0,11	3,01		0,11	3,01	3,12
		Samorządowe Przedszkole Nr 93		1 000,00	1 000,00		0,02			0,02		0,02
		Samorządowe Przedszkole Nr 94		5 000,00	5 000,00		1,85	2 453,73	2 449,64	1,85	4,09	2 455,58
		Samorządowe Przedszkole Nr 95		3 000,00	3 000,00		0,16	2 001,30	2 000,00	0,16	1,30	2 001,46
		Samorządowe Przedszkole Nr 96		1 000,00	1 000,00							
		Samorządowe Przedszkole Nr 97		10 000,00	10 000,00		5,50	6 307,81	6 296,19	8,56	8,56	6 313,31
		Samorządowe Przedszkole Nr 98		1 000,00	1 000,00		13,81			13,81		13,81
		Samorządowe Przedszkole Nr 99		60 000,00	60 000,00		0,00	1 220,78	1 217,00	1,89	1,89	1 220,78
		Samorządowe Przedszkole Nr 102		3 500,00	3 500,00		0,24		0,24			0,24
		Samorządowe Przedszkole Nr 104		15 000,00	15 000,00							
		Samorządowe Przedszkole Nr 105		200,00	200,00		8,59			8,59		8,59
		Samorządowe Przedszkole Nr 107		1 000,00	1 000,00		0,60		0,60		0,00	0,60
		Samorządowe Przedszkole Nr 108		1 000,00	1 000,00		110,66	0,01		110,66	0,01	110,67
		Samorządowe Przedszkole Nr 109		2 000,00	2 000,00							

Dział	Rozdział	Wyszczególnienie	Plan			Wykonanie					Suma bilansowa 8+9=10+11+12	
			Stan środków pieniężnych na 01.01.2022 r.	Dochody	Wydatki	Stan środków pieniężnych na 31.12.2022 r.	Stan środków pieniężnych na 01.01.2022 r.	Dochody	Wydatki	Wpłata do budżetu		Stan środków pieniężnych na 31.12.2022 r.
1	2	3	4	5	6	7	8	9	10	11	12	13
		Samorządowe Przedszkole Nr 110		13 000,00	13 000,00		0,30	6 799,00	6 796,15	0,30	2,85	6 799,30
		Samorządowe Przedszkole Nr 111		2 000,00	2 000,00							
		Samorządowe Przedszkole Nr 112		1 500,00	1 500,00		16,01	9,25		16,01	9,25	25,26
		Samorządowe Przedszkole Nr 113		500,00	500,00		0,25	6,62	6,32	0,25	0,30	6,87
		Samorządowe Przedszkole Nr 115		500,00	500,00							
		Samorządowe Przedszkole Nr 116		5 000,00	5 000,00							
		Samorządowe Przedszkole Nr 117		3 700,00	3 700,00		0,07	614,56	613,27	0,07	1,29	614,63
		Samorządowe Przedszkole Nr 118		5 000,00	5 000,00							
		Samorządowe Przedszkole Nr 119		1 000,00	1 000,00							
		Samorządowe Przedszkole Nr 120		3 000,00	3 000,00		109,05	1 574,48	1 525,93	109,05	48,55	1 683,53
		Samorządowe Przedszkole Nr 121		4 100,00	4 100,00		8,63	3 306,57	3 306,54	8,63	0,03	3 315,20
		Samorządowe Przedszkole Nr 122		500,00	500,00							
		Samorządowe Przedszkole Nr 123		1 800,00	1 800,00		1,49	1 686,49	1 482,30	1,49	204,19	1 687,98
		Samorządowe Przedszkole Nr 124		3 500,00	3 500,00							
		Samorządowe Przedszkole Nr 125		26 300,00	26 300,00							
		Samorządowe Przedszkole Nr 127		8 000,00	8 000,00		25,15	0,40		25,15	0,40	25,55
		Samorządowe Przedszkole Nr 129		100,00	100,00							
		Samorządowe Przedszkole Nr 130		5 000,00	5 000,00		0,41	3 071,59	3 061,92	0,41	9,67	3 072,00
		Samorządowe Przedszkole Nr 131		2 100,00	2 100,00		0,63	1 508,28	1 505,58	0,63	2,70	1 508,91
		Samorządowe Przedszkole Nr 132		2 000,00	2 000,00		27,25	1 325,80	1 300,00	27,25	25,80	1 353,05
		Samorządowe Przedszkole Nr 133		30 000,00	30 000,00		0,51	29 418,48	29 379,78	0,51	38,70	29 418,99
		Samorządowe Przedszkole Nr 137		200,00	200,00							
		Samorządowe Przedszkole Nr 138		3 000,00	3 000,00		0,02			0,02		0,02
		Samorządowe Przedszkole Nr 139		3 000,00	3 000,00		0,19	0,64		0,19	0,64	0,83
		Samorządowe Przedszkole Nr 140		5 000,00	5 000,00		0,71	3 597,52	3 596,84	0,71	0,68	3 598,23
		Samorządowe Przedszkole Nr 142		100,00	100,00							
		Samorządowe Przedszkole Nr 143		200,00	200,00							
		Samorządowe Przedszkole Nr 144		2 000,00	2 000,00		0,70	984,38	981,05	0,70	3,33	985,08
		Samorządowe Przedszkole Nr 145		1 000,00	1 000,00			514,70	514,70			514,70
		Samorządowe Przedszkole Nr 148		3 000,00	3 000,00		2,26		2,26			2,26
		Samorządowe Przedszkole Nr 150		100,00	100,00							
		Samorządowe Przedszkole Nr 151		200,00	200,00							
		Samorządowe Przedszkole Nr 152		26 300,00	26 300,00		95,21	25 806,81	25 728,42	95,21	78,39	25 902,02
		Samorządowe Przedszkole Nr 162		20 000,00	20 000,00			12 203,13	12 196,85		6,28	12 203,13
		Samorządowe Przedszkole Nr 163		6 000,00	6 000,00		1,23	5 180,19	5 173,87	1,23	6,32	5 181,42
		Samorządowe Przedszkole Nr 165		7 000,00	7 000,00		21,78	2 564,49	2 556,98	21,78	7,51	2 586,27
		Samorządowe Przedszkole Nr 175		26 000,00	26 000,00		19 144,73	2 819,07	2 816,92	19 144,73	2,15	21 963,80
		Samorządowe Przedszkole Nr 176		12 000,00	12 000,00		1,54	3 872,24	3 865,27	1,54	6,97	3 873,78
		Samorządowe Przedszkole Nr 177		200,00	200,00							
		Samorządowe Przedszkole Nr 178		10 000,00	10 000,00		4,48	3 660,90	3 656,06	4,48	4,84	3 665,38
		Samorządowe Przedszkole Nr 179		22 000,00	22 000,00		0,07	7 972,74	7 967,67	0,07	5,07	7 972,81
		Samorządowe Przedszkole Nr 180		100,00	100,00							
		Samorządowe Przedszkole Nr 182		5 100,00	5 100,00		0,90	4 131,00	4 122,88	0,90	8,12	4 131,90
		Samorządowe Przedszkole Nr 185		13 300,00	13 300,00		1,76	3 222,72	3 216,21	1,76	6,51	3 224,48
		Samorządowe Przedszkole Nr 187		35 700,00	35 700,00			11 699,80	11 697,43		2,37	11 699,80
	80115	Technika		3 575 400,00	3 575 400,00		3 594,97	2 617 389,08	2 603 898,17	3 594,97	13 490,91	2 620 984,05
		Miejskie Centrum Obsługi Oświaty		330 000,00	330 000,00		120,75	288 392,28	287 105,45	120,75	1 286,83	288 513,03
		Zespół Szkół nr 1		290 000,00	290 000,00		120,75	258 648,35	257 361,52	120,75	1 286,83	258 769,10

-307-

Dział	Rozdział	Wykazególnienie	Plan				Wykonanie					Suma bilansowa 8+9=10+11-12
			Stan środków pieniężnych na 01.01.2022 r.	Dochody	Wydatki	Stan środków pieniężnych na 31.12.2022 r.	Stan środków pieniężnych na 01.01.2022 r.	Dochody	Wydatki	Wpłata do budżetu	Stan środków pieniężnych na 31.12.2022 r.	
1	2	3	4	5	6	7	8	9	10	11	12	13
		Zespół Szkół Mechanicznych nr 4		40 000,00	40 000,00			29 743,93	29 743,93			29 743,93
		Zespół Szkół Ekonomicznych Nr 1		100 000,00	100 000,00		7,95	98 489,54	98 377,55	7,95	111,99	98 497,44
		Zespół Szkół Ekonomicznych Nr 2		120 000,00	120 000,00			27 648,46	27 648,46			27 648,46
		Zespół Szkół Mechanicznych Nr 1		212 000,00	212 000,00		7,06	218 524,41	206 743,77	7,06	11 780,64	218 531,47
		Zespół Szkół Mechanicznych Nr 2		180 000,00	180 000,00			154 466,05	154 457,60		8,45	154 466,05
		Zespół Szkół Mechanicznych Nr 3		265 000,00	265 000,00		2 732,13	207 975,97	207 975,97	2 732,13		210 708,10
		Zespół Szkół Elektrycznych Nr 1		195 900,00	195 900,00			116 121,62	116 121,62			116 121,62
		Zespół Szkół Elektrycznych Nr 2		35 000,00	35 000,00			27 570,96	27 570,96			27 570,96
		Zespół Szkół Budowlanych Nr 1		450 000,00	450 000,00			247 717,14	247 717,14			247 717,14
		Zespół Szkół Odzieżowych Nr 1		150 000,00	150 000,00			86 087,00	85 994,55		92,45	86 087,00
		Zespół Szkół Gastronomicznych Nr 1		150 000,00	150 000,00			147 228,53	147 228,53			147 228,53
		Zespół Szkół Gastronomicznych Nr 2		660 000,00	660 000,00		14,13	485 711,91	485 624,13	14,13	87,78	485 726,04
		Zespół Szkół Chemicznych		60 000,00	60 000,00		3,26	54 964,32	54 952,88	3,26	11,44	54 967,58
		Zespół Szkół Łączności		140 000,00	140 000,00		707,19	85 822,26	85 822,26	707,19		86 529,45
		Zespół Szkół Poligraficzno-Medialnych		124 000,00	124 000,00			86 131,89	86 106,24		25,65	86 131,89
		Zespół Szkół Przemysłu Spożywczego		23 000,00	23 000,00		0,46	18 500,30	18 453,16	0,46	47,14	18 500,76
		Zespół Szkół Inżynierii Środowiska i Melioracji		75 000,00	75 000,00		1,80	11 459,09	11 446,91	1,80	12,18	11 460,89
		Zespół Szkół Zawodowych Nr 2		150 000,00	150 000,00			108 113,40	108 113,40			108 113,40
		Zespół Szkół Energetycznych		100 000,00	100 000,00			99 904,27	99 904,27			99 904,27
		Zespół Szkół Geodezyjno-Drogowych i Gospodarki Wodnej		45 500,00	45 500,00			37 921,62	37 897,24		24,38	37 921,62
		Zespół Szkół Zawodowych Polskiego Górnictwa Naftowego i Gazownictwa		10 000,00	10 000,00		0,24	8 638,06	8 636,08	0,24	1,98	8 638,30
	80120	Licea ogólnokształcące		4 174 000,00	4 174 000,00		1 384,15	2 943 403,29	2 938 427,54	1 391,60	4 968,30	2 944 787,44
		Miejskie Centrum Obsługi Oświaty		1 003 000,00	1 003 000,00		136,40	705 498,83	705 275,61	136,40	223,22	705 635,23
		II Liceum Ogólnokształcące		180 000,00	180 000,00		0,00	79 789,12	79 748,23		40,89	79 789,12
		XVI Liceum Ogólnokształcące		125 000,00	125 000,00		11,21	71 742,45	71 732,45	11,21	10,00	71 753,66
		XXIV Liceum Ogólnokształcące		18 000,00	18 000,00		0,47	10 490,98	10 469,04	0,47	21,94	10 491,45
		XXX Liceum Ogólnokształcące		500 000,00	500 000,00		98,76	415 707,51	415 707,51	98,76		415 806,27
		XLIII Liceum Ogólnokształcące		60 000,00	60 000,00			40 346,28	40 340,94		5,34	40 346,28
		Zespół Szkół Ogólnokształcących Nr 8		120 000,00	120 000,00		25,96	87 422,49	87 277,44	25,96	145,05	87 448,45
		I Liceum Ogólnokształcące		500 000,00	500 000,00		17,69	212 333,61	212 333,61	17,69		212 351,30
		III Liceum Ogólnokształcące		250 000,00	250 000,00			221 367,77	221 367,76	0,01		221 367,77
		IV Liceum Ogólnokształcące		80 000,00	80 000,00			60 734,62	60 734,62			60 734,62
		V Liceum Ogólnokształcące		50 000,00	50 000,00			40 269,39	40 269,39			40 269,39
		VI Liceum Ogólnokształcące		200 000,00	200 000,00			170 592,22	170 592,22			170 592,22
		VII Liceum Ogólnokształcące		100 000,00	100 000,00			62 029,97	62 029,97			62 029,97
		VIII Liceum Ogólnokształcące		100 000,00	100 000,00		83,10	103 562,56	99 393,41	83,10	4 169,15	103 645,66
		IX Liceum Ogólnokształcące		150 000,00	150 000,00		371,93	114 295,68	114 295,68	371,93		114 667,61
		X Liceum Ogólnokształcące		200 000,00	200 000,00		7,19	177 865,50	177 865,50	7,19		177 872,69
		XI Liceum Ogólnokształcące		170 000,00	170 000,00			99 779,46	99 779,46			99 779,46
		XII Liceum Ogólnokształcące		80 000,00	80 000,00			13 798,25	13 798,25			13 798,25
		XIII Liceum Ogólnokształcące		40 000,00	40 000,00		71,10	23 421,39	23 396,27	71,10	25,12	23 492,49
		XIV Liceum Ogólnokształcące		70 000,00	70 000,00			28 524,91	28 524,91			28 524,91
		XV Liceum Ogólnokształcące		70 000,00	70 000,00			47 759,03	47 759,03			47 759,03
		XX Liceum Ogólnokształcące		86 000,00	86 000,00		4,40	82 746,50	82 671,82	4,40	74,68	82 750,90
		XXI Liceum Ogólnokształcące		15 000,00	15 000,00			2 002,77	1 995,33	7,44		2 002,77
		XXV Liceum Ogólnokształcące		210 000,00	210 000,00		11,94	187 035,31	186 909,00	11,94	126,31	187 047,25

-306-

Dział	Rozdział	Wyszczególnienie	Plan				Wykonanie					Suma bilansowa 8+9+10+11+12
			Stan środków pieniężnych na 01.01.2022 r.	Dochody	Wydatki	Stan środków pieniężnych na 31.12.2022 r.	Stan środków pieniężnych na 01.01.2022 r.	Dochody	Wydatki	Wpłaty do budżetu	Stan środków pieniężnych na 31.12.2022 r.	
1	2	3	4	5	6	7	8	9	10	11	12	13
		XXVIII Liceum Ogólnokształcące		80 000,00	80 000,00		5,73	47 299,78	47 274,00	5,73	25,78	47 305,51
		XI.I Liceum Ogólnokształcące		180 000,00	180 000,00			137 830,50	137 830,50			137 830,50
		XLI.II Liceum Ogólnokształcące		100 000,00	100 000,00		655,21	79 616,35	79 292,31	655,21	324,04	80 271,56
		XLI.IV Liceum Ogólnokształcące		145 000,00	145 000,00		5,06	71 278,24	71 278,24	5,06		71 283,30
		Zespół Szkół Ogólnokształcących Nr 7		80 000,00	80 000,00		9,55	77 465,59	77 465,59	9,55		77 475,14
		Zespół Szkół Ogólnokształcących Nr 13		95 000,00	95 000,00			65 427,56	65 427,56			65 427,56
		Zespół Szkół Ogólnokształcących Nr 18		120 000,00	120 000,00		4,85	110 867,50	110 867,50	4,85		110 872,35
	80132	Szkoły artystyczne		240 000,00	240 000,00		28,98	114 365,09	114 357,90	28,98	7,19	114 394,07
		Ogólnokształcąca Szkoła Muzyczna, ul. Basztowa		100 000,00	100 000,00		23,18	25 908,48	25 908,48	23,18		25 931,66
		Szkoła Muzyczna, ul. Józefińska		80 000,00	80 000,00		5,18	75 727,96	75 720,77	5,18	7,19	75 733,14
		Szkoła Muzyczna, ul. Pilotów		60 000,00	60 000,00		0,62	12 728,65	12 728,65	0,62		12 729,27
	80134	Szkoły zawodowe specjalne		30 000,00	30 000,00		2,45	6 369,38	6 363,31	2,45	6,07	6 371,83
		Zespół Szkół Specjalnych Nr 14		30 000,00	30 000,00		2,45	6 369,38	6 363,31	2,45	6,07	6 371,83
	80140	Placówki kształcenia ustawicznego i centra kształcenia zawodowego		400 000,00	400 000,00		441,75	330 609,83	330 609,83	441,75	0,00	331 051,58
		Centrum Kształcenia Zawodowego 1		300 000,00	300 000,00		441,75	282 755,57	282 755,57	441,75		283 197,32
		Centrum Kształcenia Zawodowego i Ustawicznego		100 000,00	100 000,00			47 854,26	47 854,26			47 854,26
854		Edukacyjna opieka wychowawcza	120,00	16 116 200,00	16 116 200,00	120,00	11 904,45	14 307 899,36	13 840 941,68	12 030,66	466 831,47	14 319 803,81
	85403	Specjalne ośrodki szkolno-wychowawcze		885 000,00	885 000,00		9,21	386 092,46	386 064,62	9,21	27,84	386 101,67
		<i>Miejskie Centrum Obsługi Oświaty</i>		100 000,00	100 000,00		9,21	92 887,95	92 860,11	9,21	27,84	92 897,16
		Specjalny Ośrodek Szkolno-Wychowawczy Nr 2		100 000,00	100 000,00		9,21	92 887,95	92 860,11	9,21	27,84	92 897,16
		Specjalny Ośrodek Szkolno-Wychowawczy Nr 1		150 000,00	150 000,00			62 899,68	62 899,68			62 899,68
		Specjalny Ośrodek Szkolno-Wychowawczy Nr 4		15 000,00	15 000,00			1 777,87	1 777,87			1 777,87
		Zespół Szkół i Placówek Centrum dla Niewidomych i Słabowidzących ul. Tyniecka		500 000,00	500 000,00			141 788,86	141 788,86			141 788,86
		Specjalny Ośrodek Szkolno-Wychowawczy dla Niesłyszących Grochowa		120 000,00	120 000,00			86 738,10	86 738,10			86 738,10
	85406	Poradnie psychologiczno-pedagogiczne, w tym poradnie specjalistyczne		41 200,00	41 200,00		1,92	26 675,06	26 665,61	1,92	9,45	26 676,98
		Poradnia Psychologiczno-Pedagogiczna Nr 3		3 200,00	3 200,00			2 474,69	2 474,69			2 474,69
		Specjalistyczna Poradnia Psychologiczno-Pedagogiczna dla Dzieci z Niepowodzeniami Edukacyjnymi		10 000,00	10 000,00			9,45	0,00		9,45	9,45
		Specjalistyczna Poradnia Psychologiczno-Pedagogiczna dla Dzieci w wieku Przedszkolnym Specjalistyczna Poradnia Psychologiczno-Pedagogiczna pn. "Krakowski Ośrodek Karery"		2 000,00	2 000,00							
		Krakowski Ośrodek Terapii		26 000,00	26 000,00		1,92	24 190,92	24 190,92	1,92		24 192,84
	85407	Placówki wychowania pozaszkolnego	100,00	12 790 000,00	12 790 000,00	100,00	493,95	11 720 371,91	11 584 177,35	620,16	136 068,35	11 720 865,86
		Krakowski Szkolny Ośrodek Sportowy		4 610 000,00	4 610 000,00			4 290 125,15	4 290 125,15			4 290 125,15

- 606 -

Dział	Rozdział	Wyszczególnienie	Plan				Wykonanie					Suma bilansowa 8+9=10+11+12
			Stan środków pieniężnych na 01.01.2022 r.	Dochody	Wydatki	Stan środków pieniężnych na 31.12.2022 r.	Stan środków pieniężnych na 01.01.2022 r.	Dochody	Wydatki	Wpłata do budżetu	Stan środków pieniężnych na 31.12.2022 r.	
1	2	3	4	5	6	7	8	9	10	11	12	13
		Międzyszkolny Ośrodek Sportowy Kraków Wschód		800 000,00	800 000,00		21,38	748 864,65	748 864,65	21,38		748 886,03
		Międzyszkolny Ośrodek Sportowy Kraków Zachód		160 000,00	160 000,00		14,43	142 262,59	142 135,72	14,43	126,87	142 277,02
		Centrum Młodzieży		3 650 000,00	3 650 000,00		125,93	3 589 595,43	3 587 332,40	213,97	2 174,99	3 589 721,36
		Międzyszkolny Ludowy Zespół Pieśni i Tańca "Krakowiak"		80 000,00	80 000,00			55 274,82	55 274,82			55 274,82
		Młodzieżowy Dom Kultury - Grunwaldzka		75 000,00	75 000,00		50,45	68 983,19	68 983,19	50,45		69 033,64
		Młodzieżowy Dom Kultury - 29 -go Listopada		150 000,00	150 000,00			85 637,62	85 637,62			85 637,62
		Młodzieżowy Dom Kultury - ul. Lotnicza		100 000,00	100 000,00			54 319,92	54 319,92			54 319,92
		Młodzieżowy Dom Kultury - Reymonta		2 300 000,00	2 300 000,00		19,21	1 936 932,92	1 803 439,27	19,21	133 493,65	1 936 952,13
		Młodzieżowy Dom Kultury - Beskidzka		200 000,00	200 000,00			119 950,15	119 941,36		8,79	119 950,15
		Młodzieżowy Dom Kultury - os. Kalinowe		280 000,00	280 000,00		260,15	276 502,32	276 252,27	260,15	250,05	276 762,47
		Młodzieżowy Dom Kultury - os. Na Stoku		35 000,00	35 000,00			28 020,97	28 006,97		14,00	28 020,97
		Młodzieżowy Dom Kultury - Tysiąclecia		60 000,00	60 000,00		2,40	38 886,25	38 848,08	40,57		38 888,65
		Staromiejskie Centrum Kultury Młodzieży	100,00	290 000,00	290 000,00	100,00		285 015,93	285 015,93			285 015,93
85410		Internaty i bursy szkolne		790 000,00	790 000,00		11,71	575 682,65	575 663,67	11,71	18,98	575 694,36
		Bursa Szkolnictwa Ponadpodstawowego Nr 1		250 000,00	250 000,00		9,16	208 519,47	208 500,49	9,16	18,98	208 528,63
		Bursa Szkolnictwa Ponadpodstawowego Nr 2		330 000,00	330 000,00			308 034,82	308 034,82			308 034,82
		Bursa Szkolnictwa Ponadpodstawowego Nr 3		60 000,00	60 000,00		2,55	50 900,31	50 900,31	2,55		50 902,86
		Zespół Szkół Budowlanych Nr 1		150 000,00	150 000,00			8 228,05	8 228,05			8 228,05
85417		Szkolne schroniska młodzieżowe		1 510 000,00	1 510 000,00		11 373,78	1 519 148,26	1 188 455,02	11 373,78	330 693,24	1 530 522,04
		Szkolne Schronisko Młodzieżowe		1 510 000,00	1 510 000,00		11 373,78	1 519 148,26	1 188 455,02	11 373,78	330 693,24	1 530 522,04
85420		Młodzieżowe ośrodki wychowawcze	20,00	100 000,00	100 000,00	20,00	13,88	79 929,02	79 915,41	13,88	13,61	79 942,90
		Zespół Placówek Resocjalizacyjno-Socjoterapeutycznych	20,00	100 000,00	100 000,00	20,00	13,88	79 929,02	79 915,41	13,88	13,61	79 942,90

SKARBNIK MIASTA

KRAKÓWA

Małgorzata Okarmus

DYREKTOR WYDZIAŁU

Tomasz Tytek

**SPRAWOZDANIE Z WYKONANIA KWOT DOTACJ UDZIELONYCH Z BUDŻETU MIASTA KRAKOWA W 2022 ROKU
WEDŁUG DZIAŁÓW I ROZDZIAŁÓW KLASYFIKACJI WYDATKÓW BUDŻETOWYCH
(bieżące i inwestycyjne)**

I. Dotacje dla jednostek sektora finansów publicznych

I.1. Samodzielne publiczne zakłady opieki zdrowotnej

Dział	Rozdz.	§			Plan		Wykonanie 31.12.2022	Dotacja podmiotowa			Dotacja celowa		
					01.01.2022	31.12.2022		Plan		Wykonanie 31.12.2022	Plan		Wykonanie 31.12.2022
								01.01.2022	31.12.2022		01.01.2022	31.12.2022	
851			Ochrona zdrowia	ogółem	5 673 559,00	11 878 399,00	11 835 658,03	346 782,00	346 782,00	346 777,20	5 326 777,00	11 531 617,00	11 488 880,83
				w tym:									
				- gmina	3 150 000,00	3 227 600,00	3 199 966,75				3 150 000,00	3 227 600,00	3 199 966,75
				- powiat	2 523 559,00	8 650 799,00	8 635 691,28	346 782,00	346 782,00	346 777,20	2 176 777,00	8 304 017,00	8 288 914,08
85111			Szpital ogólny	ogółem	1 999 268,00	8 126 508,00	8 111 400,28	145 270,00	145 270,00	145 265,20	1 853 998,00	7 981 238,00	7 966 135,08
				w tym:									
				- powiat	1 999 268,00	8 126 508,00	8 111 400,28	145 270,00	145 270,00	145 265,20	1 853 998,00	7 981 238,00	7 966 135,08
	2800		Szpital Miejski Specjalistyczny im. G. Narutowicza			192 500,00	192 500,00					192 500,00	192 500,00
	6220		Szpital Miejski Specjalistyczny im. G. Narutowicza			4 110 605,00	4 104 279,08					4 110 605,00	4 104 279,08
	6229		Szpital Miejski Specjalistyczny im. G. Narutowicza		125 405,00	65 800,00	65 753,32				125 405,00	65 800,00	65 753,32
	2560		Szpital Specjalistyczny im. dr Józefa Babińskiego		145 270,00	145 270,00	145 265,20	145 270,00	145 270,00	145 265,20			
	2800		Szpital Specjalistyczny im. St. Żeromskiego			50 000,00	49 960,50					50 000,00	49 960,50
	6220		Szpital Specjalistyczny im. St. Żeromskiego		1 580 000,00	3 449 148,00	3 440 845,40				1 580 000,00	3 449 148,00	3 440 845,40
	6229		Szpital Specjalistyczny im. St. Żeromskiego		148 593,00	113 185,00	112 796,78				148 593,00	113 185,00	112 796,78
85117			Zakłady opiekuńczo-lecznicze i pielęgnacyjno-opiekuńcze	ogółem	3 674 291,00	3 751 891,00	3 724 257,75	201 512,00	201 512,00	201 512,00	3 472 779,00	3 550 379,00	3 522 745,75
				w tym:									
				- gmina	3 150 000,00	3 227 600,00	3 199 966,75				3 150 000,00	3 227 600,00	3 199 966,75
	2800		Miejskie Centrum Opieki		3 150 000,00	3 227 600,00	3 199 966,75				3 150 000,00	3 227 600,00	3 199 966,75
				- powiat	524 291,00	524 291,00	524 291,00	201 512,00	201 512,00	201 512,00	322 779,00	322 779,00	322 779,00
	2560		Miejskie Centrum Opieki		201 512,00	201 512,00	201 512,00	201 512,00	201 512,00	201 512,00			
	6220		Miejskie Centrum Opieki		322 779,00	322 779,00	322 779,00				322 779,00	322 779,00	322 779,00
				OGÓLEM	5 673 559,00	11 878 399,00	11 835 658,03	346 782,00	346 782,00	346 777,20	5 326 777,00	11 531 617,00	11 488 880,83
				w tym:									
				gmina	3 150 000,00	3 227 600,00	3 199 966,75				3 150 000,00	3 227 600,00	3 199 966,75
				powiat	2 523 559,00	8 650 799,00	8 635 691,28	346 782,00	346 782,00	346 777,20	2 176 777,00	8 304 017,00	8 288 914,08

WZNIK MIASTA
KRAKOWA

Magorzata Okarmus
Magorzata Okarmus

DYREKTOR WYDZIAŁU

Tomasz Dłacki
Tomasz Dłacki

I.2. Miejskie instytucje kultury

w.21

Dział	Rozdz.	§			Kwota dotacji		Wykonanie 31.12.2022	Dotacja podmiotowa			Dotacja celowa		
					01.01.2022	31.12.2022		Plan		Wykonanie	Plan		Wykonanie
					01.01.2022	31.12.2022	01.01.2022	31.12.2022	31.12.2022	01.01.2022	31.12.2022	31.12.2022	
921			Kultura i ochrona dziedzictwa narodowego	ogółem w tym: - gmina - powiat	246 626 854,00 218 691 994,00 27 934 860,00	278 934 472,31 243 656 845,66 33 668 345,00	277 325 190,66 243 656 845,66 33 668 345,00	211 588 144,00 186 493 244,00 25 094 900,00	237 160 377,31 207 231 932,31 29 928 445,00	237 160 377,31 207 231 932,31 29 928 445,00	35 038 710,00 32 198 750,00 2 839 960,00	41 774 095,00 38 034 195,00 3 739 900,00	40 164 813,35 36 424 913,35 3 739 900,00
92105			Pozostałe zadania w zakresie kultury	ogółem w tym: - gmina		100 000,00 100 000,00	100 000,00 100 000,00		100 000,00 100 000,00	100 000,00 100 000,00			
	2480		Krakowskie Biuro Festiwalowe			100 000,00	100 000,00		100 000,00	100 000,00			
92106			Teatr	ogółem w tym: - gmina - powiat	51 585 255,00 36 439 595,00 1 858 400,00 3 031 700,00 650 000,00 3 141 200,00 5 100 000,00 7 568 300,00 43 810,00 27 500,00 8 754 535,00 4 721 800,00 1 514 850,00 27 500,00 15 145 660,00 8 311 600,00 5 844 100,00 962 460,00 27 500,00	63 633 409,31 45 524 824,31 2 153 000,00 4 815 200,00 650 000,00 3 582 700,00 5 964 800,00 9 264 080,00 43 810,00 27 500,00 10 754 535,00 6 203 091,31 2 014 850,00 51 258,00 18 108 585,00 9 793 400,00 6 765 185,00 950 000,00 51 258,00	62 248 036,87 44 139 451,87 2 153 000,00 4 815 200,00 650 000,00 3 582 700,00 5 964 800,00 9 264 080,00 43 810,00 27 500,00 9 424 316,36 6 203 091,31 2 003 506,34 51 257,86 18 108 585,00 9 793 400,00 6 765 185,00 950 000,00	39 577 100,00 25 421 400,00 3 031 700,00 650 000,00 3 141 200,00 5 100 000,00 7 568 300,00 4 721 800,00 1 514 850,00 27 500,00 4 875 700,00 6 203 091,31 2 003 506,34 51 257,86 14 155 700,00 8 311 600,00 5 844 100,00 962 460,00 27 500,00	48 541 456,31 31 982 871,31 4 815 200,00 650 000,00 3 582 700,00 5 964 800,00 9 264 080,00 6 203 091,31 2 003 506,34 51 257,86 5 908 800,00 6 203 091,31 2 003 506,34 51 257,86 16 558 585,00 9 793 400,00 6 765 185,00 950 000,00 27 500,00	48 541 456,31 31 982 871,31 4 815 200,00 650 000,00 3 582 700,00 5 964 800,00 9 264 080,00 6 203 091,31 2 003 506,34 51 257,86 5 908 800,00 6 203 091,31 2 003 506,34 51 257,86 16 558 585,00 9 793 400,00 6 765 185,00 950 000,00 27 500,00	12 008 155,00 11 018 195,00 650 000,00 650 000,00 650 000,00 43 810,00 27 500,00 8 754 535,00 43 810,00 27 500,00 10 754 535,00 43 810,00 27 500,00 1 514 850,00 2 014 850,00 989 960,00 1 550 000,00 962 460,00 27 500,00	15 091 953,00 13 541 953,00 650 000,00 650 000,00 650 000,00 43 810,00 27 500,00 10 754 535,00 43 810,00 27 500,00 10 754 535,00 43 810,00 27 500,00 2 014 850,00 51 258,00 1 550 000,00 1 550 000,00 950 000,00 950 000,00	13 706 580,56 12 156 580,56 650 000,00 650 000,00 650 000,00 12 156 580,56 27 500,00 9 424 316,36 27 500,00 27 500,00 9 424 316,36 2 003 506,34 51 257,86 1 550 000,00 1 550 000,00 600 000,00 600 000,00 950 000,00 950 000,00
92108			Filharmonic, orkiestry, chóry i kapela	ogółem w tym: - gmina - powiat	9 742 500,00 3 366 800,00 3 366 800,00 6 375 700,00 4 875 700,00 1 500 000,00	11 670 800,00 4 262 000,00 4 262 000,00 7 408 800,00 5 908 800,00 1 500 000,00	11 670 800,00 4 262 000,00 4 262 000,00 7 408 800,00 5 908 800,00 1 500 000,00	8 242 500,00 3 366 800,00 3 366 800,00 4 875 700,00 4 875 700,00	10 170 800,00 4 262 000,00 4 262 000,00 5 908 800,00 5 908 800,00	10 170 800,00 4 262 000,00 4 262 000,00 5 908 800,00 5 908 800,00	1 500 000,00 1 500 000,00 1 500 000,00 1 500 000,00 1 500 000,00	1 500 000,00 1 500 000,00 1 500 000,00 1 500 000,00 1 500 000,00	1 500 000,00 1 500 000,00 1 500 000,00 1 500 000,00 1 500 000,00
92109			Dom i ośrodki kultury, świetlice i kluby	ogółem w tym: - gmina	42 623 614,00 8 326 900,00 5 331 300,00 27 310,00 99 000,00 470 000,00 11 322 344,00 488 960,00 217 500,00 3 923 500,00 160 000,00 5 572 400,00 150 000,00 1 090 200,00 1 367 300,00 154 500,00 4 082 400,00 95 571,00	54 946 891,00 11 681 400,00 6 409 526,00 300 000,00 111 500,00 1 920 000,00 12 759 745,00 398 360,00 318 100,00 4 900 260,00 120 729,42 7 300 100,00 810 000,00 1 212 800,00 1 571 800,00 154 500,00 4 843 229,00 95 571,00	54 840 280,87 11 681 400,00 6 409 526,00 300 000,00 110 976,43 1 894 868,29 12 759 745,00 369 400,00 311 698,50 4 900 260,00 120 729,42 7 300 100,00 803 677,23 1 212 800,00 1 571 800,00 154 500,00 4 843 229,00 95 571,00	41 016 344,00 8 326 900,00 5 331 300,00 11 322 344,00 12 759 745,00 3 923 500,00 5 572 400,00 1 090 200,00 1 367 300,00 4 082 400,00	50 678 860,00 11 681 400,00 6 409 526,00 27 310,00 99 000,00 470 000,00 12 759 745,00 488 960,00 217 500,00 4 900 260,00 120 729,42 7 300 100,00 150 000,00 1 212 800,00 1 571 800,00 154 500,00 4 843 229,00	50 678 860,00 11 681 400,00 6 409 526,00 27 310,00 99 000,00 470 000,00 12 759 745,00 488 960,00 217 500,00 4 900 260,00 120 729,42 7 300 100,00 150 000,00 1 212 800,00 1 571 800,00 154 500,00 4 843 229,00	1 607 270,00 4 268 031,00 300 000,00 27 310,00 111 500,00 1 920 000,00 488 960,00 398 360,00 318 100,00 160 000,00 120 729,42 803 677,23 150 000,00 810 000,00 95 571,00	4 268 031,00 300 000,00 300 000,00 111 500,00 1 920 000,00 398 360,00 318 100,00 120 729,42 803 677,23 810 000,00 95 571,00	4 161 420,87 300 000,00 300 000,00 110 976,43 1 894 868,29 369 400,00 311 698,50 120 729,42 803 677,23 95 571,00

-30-

Dział	Rozdz	§			Kwota dotacji		Wykonanie 31.12.2022	Dotacja podmiotowa			Dotacja celowa		
					01.01.2022	31.12.2022		Plan		Wykonanie 31.12.2022	Plan		Wykonanie 31.12.2022
								01.01.2022	31.12.2022		01.01.2022	31.12.2022	
92110			Galerie i biura wystaw artystycznych	ogółem	9 295 400,00	9 590 720,00	9 590 720,00	3 295 400,00	3 504 300,00	3 504 300,00	6 000 000,00	6 086 420,00	6 086 420,00
	2480		Galeria Sztuki Współczesnej Bunkier Sztuki	w tym:									
	6220		Galeria Sztuki Współczesnej Bunkier Sztuki	- gmina	9 295 400,00	9 590 720,00	9 590 720,00	3 295 400,00	3 504 300,00	3 504 300,00	6 000 000,00	6 086 420,00	6 086 420,00
					3 295 400,00	3 504 300,00	3 504 300,00	3 295 400,00	3 504 300,00	3 504 300,00			
					6 000 000,00	6 086 420,00	6 086 420,00				6 000 000,00	6 086 420,00	6 086 420,00
92113			Centra kultury i sztuki	ogółem	1 832 400,00	2 537 100,00	2 537 100,00	1 832 400,00	2 257 100,00	2 257 100,00		280 000,00	280 000,00
	2480		Instytut Kultury Willa Decjusza	w tym:									
	6560		Instytut Kultury Willa Decjusza	- gmina	1 832 400,00	2 537 100,00	2 537 100,00	1 832 400,00	2 257 100,00	2 257 100,00		280 000,00	280 000,00
					1 832 400,00	2 257 100,00	2 257 100,00	1 832 400,00	2 257 100,00	2 257 100,00			
						280 000,00	280 000,00					280 000,00	280 000,00
92114			Pozostałe instytucje kultury	ogółem	40 441 900,00	33 103 400,00	33 080 982,91	39 351 900,00	32 013 400,00	32 013 400,00	1 090 000,00	1 090 000,00	1 067 582,91
	2480		Krakowskie Biuro Festiwalowe	w tym:									
	2800		Krakowskie Biuro Festiwalowe	- gmina	40 441 900,00	33 103 400,00	33 080 982,91	39 351 900,00	32 013 400,00	32 013 400,00	1 090 000,00	1 090 000,00	1 067 582,91
					39 351 900,00	32 013 400,00	32 013 400,00	39 351 900,00	32 013 400,00	32 013 400,00			
					1 090 000,00	1 090 000,00	1 067 582,91				1 090 000,00	1 090 000,00	1 067 582,91
92116			Biblioteki	ogółem	28 215 960,00	33 730 645,00	33 717 729,53	27 551 500,00	31 520 409,00	31 520 409,00	664 460,00	2 210 236,00	2 197 320,53
	2480		Biblioteka Kraków	w tym:									
	2800		Biblioteka Kraków	- gmina	28 215 960,00	33 730 645,00	33 717 729,53	27 551 500,00	31 520 409,00	31 520 409,00	664 460,00	2 210 236,00	2 197 320,53
	6220		Biblioteka Kraków		27 551 500,00	31 520 409,00	31 520 409,00	27 551 500,00	31 520 409,00	31 520 409,00			
	6229		Biblioteka Kraków		12 460,00	12 460,00					12 460,00	12 460,00	
					227 500,00	1 885 276,00	1 885 275,32				227 500,00	1 885 276,00	1 885 275,32
					424 500,00	312 500,00	312 045,21				424 500,00	312 500,00	312 045,21
92118			Muzea	ogółem	62 889 825,00	69 621 507,00	69 539 540,48	50 721 000,00	58 374 052,00	58 374 052,00	12 168 825,00	11 247 455,00	11 165 488,48
	2480		Muzeum Historyczne Miasta Krakowa	w tym:									
	2800		Muzeum Historyczne Miasta Krakowa	- gmina	56 476 325,00	61 470 547,00	61 388 580,48	44 657 500,00	50 912 992,00	50 912 992,00	11 818 825,00	10 557 555,00	10 475 588,48
	6220		Muzeum Historyczne Miasta Krakowa		25 992 800,00	29 280 930,00	29 280 930,00	25 992 800,00	29 280 930,00	29 280 930,00	85 500,00	85 500,00	27 784,44
	2480		Muzeum Inżynierii i Techniki (Muzeum Inżynierii Miejskiej)		85 500,00	85 500,00	27 784,44				85 500,00	85 500,00	27 784,44
	2800		Muzeum Inżynierii i Techniki (Muzeum Inżynierii Miejskiej)		4 027 500,00	2 842 930,00	2 842 929,04				4 027 500,00	2 842 930,00	2 842 929,04
	6569		Muzeum Inżynierii i Techniki (Muzeum Inżynierii Miejskiej)		5 611 000,00	6 634 900,00	6 634 900,00	5 611 000,00	6 634 900,00	6 634 900,00			
	2480		Muzeum Armii Krajowej		54 000,00	54 000,00	30 900,00				54 000,00	54 000,00	30 900,00
	6220		Muzeum Armii Krajowej		6 000 000,00	6 000 000,00	6 000 000,00				6 000 000,00	6 000 000,00	6 000 000,00
	2480		Muzeum Armii Krajowej		4 361 000,00	5 297 362,00	5 297 362,00	4 361 000,00	5 297 362,00	5 297 362,00			
	6560		Muzeum - Miejsce Pamięci KL Płaszów		500 000,00	423 300,00	422 150,00				500 000,00	423 300,00	422 150,00
	2480		Muzeum - Miejsce Pamięci KL Płaszów		1 000 000,00	1 137 800,00	1 137 800,00	1 000 000,00	1 137 800,00	1 137 800,00			
	6560		Muzeum - Miejsce Pamięci KL Płaszów		901 825,00	901 825,00	901 825,00				901 825,00	901 825,00	901 825,00
	2480		Muzeum Sztuki Współczesnej		7 692 700,00	8 562 000,00	8 562 000,00	7 692 700,00	8 562 000,00	8 562 000,00			
	6560		Muzeum Sztuki Współczesnej		250 000,00	250 000,00	250 000,00				250 000,00	250 000,00	250 000,00
	2480		Muzeum Historii Fotografii	- powiat	6 413 500,00	8 150 960,00	8 150 960,00	6 063 500,00	7 461 060,00	7 461 060,00	350 000,00	689 900,00	689 900,00
	2800		Muzeum Historii Fotografii		6 063 500,00	7 461 060,00	7 461 060,00	6 063 500,00	7 461 060,00	7 461 060,00			
	6220		Muzeum Historii Fotografii		350 000,00	350 000,00	350 000,00				350 000,00	350 000,00	350 000,00
						339 900,00	339 900,00				339 900,00	339 900,00	339 900,00
				OGÓLEM	246 626 854,00	278 934 472,31	277 325 190,66	211 588 144,00	237 160 377,31	237 160 377,31	35 038 710,00	41 774 095,00	40 164 813,35
				w tym:									
				Gmina	218 691 994,00	245 266 127,31	243 656 845,66	186 493 244,00	207 231 932,31	207 231 932,31	32 198 750,00	38 034 195,00	36 424 913,35
				Powiat	27 934 860,00	33 668 345,00	33 668 345,00	25 094 900,00	29 928 445,00	29 928 445,00	2 839 960,00	3 739 900,00	3 739 900,00

SKARBNIK MIASTA
KRAKOWA
Malgorzata Okarmus
Malgorzata Okarmus

DYREKTOR WYDZIAŁU
Tomasz Julek
Tomasz Julek

1.3. Pozostałe jednostki sektora finansów publicznych

w zł

Dział	Rozdz.			Kwota dotacji		Wykonanie 31.12.2022	Dotacja celowa		
				01.01.2022	31.12.2022		Plan		Wykonanie 31.12.2022
							01.01.2022	31.12.2022	
1	2	3	4	5	6	7	8	9	10
600		Transport i łączność	ogółem	8 000 000,00	3 846 082,00	3 846 081,42	8 000 000,00	3 846 082,00	3 846 081,42
			w tym:						
			- gmina	8 000 000,00	3 846 082,00	3 846 081,42	8 000 000,00	3 846 082,00	3 846 081,42
	60016	Drogi publiczne gminne	ogółem	8 000 000,00	3 846 082,00	3 846 081,42	8 000 000,00	3 846 082,00	3 846 081,42
			w tym:						
			- gmina	8 000 000,00	3 846 082,00	3 846 081,42	8 000 000,00	3 846 082,00	3 846 081,42
851		Ochrona zdrowia	ogółem	10 000,00			10 000,00		
			w tym:						
			- gmina	10 000,00			10 000,00		
	85149	Programy polityki zdrowotnej	ogółem	10 000,00			10 000,00		
			w tym:						
			- gmina	10 000,00			10 000,00		
921		Kultura i ochrona dziedzictwa narodowego	ogółem	1 792 800,00	1 729 600,00	1 729 600,00	1 792 800,00	1 729 600,00	1 729 600,00
			w tym:						
			- gmina	1 792 800,00	1 729 600,00	1 729 600,00	1 792 800,00	1 729 600,00	1 729 600,00
	92105	Pozostałe zadania w zakresie kultury	ogółem	400 000,00	445 000,00	445 000,00	400 000,00	445 000,00	445 000,00
			w tym:						
			- gmina	400 000,00	445 000,00	445 000,00	400 000,00	445 000,00	445 000,00
	92113	Centra kultury i sztuki	ogółem	1 192 800,00	1 284 600,00	1 284 600,00	1 192 800,00	1 284 600,00	1 284 600,00
			w tym:						
			- gmina	1 192 800,00	1 284 600,00	1 284 600,00	1 192 800,00	1 284 600,00	1 284 600,00
	92120	Ochrona zabytków i opieka nad zabytkami	ogółem	200 000,00			200 000,00		
			w tym:						
			- gmina	200 000,00			200 000,00		
			OGÓLEM	9 802 800,00	5 575 682,00	5 575 681,42	9 802 800,00	5 575 682,00	5 575 681,42
			w tym:						
			gmina	9 802 800,00	5 575 682,00	5 575 681,42	9 802 800,00	5 575 682,00	5 575 681,42

SKARBNIK MIASTA

KRAKÓW
Małgorzata Okarmus

DYR BIURO WYDZIAŁU

Tomasz Tytek

2. Jednostki spoza sektora finansów publicznych

w zł

Dział	Rozdz			Kwota dotacji		Wykonanie 31.12.2022	Dotacja podmiotowa			Dotacja celowa		
				01.01.2022	31.12.2022		Plan		Wykonanie 31.12.2022	Plan		Wykonanie 31.12.2022
						01.01.2022	31.12.2022	01.01.2022		31.12.2022		
750		Administracja publiczna	ogółem	400 000,00	1 177 825,00	1 177 825,00				400 000,00	1 177 825,00	1 177 825,00
			w tym:									
			- gmina	400 000,00	1 177 825,00	1 177 825,00				400 000,00	1 177 825,00	1 177 825,00
75075		Promocja jednostek samorządu terytorialnego	ogółem	20 000,00						20 000,00		
			w tym:									
			- gmina	20 000,00						20 000,00		
75095		Pozostała działalność	ogółem	380 000,00	1 177 825,00	1 177 825,00				380 000,00	1 177 825,00	1 177 825,00
			w tym:									
			- gmina	380 000,00	1 177 825,00	1 177 825,00				380 000,00	1 177 825,00	1 177 825,00
754		Bezpieczeństwa publiczne i ochrona przeciwpożarowa	ogółem	55 000,00	120 097,00	89 494,87				55 000,00	120 097,00	89 494,87
			w tym:									
			- gmina	55 000,00	120 097,00	89 494,87				55 000,00	120 097,00	89 494,87
75412		Ochotnicze straże pożarne	ogółem	55 000,00	70 097,00	55 419,87				55 000,00	70 097,00	55 419,87
			w tym:									
			- gmina	55 000,00	70 097,00	55 419,87				55 000,00	70 097,00	55 419,87
75421		Zarządzanie kryzysowe	ogółem		50 000,00	34 075,00					50 000,00	34 075,00
			w tym:									
			- gmina		50 000,00	34 075,00					50 000,00	34 075,00
755		Wymiar sprawiedliwości	ogółem	1 022 340,00	1 022 340,00	1 022 340,00				1 022 340,00	1 022 340,00	1 022 340,00
			w tym:									
			- powiat	1 022 340,00	1 022 340,00	1 022 340,00				1 022 340,00	1 022 340,00	1 022 340,00
75515		Nieodpłatna pomoc prawna	ogółem	1 022 340,00	1 022 340,00	1 022 340,00				1 022 340,00	1 022 340,00	1 022 340,00
			w tym:									
			- powiat	1 022 340,00	1 022 340,00	1 022 340,00				1 022 340,00	1 022 340,00	1 022 340,00
801		Oświata i wychowanie	ogółem	421 541 540,00	558 337 959,12	555 668 901,36	419 650 440,00	554 076 849,00	552 490 266,68	1 891 100,00	4 261 110,12	3 178 634,68
			w tym:									
			- gmina	313 750 440,00	415 888 305,84	414 610 764,16	313 750 440,00	414 123 332,00	412 860 990,55		1 764 973,84	1 749 773,61
			- powiat	107 791 100,00	142 449 653,28	141 058 137,20	105 900 000,00	139 953 517,00	139 629 276,13	1 891 100,00	2 496 136,28	1 428 861,07
80101		Szkoły podstawowe	ogółem	76 000 000,00	103 752 938,00	103 438 486,13	76 000 000,00	102 931 608,00	102 627 837,35		821 330,00	810 648,78
			w tym:									
			- gmina	76 000 000,00	103 752 938,00	103 438 486,13	76 000 000,00	102 931 608,00	102 627 837,35		821 330,00	810 648,78
80102		Szkoły podstawowe specjalne	ogółem	15 211 500,00	17 475 945,00	16 635 053,25	14 000 000,00	15 919 695,00	15 861 043,03	1 211 500,00	1 556 250,00	774 010,22
			w tym:									
			- powiat	15 211 500,00	17 475 945,00	16 635 053,25	14 000 000,00	15 919 695,00	15 861 043,03	1 211 500,00	1 556 250,00	774 010,22
80103		Oddziały przedszkolne w szkołach podstawowych	ogółem	1 000 000,00	838 127,00	835 971,86	1 000 000,00	838 127,00	835 971,86			
			w tym:									
			- gmina	1 000 000,00	838 127,00	835 971,86	1 000 000,00	838 127,00	835 971,86			
80104		Przedszkola	ogółem	187 980 440,00	254 626 926,00	253 734 620,22	187 980 440,00	254 626 926,00	253 734 620,22			
			w tym:									
			- gmina	187 980 440,00	254 626 926,00	253 734 620,22	187 980 440,00	254 626 926,00	253 734 620,22			
80105		Przedszkola specjalne	ogółem	9 600 000,00	9 435 266,00	9 394 424,68	9 600 000,00	9 435 266,00	9 394 424,68			
			w tym:									
			- gmina	9 600 000,00	9 435 266,00	9 394 424,68	9 600 000,00	9 435 266,00	9 394 424,68			
80106		Inne formy wychowania przedszkolnego	ogółem	2 150 000,00	1 790 241,00	1 787 654,99	2 150 000,00	1 790 241,00	1 787 654,99			
			w tym:									
			- gmina	2 150 000,00	1 790 241,00	1 787 654,99	2 150 000,00	1 790 241,00	1 787 654,99			
80115		Technika	ogółem	12 500 000,00	14 387 608,00	14 266 827,91	12 500 000,00	14 351 748,00	14 230 969,57		35 860,00	35 858,34
			w tym:									
			- powiat	12 500 000,00	14 387 608,00	14 266 827,91	12 500 000,00	14 351 748,00	14 230 969,57		35 860,00	35 858,34

-215-

Dział	Rozdz.			Kwota dotacji		Wykonanie 31.12.2022	Dotacja podmiotowa			Dotacja celowa		
				01.01.2022	31.12.2022		Plan		Wykonanie 31.12.2022	Plan		Wykonanie 31.12.2022
							01.01.2022	31.12.2022		01.01.2022	31.12.2022	
1	2	3	4	5	6	7	8	9	10	11	12	13
80116	Szkoły policealne		ogółem	24 000 000,00	40 456 840,00	40 446 883,77	24 000 000,00	40 456 840,00	40 446 883,77			
			w tym:									
			- powiat	24 000 000,00	40 456 840,00	40 446 883,77	24 000 000,00	40 456 840,00	40 446 883,77			
80117	Branżowe szkoły I i II stopnia		ogółem	7 000 000,00	8 800 423,00	8 772 007,13	7 000 000,00	8 785 313,00	8 756 901,32		15 110,00	15 105,81
			w tym:									
			- powiat	7 000 000,00	8 800 423,00	8 772 007,13	7 000 000,00	8 785 313,00	8 756 901,32		15 110,00	15 105,81
80120	Licea ogólnokształcące		ogółem	40 268 200,00	51 658 091,00	51 285 419,55	40 000 000,00	51 261 221,00	51 156 758,18	268 200,00	396 870,00	128 661,37
			w tym:									
			- powiat	40 268 200,00	51 658 091,00	51 285 419,55	40 000 000,00	51 261 221,00	51 156 758,18	268 200,00	396 870,00	128 661,37
80121	Licea ogólnokształcące specjalne		ogółem	800 000,00	649 900,00	649 845,54	800 000,00	649 900,00	649 845,54			
			w tym:									
			- powiat	800 000,00	649 900,00	649 845,54	800 000,00	649 900,00	649 845,54			
80132	Szkoły artystyczne		ogółem	411 400,00	430 740,00	414 916,97				411 400,00	430 740,00	414 916,97
			w tym:									
			- powiat	411 400,00	430 740,00	414 916,97				411 400,00	430 740,00	414 916,97
80134	Szkoły zawodowe specjalne		ogółem	1 800 000,00	1 570 400,00	1 569 748,48	1 800 000,00	1 570 400,00	1 569 748,48			
			w tym:									
			- powiat	1 800 000,00	1 570 400,00	1 569 748,48	1 800 000,00	1 570 400,00	1 569 748,48			
80149	Realizacja zadań wymagających stosowania specjalnej organizacji nauki i metod pracy dla dzieci w przedszkolach, oddziałach przedszkolnych w szkołach podstawowych i innych formach wychowania przedszkolnego		ogółem	20 000 000,00	24 902 611,00	24 888 187,34	20 000 000,00	24 902 611,00	24 888 187,34			
			w tym:									
			- gmina	20 000 000,00	24 902 611,00	24 888 187,34	20 000 000,00	24 902 611,00	24 888 187,34			
80150	Realizacja zadań wymagających stosowania specjalnej organizacji nauki i metod pracy dla dzieci i młodzieży w szkołach podstawowych		ogółem	17 000 000,00	19 598 553,00	19 592 294,11	17 000 000,00	19 598 553,00	19 592 294,11			
			w tym:									
			- gmina	17 000 000,00	19 598 553,00	19 592 294,11	17 000 000,00	19 598 553,00	19 592 294,11			
80151	Kwalifikacyjne kursy zawodowe		ogółem	800 000,00	458 000,00	457 356,80	800 000,00	458 000,00	457 356,80			
			w tym:									
			- powiat	800 000,00	458 000,00	457 356,80	800 000,00	458 000,00	457 356,80			
80152	Realizacja zadań wymagających stosowania specjalnej organizacji nauki i metod pracy dla dzieci i młodzieży w gimnazjach, klasach dotychczasowego gimnazjum prowadzonych w szkołach innego typu, liceach ogólnokształcących, technikach, szkołach policealnych, branżowych szkołach I i II stopnia i klasach dotychczasowej zasadniczej szkoły zawodowej prowadzonych w branżowych szkołach I stopnia oraz szkołach artystycznych		ogółem	5 000 000,00	6 500 400,00	6 499 769,44	5 000 000,00	6 500 400,00	6 499 769,44			
			w tym:									
			- powiat	5 000 000,00	6 500 400,00	6 499 769,44	5 000 000,00	6 500 400,00	6 499 769,44			
80153	Zapewnienie uczniom prawa do bezpłatnego dostępu do podręczników, materiałów edukacyjnych lub materiałów ćwiczeniowych		ogółem	20 000,00	1 004 950,12	999 433,19	20 000,00				1 004 950,12	999 433,19
			w tym:									
			- gmina	20 000,00	943 643,84	939 124,83	20 000,00				943 643,84	939 124,83
			- powiat		61 306,28	60 308,36					61 306,28	60 308,36

Dział	Rozdz			Kwota dotacji		Wykonanie 31.12.2022	Dotacja podmiotowa			Dotacja celowa		
				01.01.2022	31.12.2022		Plan		Wykonanie 31.12.2022	Plan		Wykonanie 31.12.2022
							01.01.2022	31.12.2022		01.01.2022	31.12.2022	
1	2	3	4	5	6	7	8	9	10	11	12	13
851	Ochrona zdrowia	ogółem	22 712 317,00	25 993 920,00	22 413 326,30	85 070,00	115 133,00	110 037,60	22 627 247,00	25 878 787,00	22 303 288,70	
		w tym:										
		- gmina	22 559 000,00	25 821 078,00	22 246 763,30				22 559 000,00	25 821 078,00	22 246 763,30	
		- powiat	153 317,00	172 842,00	166 563,00	85 070,00	115 133,00	110 037,60	68 247,00	57 709,00	56 525,40	
	85149	Programy polityki zdrowotnej	ogółem	440 000,00					440 000,00			
		w tym:										
		- gmina	440 000,00						440 000,00			
	85153	Zwalczanie narkomanii	ogółem	250 000,00	250 000,00	250 000,00			250 000,00	250 000,00	250 000,00	
		w tym:										
		- gmina	250 000,00	250 000,00	250 000,00				250 000,00	250 000,00	250 000,00	
	85154	Przeciwdziałanie alkoholizmowi	ogółem	18 229 000,00	18 343 719,00	18 093 410,40				18 229 000,00	18 343 719,00	18 093 410,40
	w tym:											
	- gmina	18 229 000,00	18 343 719,00	18 093 410,40				18 229 000,00	18 343 719,00	18 093 410,40		
85156	Składki na ubezpieczenie zdrowotne oraz świadczenia dla osób nieobjętych obowiązkiem ubezpieczenia zdrowotnego	ogółem	153 317,00	172 842,00	166 563,00	85 070,00	115 133,00	110 037,60	68 247,00	57 709,00	56 525,40	
	w tym:											
	- powiat	153 317,00	172 842,00	166 563,00	85 070,00	115 133,00	110 037,60	68 247,00	57 709,00	56 525,40		
85195	Pozostała działalność	ogółem	3 640 000,00	7 227 359,00	3 903 352,90				3 640 000,00	7 227 359,00	3 903 352,90	
	w tym:											
	- gmina	3 640 000,00	7 227 359,00	3 903 352,90				3 640 000,00	7 227 359,00	3 903 352,90		
852	Pomoc społeczna	ogółem	51 916 023,00	56 046 835,12	55 818 380,20				51 916 023,00	56 046 835,12	55 818 380,20	
		w tym:										
		- gmina	39 603 423,00	42 619 089,12	42 390 648,30				39 603 423,00	42 619 089,12	42 390 648,30	
		- powiat	12 312 600,00	13 427 746,00	13 427 731,90				12 312 600,00	13 427 746,00	13 427 731,90	
	85202	Domy pomocy społecznej	ogółem	10 131 600,00	10 938 255,00	10 938 240,92				10 131 600,00	10 938 255,00	10 938 240,92
		w tym:										
		- gmina	336 000,00	285 679,00	285 679,00				336 000,00	285 679,00	285 679,00	
		- powiat	9 795 600,00	10 652 576,00	10 652 561,92				9 795 600,00	10 652 576,00	10 652 561,92	
	85203	Ośrodki wsparcia	ogółem	12 892 846,00	12 866 267,12	12 859 506,90				12 892 846,00	12 866 267,12	12 859 506,90
		w tym:										
		- gmina	12 892 846,00	12 866 267,12	12 859 506,90				12 892 846,00	12 866 267,12	12 859 506,90	
85205	Zadania w zakresie przeciwdziałania przemocy w rodzinie	ogółem	555 000,00	555 000,00	555 000,00				555 000,00	555 000,00	555 000,00	
	w tym:											
	- powiat	555 000,00	555 000,00	555 000,00				555 000,00	555 000,00	555 000,00		
85220	Jednostki specjalistycznego poradnictwa, mieszkania chronione i ośrodki interwencji kryzysowej	ogółem	2 533 260,00	2 542 260,00	2 542 260,00				2 533 260,00	2 542 260,00	2 542 260,00	
	w tym:											
	- gmina	571 260,00	580 260,00	580 260,00				571 260,00	580 260,00	580 260,00		
	- powiat	1 962 000,00	1 962 000,00	1 962 000,00				1 962 000,00	1 962 000,00	1 962 000,00		
85228	Usługi opiekuńcze i specjalistyczne usługi opiekuńcze	ogółem	23 283 205,00	23 463 221,00	23 267 852,40				23 283 205,00	23 463 221,00	23 267 852,40	
	w tym:											
	- gmina	23 283 205,00	23 463 221,00	23 267 852,40				23 283 205,00	23 463 221,00	23 267 852,40		
85295	Pozostała działalność	ogółem	2 520 112,00	5 681 832,00	5 655 519,98				2 520 112,00	5 681 832,00	5 655 519,98	
	w tym:											
	- gmina	2 520 112,00	5 423 662,00	5 397 350,00				2 520 112,00	5 423 662,00	5 397 350,00		
	- powiat		258 170,00	258 169,98					258 170,00	258 169,98		

Dział	Rozdz.			Kwota dotacji		Wykonanie 31.12.2022	Dotacja podmiotowa			Dotacja celowa		
				01.01.2022	31.12.2022		Plan		Wykonanie 31.12.2022	Plan		Wykonanie 31.12.2022
							01.01.2022	31.12.2022		01.01.2022	31.12.2022	
853		Pozostałe zadania w zakresie polityki społecznej	ogółem	21 740 129,00	22 591 977,00	20 881 856,95	1 583 400,00	1 602 066,00	1 602 026,83	20 156 729,00	20 989 911,00	19 279 830,12
			w tym:									
			- gmina	19 889 170,00	20 777 352,00	19 073 886,00				19 889 170,00	20 777 352,00	19 073 886,00
			- powiat	1 850 959,00	1 814 625,00	1 807 970,95	1 583 400,00	1 602 066,00	1 602 026,83	267 559,00	212 559,00	205 944,12
85311		Rchabilitacja zawodowa i społeczna osób niepełnosprawnych	ogółem	6 120 959,00	8 752 625,00	8 735 471,51	1 583 400,00	1 602 066,00	1 602 026,83	4 537 559,00	7 150 559,00	7 133 444,68
			w tym:									
			- gmina	4 270 000,00	6 938 000,00	6 927 500,56				4 270 000,00	6 938 000,00	6 927 500,56
			- powiat	1 850 959,00	1 814 625,00	1 807 970,95	1 583 400,00	1 602 066,00	1 602 026,83	267 559,00	212 559,00	205 944,12
85395		Pozostała działalność	ogółem	15 619 170,00	13 839 352,00	12 146 385,44				15 619 170,00	13 839 352,00	12 146 385,44
			w tym:									
			- gmina	15 619 170,00	13 839 352,00	12 146 385,44				15 619 170,00	13 839 352,00	12 146 385,44
854		Edukacyjna opieka wychowawcza	ogółem	15 350 000,00	16 466 400,00	16 432 440,53	15 350 000,00	16 466 400,00	16 432 440,53			
			w tym:									
			- gmina	2 800 000,00	2 669 420,00	2 664 032,66	2 800 000,00	2 669 420,00	2 664 032,66			
			- powiat	12 550 000,00	13 796 980,00	13 768 407,87	12 550 000,00	13 796 980,00	13 768 407,87			
85404		Wczesne wspomaganie rozwoju dziecka	ogółem	6 150 000,00	6 510 720,00	6 503 455,46	6 150 000,00	6 510 720,00	6 503 455,46			
			w tym:									
			- gmina	2 800 000,00	2 669 420,00	2 664 032,66	2 800 000,00	2 669 420,00	2 664 032,66			
			- powiat	3 350 000,00	3 841 300,00	3 839 422,80	3 350 000,00	3 841 300,00	3 839 422,80			
85410		Internaty i bursy szkolne	ogółem	4 600 000,00	4 683 070,00	4 671 551,83	4 600 000,00	4 683 070,00	4 671 551,83			
			w tym:									
			- powiat	4 600 000,00	4 683 070,00	4 671 551,83	4 600 000,00	4 683 070,00	4 671 551,83			
85419		Ośrodki rewalidacyjno-wychowawcze	ogółem	600 000,00	691 210,00	676 125,90	600 000,00	691 210,00	676 125,90			
			w tym:									
			- powiat	600 000,00	691 210,00	676 125,90	600 000,00	691 210,00	676 125,90			
85420		Młodzieżowe ośrodki wychowawcze	ogółem	4 000 000,00	4 581 400,00	4 581 307,34	4 000 000,00	4 581 400,00	4 581 307,34			
			w tym:									
			- powiat	4 000 000,00	4 581 400,00	4 581 307,34	4 000 000,00	4 581 400,00	4 581 307,34			
855		Rodzina	ogółem	34 410 880,00	48 457 752,67	46 848 659,21				34 410 880,00	48 457 752,67	46 848 659,21
			w tym:									
			- gmina	22 808 680,00	37 810 352,00	36 236 944,10				22 808 680,00	37 810 352,00	36 236 944,10
			- powiat	11 602 200,00	10 647 400,67	10 611 715,11				11 602 200,00	10 647 400,67	10 611 715,11
85510		Działalność placówek opiekuńczo-wychowawczych	ogółem	11 602 200,00	10 647 400,67	10 611 715,11				11 602 200,00	10 647 400,67	10 611 715,11
			w tym:									
			- powiat	11 602 200,00	10 647 400,67	10 611 715,11				11 602 200,00	10 647 400,67	10 611 715,11
85516		System opieki nad dziećmi w wieku do lat 3	ogółem	19 571 190,00	34 228 362,00	32 671 320,51				19 571 190,00	34 228 362,00	32 671 320,51
			w tym:									
			- gmina	19 571 190,00	34 228 362,00	32 671 320,51				19 571 190,00	34 228 362,00	32 671 320,51
85595		Pozostała działalność	ogółem	3 237 490,00	3 581 990,00	3 565 623,59				3 237 490,00	3 581 990,00	3 565 623,59
			w tym:									
			- gmina	3 237 490,00	3 581 990,00	3 565 623,59				3 237 490,00	3 581 990,00	3 565 623,59
900		Gospodarka komunalna i ochrona środowiska	ogółem	20 700 000,00	25 888 035,00	14 440 462,57				20 700 000,00	25 888 035,00	14 440 462,57
			w tym:									
			- gmina	20 700 000,00	25 888 035,00	14 440 462,57				20 700 000,00	25 888 035,00	14 440 462,57
90001		Gospodarka ściekowa i ochrona wód	ogółem	5 000 000,00	4 649 800,00	4 387 741,45				5 000 000,00	4 649 800,00	4 387 741,45
			w tym:									
			- gmina	5 000 000,00	4 649 800,00	4 387 741,45				5 000 000,00	4 649 800,00	4 387 741,45
90004		Utrzymanie zieleni w miastach i gminach	ogółem	200 000,00	189 991,00	185 444,93				200 000,00	189 991,00	185 444,93
			w tym:									
			- gmina	200 000,00	189 991,00	185 444,93				200 000,00	189 991,00	185 444,93

Dział	Rozdz			Kwota dotacji		Wykonanie 31.12.2022	Dotacja podmiotowa			Dotacja celowa		
				01.01.2022	31.12.2022		Plan		Wykonanie 31.12.2022	Plan		Wykonanie 31.12.2022
							01.01.2022	31.12.2022		01.01.2022	31.12.2022	
1	2	3	4	5	6	7	8	9	10	11	12	13
	90005	Ochrona powietrza atmosferycznego i klimatu	ogółem	15 500 000,00	21 048 244,00	9 867 276,19				15 500 000,00	21 048 244,00	9 867 276,19
			w tym:									
			- gmina	15 500 000,00	21 048 244,00	9 867 276,19				15 500 000,00	21 048 244,00	9 867 276,19
921		Kultura i ochrona dziedzictwa narodowego	ogółem	15 435 000,00	15 725 900,00	15 724 420,28				15 435 000,00	15 725 900,00	15 724 420,28
			w tym:									
			- gmina	15 435 000,00	15 725 900,00	15 724 420,28				15 435 000,00	15 725 900,00	15 724 420,28
	92105	Pozostałe zadania w zakresie kultury	ogółem	10 635 000,00	11 075 900,00	11 074 420,28				10 635 000,00	11 075 900,00	11 074 420,28
			w tym:									
			- gmina	10 635 000,00	11 075 900,00	11 074 420,28				10 635 000,00	11 075 900,00	11 074 420,28
	92120	Ochrona zabytków i opieka nad zabytkami	ogółem	4 800 000,00	4 650 000,00	4 650 000,00				4 800 000,00	4 650 000,00	4 650 000,00
			w tym:									
			- gmina	4 800 000,00	4 650 000,00	4 650 000,00				4 800 000,00	4 650 000,00	4 650 000,00
926		Kultura fizyczna	ogółem	1 241 000,00	1 255 000,00	1 250 000,00				1 241 000,00	1 255 000,00	1 250 000,00
			w tym:									
			- gmina	1 241 000,00	1 255 000,00	1 250 000,00				1 241 000,00	1 255 000,00	1 250 000,00
	92605	Zadania w zakresie kultury fizycznej i sportu	ogółem	1 241 000,00	1 255 000,00	1 250 000,00				1 241 000,00	1 255 000,00	1 250 000,00
			w tym:									
			- gmina	1 241 000,00	1 255 000,00	1 250 000,00				1 241 000,00	1 255 000,00	1 250 000,00
			OGÓLEM	606 524 229,00	773 084 040,91	751 768 107,27	436 668 910,00	572 260 448,00	570 634 771,64	169 855 319,00	200 823 592,91	181 133 335,63
			w tym:									
			gmina	459 241 713,00	589 752 453,96	569 905 241,24	316 550 440,00	416 792 752,00	415 525 023,21	142 691 273,00	172 959 701,96	154 380 218,03
			powiat	147 282 516,00	183 331 586,95	181 862 866,03	120 118 470,00	155 467 696,00	155 109 748,43	27 164 046,00	27 863 890,95	26 753 117,60

SKARBNIK MIASTA
KRAKOWA
Malgorzata Okarmus
Malgorzata Okarmus

DYREKTOR WYDZIAŁU
Tomasz Ditek
Tomasz Ditek

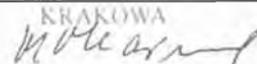
2. Wydatki

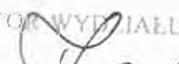
Dział	Rozdział	Treść	Ogółem									Gmina									Powiat											
			Plan na 1.01.2022 r.			Plan na 31.12.2022 r.			Wykonanie na 31.12.2022 r.			Plan na 1.01.2022 r.			Plan na 31.12.2022 r.			Wykonanie na 31.12.2022 r.			Plan na 1.01.2022 r.			Plan na 31.12.2022 r.			Wykonanie na 31.12.2022 r.					
			Ogółem	w tym:		Ogółem	w tym:		Ogółem	w tym:		Ogółem	w tym:		Ogółem	w tym:		Ogółem	w tym:		Ogółem	w tym:		Ogółem	w tym:		Ogółem	w tym:		Ogółem	w tym:	
				z ustawy	z porozumień		z ustawy	z porozumień		z ustawy	z porozumień		z ustawy	z porozumień		z ustawy	z porozumień		z ustawy	z porozumień		z ustawy	z porozumień		z ustawy	z porozumień		z ustawy	z porozumień		z ustawy	z porozumień
1	2	3	4	5	6	7	8	9	10	11	12	13	14	15	16	17	18	19	20	21	22	23	24	25	26	27	28	29	30			
010		Holnictwo i łowiectwo	32 795,00	32 795,00		190 353,74	190 353,74		190 353,74	190 353,74					156 304,74	156 304,74		156 304,74	156 304,74		32 795,00	32 795,00		34 049,00	34 049,00		34 049,00	34 049,00		34 049,00	34 049,00	
	01095	 Pozostała działalność	32 795,00	32 795,00		190 353,74	190 353,74		190 353,74	190 353,74					156 304,74	156 304,74		156 304,74	156 304,74		32 795,00	32 795,00		34 049,00	34 049,00		34 049,00	34 049,00		34 049,00	34 049,00	
		Wydatki bieżące	32 795,00	32 795,00		190 353,74	190 353,74		190 353,74	190 353,74					156 304,74	156 304,74		156 304,74	156 304,74		32 795,00	32 795,00		34 049,00	34 049,00		34 049,00	34 049,00		34 049,00	34 049,00	
		w tym:																														
		wydatki jednostek budżetowych	32 795,00	32 795,00		190 353,74	190 353,74		190 353,74	190 353,74					156 304,74	156 304,74		156 304,74	156 304,74		32 795,00	32 795,00		34 049,00	34 049,00		34 049,00	34 049,00		34 049,00	34 049,00	
		z czego:																														
		- wynagrodzenia i składki od nich naliczane	32 795,00	32 795,00		37 776,54	37 776,54		37 776,54	37 776,54					3 727,54	3 727,54		3 727,54	3 727,54		32 795,00	32 795,00		34 049,00	34 049,00		34 049,00	34 049,00		34 049,00	34 049,00	
		- wydatki związane z realizacją ich statutowych zadań				152 577,20	152 577,20		152 577,20	152 577,20					152 577,20	152 577,20		152 577,20	152 577,20													
600		Transport i łączność	51 263,00	51 263,00		48 674,00	48 674,00		48 674,00	48 674,00											51 263,00	51 263,00		48 674,00	48 674,00		48 674,00	48 674,00		48 674,00	48 674,00	
	60095	 Pozostała działalność	51 263,00	51 263,00		48 674,00	48 674,00		48 674,00	48 674,00											51 263,00	51 263,00		48 674,00	48 674,00		48 674,00	48 674,00		48 674,00	48 674,00	
		Wydatki bieżące	51 263,00	51 263,00		48 674,00	48 674,00		48 674,00	48 674,00											51 263,00	51 263,00		48 674,00	48 674,00		48 674,00	48 674,00		48 674,00	48 674,00	
		w tym:																														
		wydatki jednostek budżetowych	51 263,00	51 263,00		48 674,00	48 674,00		48 674,00	48 674,00											51 263,00	51 263,00		48 674,00	48 674,00		48 674,00	48 674,00		48 674,00	48 674,00	
		z czego:																														
		- wynagrodzenia i składki od nich naliczane	51 263,00	51 263,00		48 674,00	48 674,00		48 674,00	48 674,00											51 263,00	51 263,00		48 674,00	48 674,00		48 674,00	48 674,00		48 674,00	48 674,00	
700		Gospodarka mieszkaniowa	3 481 000,00	3 481 000,00		13 595 499,81	13 595 499,81		13 476 628,34	13 476 628,34											3 481 000,00	3 481 000,00		13 595 499,81	13 595 499,81		13 476 628,34	13 476 628,34		13 476 628,34	13 476 628,34	
	70005	 Gospodarka gruntami i nieruchomościami	3 481 000,00	3 481 000,00		13 595 499,81	13 595 499,81		13 476 628,34	13 476 628,34											3 481 000,00	3 481 000,00		13 595 499,81	13 595 499,81		13 476 628,34	13 476 628,34		13 476 628,34	13 476 628,34	
		Wydatki bieżące	3 481 000,00	3 481 000,00		13 595 499,81	13 595 499,81		13 476 628,34	13 476 628,34											3 481 000,00	3 481 000,00		13 595 499,81	13 595 499,81		13 476 628,34	13 476 628,34		13 476 628,34	13 476 628,34	
		w tym:																														
		wydatki jednostek budżetowych	3 481 000,00	3 481 000,00		13 595 499,81	13 595 499,81		13 476 628,34	13 476 628,34											3 481 000,00	3 481 000,00		13 595 499,81	13 595 499,81		13 476 628,34	13 476 628,34		13 476 628,34	13 476 628,34	
		z czego:																														
		- wynagrodzenia i składki od nich naliczane	1 518 000,00	1 518 000,00		4 404 255,76	4 404 255,76		4 404 255,76	4 404 255,76											1 518 000,00	1 518 000,00		4 404 255,76	4 404 255,76		4 404 255,76	4 404 255,76		4 404 255,76	4 404 255,76	
		- wydatki związane z realizacją ich statutowych zadań	1 963 000,00	1 963 000,00		9 191 244,05	9 191 244,05		9 072 372,58	9 072 372,58											1 963 000,00	1 963 000,00		9 191 244,05	9 191 244,05		9 072 372,58	9 072 372,58		9 072 372,58	9 072 372,58	
710		Działalność usługowa	5 755 785,00	5 635 785,00	120 000,00	6 649 046,38	6 529 046,38	120 000,00	6 647 560,28	6 529 041,76	118 518,52	120 000,00		120 000,00	120 000,00	120 000,00	118 518,52	118 518,52		5 635 785,00	5 635 785,00		6 529 046,38	6 529 046,38		6 529 046,38	6 529 046,38		6 529 041,76	6 529 041,76		
	71012	 Zadania z zakresu geodezji i kartografii	697 306,00	697 306,00		719 009,00	719 009,00		719 009,00	719 009,00											697 306,00	697 306,00		719 009,00	719 009,00		719 009,00	719 009,00		719 009,00	719 009,00	
		Wydatki bieżące	697 306,00	697 306,00		719 009,00	719 009,00		719 009,00	719 009,00											697 306,00	697 306,00		719 009,00	719 009,00		719 009,00	719 009,00		719 009,00	719 009,00	
		w tym:																														
		wydatki jednostek budżetowych	697 306,00	697 306,00		719 009,00	719 009,00		719 009,00	719 009,00											697 306,00	697 306,00		719 009,00	719 009,00		719 009,00	719 009,00		719 009,00	719 009,00	
		z czego:																														
		- wynagrodzenia i składki od nich naliczane	579 306,00	579 306,00		601 009,00	601 009,00		601 009,00	601 009,00											579 306,00	579 306,00		601 009,00	601 009,00		601 009,00	601 009,00		601 009,00	601 009,00	
		- wydatki związane z realizacją ich statutowych zadań	118 000,00	118 000,00		118 000,00	118 000,00		118 000,00	118 000,00											118 000,00	118 000,00		118 000,00	118 000,00		118 000,00	118 000,00		118 000,00	118 000,00	
	71015	 Nadzór budowlany	4 938 479,00	4 938 479,00		5 810 037,38	5 810 037,38		5 810 032,76	5 810 032,76											4 938 479,00	4 938 479,00		5 810 037,38	5 810 037,38		5 810 032,76	5 810 032,76		5 810 032,76	5 810 032,76	
		Wydatki bieżące	4 938 479,00	4 938 479,00		5 810 037,38	5 810 037,38		5 810 032,76	5 810 032,76											4 938 479,00	4 938 479,00		5 810 037,38	5 810 037,38		5 810 032,76	5 810 032,76		5 810 032,76	5 810 032,76	
		w tym:																														
		wydatki jednostek budżetowych	4 919 479,00	4 919 479,00		5 771 431,38	5 771 431,38		5 771 426,76	5 771 426,76											4 919 479,00	4 919 479,00		5 771 431,38	5 771 431,38		5 771 426,76	5 771 426,76		5 771 426,76	5 771 426,76	
		z czego:																														
		- wynagrodzenia i składki od nich naliczane	4 638 615,00	4 638 615,00		5 346 085,38	5 346 085,38		5 346 082,87	5 346 082,87											4 638 615,00	4 638 615,00		5 346 085,38	5 346 085,38		5 346 082,87	5 346 082,87		5 346 082,87	5 346 082,87	
		- wydatki związane z realizacją ich statutowych zadań	280 864,00	280 864,0																												

Dział	Rozdział	Treść	Ogółem									Gmina									Powiat											
			Plan na 1.01.2022 r.			Plan na 31.12.2022 r.			Wykonanie na 31.12.2022 r.			Plan na 1.01.2022 r.			Plan na 31.12.2022 r.			Wykonanie na 31.12.2022 r.			Plan na 1.01.2022 r.			Plan na 31.12.2022 r.			Wykonanie na 31.12.2022 r.					
			Ogółem	w tym:		Ogółem	w tym:		Ogółem	w tym:		Ogółem	w tym:		Ogółem	w tym:		Ogółem	w tym:		Ogółem	w tym:		Ogółem	w tym:		Ogółem	w tym:		Ogółem	w tym:	
				z ustawy	z porozumień		z ustawy	z porozumień		z ustawy	z porozumień		z ustawy	z porozumień		z ustawy	z porozumień		z ustawy	z porozumień		z ustawy	z porozumień		z ustawy	z porozumień		z ustawy	z porozumień		z ustawy	z porozumień
4	5	6	7	8	9	10	11	12	13	14	15	16	17	18	19	20	21	22	23	24	25	26	27	28	29	30						
754		Bezpieczeństwo publiczne i ochrona przeciwpożarowa	62 262 449,00	62 262 449,00		68 837 866,00	67 241 640,00	1 596 226,00	68 798 457,71	67 219 551,71	1 578 906,00		1 000,00	1 000,00				62 262 449,00	62 262 449,00		68 837 866,00	67 241 640,00	1 596 226,00	68 798 457,71	67 219 551,71	1 578 906,00						
	75411	Komendy powiatowe Państwowej Straży Pożarnej	62 262 449,00	62 262 449,00		68 837 866,00	67 241 640,00	1 596 226,00	68 798 457,71	67 219 551,71	1 578 906,00		1 000,00	1 000,00				62 262 449,00	62 262 449,00		68 837 866,00	67 241 640,00	1 596 226,00	68 798 457,71	67 219 551,71	1 578 906,00						
		Wydanki bieżące	62 262 449,00	62 262 449,00		67 241 640,00	67 241 640,00		67 219 551,71	67 219 551,71								62 262 449,00	62 262 449,00		67 241 640,00	67 241 640,00		67 219 551,71	67 219 551,71							
		w tym:																														
		wydatki jednostek budżetowych	60 014 449,00	60 014 449,00		64 993 640,00	64 993 640,00		64 971 554,98	64 971 554,98								60 014 449,00	60 014 449,00		64 993 640,00	64 993 640,00		64 971 554,98	64 971 554,98							
		z czego:																														
		- wynagrodzenia i składki od nich naliczane	56 172 620,00	56 172 620,00		60 744 868,00	60 744 868,00		60 722 787,42	60 722 787,42								56 172 620,00	56 172 620,00		60 744 868,00	60 744 868,00		60 722 787,42	60 722 787,42							
		- wydatki związane z realizacją ich statutowych zadań	3 841 829,00	3 841 829,00		4 248 772,00	4 248 772,00		4 248 767,56	4 248 767,56								3 841 829,00	3 841 829,00		4 248 772,00	4 248 772,00		4 248 767,56	4 248 767,56							
		dotacje na zadania bieżące	2 248 000,00	2 248 000,00		2 248 000,00	2 248 000,00		2 247 996,73	2 247 996,73								2 248 000,00	2 248 000,00		2 248 000,00	2 248 000,00		2 247 996,73	2 247 996,73							
	75414	Obrona cywilna	1 000,00	1 000,00									1 000,00	1 000,00																		
		Wydanki bieżące	1 000,00	1 000,00									1 000,00	1 000,00																		
		w tym:																														
		wydatki jednostek budżetowych	1 000,00	1 000,00									1 000,00	1 000,00																		
		z czego:																														
		- wydatki związane z realizacją ich statutowych zadań	1 000,00	1 000,00									1 000,00	1 000,00																		
	75421	Zarządzanie kryzysowe				1 596 226,00		1 596 226,00	1 578 906,00		1 578 906,00											1 596 226,00	1 596 226,00	1 578 906,00	1 578 906,00							
		Wydanki bieżące				1 596 226,00		1 596 226,00	1 578 906,00		1 578 906,00											1 596 226,00	1 596 226,00	1 578 906,00	1 578 906,00							
		w tym:																														
		wydatki jednostek budżetowych				1 596 226,00		1 596 226,00	1 578 906,00		1 578 906,00											1 596 226,00	1 596 226,00	1 578 906,00	1 578 906,00							
		z czego:																														
		- wydatki związane z realizacją ich statutowych zadań				1 596 226,00		1 596 226,00	1 578 906,00		1 578 906,00											1 596 226,00	1 596 226,00	1 578 906,00	1 578 906,00							
755		Wymiar sprawiedliwości	2 046 000,00	2 046 000,00		2 046 000,00	2 046 000,00		1 975 624,96	1 975 624,96								2 046 000,00	2 046 000,00		2 046 000,00	2 046 000,00		1 975 624,96	1 975 624,96							
	75515	Nieodpłatna pomoc prawna	2 046 000,00	2 046 000,00		2 046 000,00	2 046 000,00		1 975 624,96	1 975 624,96								2 046 000,00	2 046 000,00		2 046 000,00	2 046 000,00		1 975 624,96	1 975 624,96							
		Wydanki bieżące	2 046 000,00	2 046 000,00		2 046 000,00	2 046 000,00		1 975 624,96	1 975 624,96								2 046 000,00	2 046 000,00		2 046 000,00	2 046 000,00		1 975 624,96	1 975 624,96							
		w tym:																														
		wydatki jednostek budżetowych	1 023 660,00	1 023 660,00		1 023 660,00	1 023 660,00		953 284,96	953 284,96								1 023 660,00	1 023 660,00		1 023 660,00	1 023 660,00		953 284,96	953 284,96							
		z czego:																														
		- wynagrodzenia i składki od nich naliczane	162 660,00	162 660,00		162 660,00	162 660,00		124 183,40	124 183,40								162 660,00	162 660,00		162 660,00	162 660,00		124 183,40	124 183,40							
		- wydatki związane z realizacją ich statutowych zadań	861 000,00	861 000,00		861 000,00	861 000,00		829 101,56	829 101,56								861 000,00	861 000,00		861 000,00	861 000,00		829 101,56	829 101,56							
		dotacje na zadania bieżące	1 022 340,00	1 022 340,00		1 022 340,00	1 022 340,00		1 022 340,00	1 022 340,00								1 022 340,00	1 022 340,00		1 022 340,00	1 022 340,00		1 022 340,00	1 022 340,00							
801		Opieka i wychowanie				8 265 727,49	5 874 427,49	2 391 300,00	7 172 995,23	5 792 209,38	1 380 785,85							5 500 287,25	5 500 287,25		5 423 378,17	5 423 378,17		2 765 440,24	374 140,24	2 391 300,00	1 749 617,06	368 831,21	1 380 785,85			
	80153	Zapewnienie uczniom prawa do bezpłatnego dostępu do podręczników, materiałów edukacyjnych lub materiałów ćwiczeniowych				5 874 427,49	5 874 427,49		5 792 209,38	5 792 209,38							5 500 287,25	5 500 287,25		5 423 378,17	5 423 378,17		374 140,24	374 140,24	368 831,21	368 831,21						
		Wydanki bieżące				5 874 427,49	5 874 427,49		5 792 209,38	5 792 209,38							5 500 287,25	5 500 287,25		5 423 378,17	5 423 378,17		374 140,24	374 140,24	368 831,21	368 831,21						
		w tym:																														
		wydatki jednostek budżetowych				4 869 477,37	4 869 477,37		4 792 776,19	4 792 776,19							4 556 643,41	4 556 643,41		4 484 253,34	4 484 253,34		312 833,96	312 833,96	308 522,85	308 522,85						
		z czego:																														
		- wynagrodzenia i składki od nich naliczane				14 830,00	14 830,00		14 830,00	14 830,00							14 830,00	14 830,00		14 830,00	14 830,00		312 833,96	312 833,96	308 522,85	308 522,85						
		- wydatki związane z realizacją ich statutowych zadań				4 854 647,37	4 854 647,37		4 777 946,19	4 777 946,19							4 541 813,41	4 541 813,41		4 469 423,34	4 469 423,34		61 306,28	61 306,28	60 308,36	60 308,36						
		dotacje na zadania bieżące				1 004 950,12	1 004 950,12		999 433,19	999 433,19							943 643,84	943 643,84		939 124,83	939 124,83											
	80195	Pozostała działalność				2 391 300,00		2 391 300,00	1 380 785,85		1 380 785,85											2 391 300,00	2 391 300,00	1 380 785,85	1 380 785,85							
		Wydanki bieżące				2 391 300,00		2 391 300,00	1 380 785,85		1 380 785,85											2 391 300,00	2 391 300,00	1 380 785,85	1 380 785,85							
		w tym:																														
		wydatki jednostek budżetowych				2 391 300,00		2 391 300,00	1 380 785,85		1 380 785,85		</																			

3. Dochody odprowadzane do budżetu państwa wg działów i rozdziałów klasyfikacji budżetowej

Dział	Rozdział	Treść	Plan na 1.01.2022 r.		Plan na 31.12.2022 r.		Wykonanie na 31.12.2022 r.	
			Dochody odprowadzane do budżetu państwa	w tym należne Miastu	Dochody odprowadzane do budżetu państwa	w tym należne Miastu	Dochody odprowadzane do budżetu państwa	w tym należne Miastu
1	2	3	4	5	6	7	8	9
700		Gospodarka mieszkaniowa	85 900 000,00	20 869 000,00	85 900 000,00	35 869 000,00	161 425 061,81	38 990 997,16
	70005	Gospodarka gruntami i nieruchomościami	85 900 000,00	20 869 000,00	85 900 000,00	35 869 000,00	161 425 061,81	38 990 997,16
710		Działalność usługowa	48 000,00	3 000,00	48 000,00	3 000,00	202 874,23	10 050,24
	71015	Nadzór budowlany	48 000,00	3 000,00	48 000,00	3 000,00	202 874,23	10 050,24
750		Administracja publiczna	134 660,00	5 000,00	134 660,00	5 000,00	99 334,57	4 966,73
	75011	Urzędy wojewódzkie	134 660,00	5 000,00	134 660,00	5 000,00	99 263,57	4 963,18
	75045	Kwalifikacja wojskowa					71,00	3,55
754		Bezpieczeństwo publiczne i ochrona przeciwpożarowa	345 000,00		345 000,00		501 050,68	280,88
	75411	Komendy powiatowe Państwowej Straży Pożarnej	345 000,00		345 000,00		501 050,68	280,88
755		Wymiar sprawiedliwości					28,00	1,40
	75515	Nieodpłatna pomoc prawna					28,00	1,40
852		Pomoc społeczna	215 000,00	8 000,00	215 000,00	8 000,00	240 413,49	12 020,68
	85203	Ośrodki wsparcia					2 361,29	118,06
	85228	Usługi opiekuńcze i specjalistyczne usługi opiekuńcze	215 000,00	8 000,00	215 000,00	8 000,00	238 052,20	11 902,62
853		Pozostałe zadania w zakresie polityki społecznej	58 400,00		58 400,00		47 282,21	2 364,11
	85321	Zespoły do spraw orzekania o niepełnosprawności	58 400,00		58 400,00		47 282,21	2 364,11
855		Rodzina	4 000 000,00	1 000 000,00	4 000 000,00	1 000 000,00	7 228 524,54	1 484 965,55
	85502	Świadczenia rodzinne, świadczenie z funduszu alimentacyjnego oraz składki na ubezpieczenia emerytalne i rentowe z ubezpieczenia społecznego	4 000 000,00	1 000 000,00	4 000 000,00	1 000 000,00	7 225 289,32	1 484 803,79
	85503	Karta Dużej Rodziny					3 235,22	161,76
900		Gospodarka komunalna i ochrona środowiska					446,66	22,33
	90017	Zakłady gospodarki komunalnej					446,66	22,33
OGÓLEM			90 701 060,00	21 885 000,00	90 701 060,00	36 885 000,00	169 745 016,19	40 505 669,08

KRZYSZTOF MIĘDZIUSZY
 KRAKÓWA

 Małgorzata Okarmus

DYREKTOR WYDZIAŁU

 Tomasz Tyłek

SPRAWOZDANIE Z WYKONANIA DOCHODÓW I WYDATKÓW ZWIĄZANYCH Z REALIZACJĄ ZADAŃ REALIZOWANYCH W DRODZE UMÓW LUB POROZUMIEŃ MIĘDZY JEDNOSTKAMI SAMORZĄDU TERYTORIALNEGO ZA 2022 ROK

według działów i rozdziałów klasyfikacji budżetowej

I. Dochody

w zł

Dział	Rozdział	Treść	Ogółem			Gmina			Powiat		
			Plan na 1.01.2022 r.	Plan na 31.12.2022 r.	Wykonanie na 31.12.2022 r.	Plan na 1.01.2022 r.	Plan na 31.12.2022 r.	Wykonanie na 31.12.2022 r.	Plan na 1.01.2022 r.	Plan na 31.12.2022 r.	Wykonanie na 31.12.2022 r.
1	2	3	4	5	6	7	8	9	10	11	12
600		Transport i łączność	34 905 937,00	45 175 937,00	38 762 633,18	34 905 937,00	45 175 937,00	38 762 633,18			
	60004	Lokalny transport zbiorowy	29 000 000,00	39 270 000,00	38 762 633,18	29 000 000,00	39 270 000,00	38 762 633,18			
	60016	Drogi publiczne gminne	5 905 937,00	5 905 937,00		5 905 937,00	5 905 937,00				
750		Administracja publiczna	44 000,00	70 000,00	70 000,00				44 000,00	70 000,00	70 000,00
	75020	Starostwa powiatowe	44 000,00	70 000,00	70 000,00				44 000,00	70 000,00	70 000,00
851		Ochrona zdrowia		373 131,00	283 441,30		192 547,00	120 994,00		180 584,00	162 447,30
	85111	Szpitala ogólne		150 000,00	149 960,50					150 000,00	149 960,50
	85149	Programy polityki zdrowotnej		30 584,00	12 486,80					30 584,00	12 486,80
	85158	Izby wytrzeźwień		192 547,00	120 994,00		192 547,00	120 994,00			
852		Pomoc społeczna	145 000,00	150 000,00	150 000,00		5 000,00	5 000,00	145 000,00	145 000,00	145 000,00
	85220	Jednostki specjalistycznego poradnictwa, mieszkania chronione i ośrodki interwencji kryzysowej	145 000,00	145 000,00	145 000,00				145 000,00	145 000,00	145 000,00
	85295	Pozostała działalność		5 000,00	5 000,00		5 000,00	5 000,00			
853		Pozostałe zadania w zakresie polityki społecznej		24 000,00	24 000,00					24 000,00	24 000,00
	85395	Pozostała działalność		24 000,00	24 000,00					24 000,00	24 000,00
900		Gospodarka komunalna i ochrona środowiska		13 546,00	12 045,38		13 546,00	12 045,38			
	90003	Oczyszczanie miast i wsi		12 090,00	10 589,38		12 090,00	10 589,38			
	90004	Utrzymanie zieleni w miastach i gminach		1 456,00	1 456,00		1 456,00	1 456,00			
921		Kultura i ochrona dziedzictwa narodowego	1 862 000,00	2 561 462,00	2 561 462,00	1 862 000,00	2 561 462,00	2 561 462,00			
	92105	Pozostałe zadania w zakresie kultury		100 000,00	100 000,00		100 000,00	100 000,00			
	92118	Muzea	1 862 000,00	2 451 462,00	2 451 462,00	1 862 000,00	2 451 462,00	2 451 462,00			
	92127	Działalność dotycząca miejsc pamięci narodowej oraz ochrony pamięci wałk i męczeństwa		10 000,00	10 000,00		10 000,00	10 000,00			
926		Kultura fizyczna		297 360,00	297 360,00		297 360,00	297 360,00			
	92605	Zadania w zakresie kultury fizycznej		297 360,00	297 360,00		297 360,00	297 360,00			
OGÓLEM			36 956 937,00	48 665 436,00	42 160 941,86	36 767 937,00	48 245 852,00	41 759 494,56	189 000,00	419 584,00	401 447,30

STANISŁAW MIŁA
KRAKÓWA

M. Olszowski

DYREKTOR WYDZIAŁU

[Podpis]

2. Wydatki

w zł

Dział	Rozdział	Treść	Ogółem			Gmina			Powiat		
			Plan na 1.01.2022 r.	Plan na 31.12.2022 r.	Wykonanie na 31.12.2022 r.	Plan na 1.01.2022 r.	Plan na 31.12.2022 r.	Wykonanie na 31.12.2022 r.	Plan na 1.01.2022 r.	Plan na 31.12.2022 r.	Wykonanie na 31.12.2022 r.
1	2	3	4	5	6	7	8	9	10	11	12
600		Transport i łączność	34 905 937,00	45 175 937,00	38 762 633,18	34 905 937,00	45 175 937,00	38 762 633,18			
	60004	Lokalny transport zbiorowy	29 000 000,00	39 270 000,00	38 762 633,18	29 000 000,00	39 270 000,00	38 762 633,18			
		Wydatki bieżące	29 000 000,00	39 270 000,00	38 762 633,18	29 000 000,00	39 270 000,00	38 762 633,18			
		w tym:									
		wydatki jednostek budżetowych	29 000 000,00	39 270 000,00	38 762 633,18	29 000 000,00	39 270 000,00	38 762 633,18			
		<i>z czego:</i>									
		- wydatki związane z realizacją ich statutowych zadań	29 000 000,00	39 270 000,00	38 762 633,18	29 000 000,00	39 270 000,00	38 762 633,18			
	60016	Drogi publiczne gminne	5 905 937,00	5 905 937,00		5 905 937,00	5 905 937,00				
		Wydatki majątkowe	5 905 937,00	5 905 937,00		5 905 937,00	5 905 937,00				
		w tym:									
		inwestycje i zakupy inwestycyjne	5 905 937,00	5 905 937,00		5 905 937,00	5 905 937,00				
750		Administracja publiczna	44 000,00	70 000,00	70 000,00				44 000,00	70 000,00	70 000,00
	75020	Starostwa powiatowe	44 000,00	70 000,00	70 000,00				44 000,00	70 000,00	70 000,00
		Wydatki bieżące	44 000,00	70 000,00	70 000,00				44 000,00	70 000,00	70 000,00
		w tym:									
		wydatki jednostek budżetowych	44 000,00	70 000,00	70 000,00				44 000,00	70 000,00	70 000,00
		<i>z czego:</i>									
		- wynagrodzenia i skłudki od nich naliczane	44 000,00	70 000,00	70 000,00				44 000,00	70 000,00	70 000,00
851		Ochrona zdrowia		373 131,00	283 441,30		192 547,00	120 994,00		180 584,00	162 447,30
	85111	Szpitala ogólne		150 000,00	149 960,50					150 000,00	149 960,50
		Wydatki bieżące		150 000,00	149 960,50					150 000,00	149 960,50
		w tym:									
		dotacje na zadania bieżące		150 000,00	149 960,50					150 000,00	149 960,50
	85149	Programy polityki zdrowotnej		30 584,00	12 486,80					30 584,00	12 486,80
		Wydatki bieżące		30 584,00	12 486,80					30 584,00	12 486,80
		w tym:									
		wydatki jednostek budżetowych		30 584,00	12 486,80					30 584,00	12 486,80
		<i>z czego:</i>									
		- wydatki związane z realizacją ich statutowych zadań		30 584,00	12 486,80					30 584,00	12 486,80
	85158	Izby wytrzeźwień		192 547,00	120 994,00		192 547,00	120 994,00			
		Wydatki bieżące		192 547,00	120 994,00		192 547,00	120 994,00			
		w tym:									
		wydatki jednostek budżetowych		192 547,00	120 994,00		192 547,00	120 994,00			
		<i>z czego:</i>									
		- wydatki związane z realizacją ich statutowych zadań		192 547,00	120 994,00		192 547,00	120 994,00			

Dział	Rozdział	Treść	Ogółem			Gmina			Powiat		
			Plan na 1.01.2022 r.	Plan na 31.12.2022 r.	Wykonanie na 31.12.2022 r.	Plan na 1.01.2022 r.	Plan na 31.12.2022 r.	Wykonanie na 31.12.2022 r.	Plan na 1.01.2022 r.	Plan na 31.12.2022 r.	Wykonanie na 31.12.2022 r.
1	2	3	4	5	6	7	8	9	10	11	12
852		Pomoc społeczna	145 000,00	150 000,00	150 000,00		5 000,00	5 000,00	145 000,00	145 000,00	145 000,00
	85220	Jednostki specjalistycznego poradnictwa, mieszkania chronione i ośrodki interwencji kryzysowej	145 000,00	145 000,00	145 000,00				145 000,00	145 000,00	145 000,00
		Wydatki bieżące	145 000,00	145 000,00	145 000,00				145 000,00	145 000,00	145 000,00
		w tym:									
		wydatki jednostek budżetowych	145 000,00	145 000,00	145 000,00				145 000,00	145 000,00	145 000,00
		<i>z czego:</i>									
		- wynagrodzenia i składki od nich naliczane	145 000,00	145 000,00	145 000,00				145 000,00	145 000,00	145 000,00
	85295	Pozostała działalność		5 000,00	5 000,00		5 000,00	5 000,00			
		Wydatki bieżące		5 000,00	5 000,00		5 000,00	5 000,00			
		w tym:									
		świadczenia na rzecz osób fizycznych		5 000,00	5 000,00		5 000,00	5 000,00			
853		Pozostałe zadania w zakresie polityki społecznej		24 000,00	24 000,00					24 000,00	24 000,00
	85395	Pozostała działalność		24 000,00	24 000,00					24 000,00	24 000,00
		Wydatki bieżące		24 000,00	24 000,00					24 000,00	24 000,00
		w tym:									
		wydatki jednostek budżetowych		24 000,00	24 000,00					24 000,00	24 000,00
		<i>z czego:</i>									
		- wydatki związane z realizacją ich statutowych zadań		24 000,00	24 000,00					24 000,00	24 000,00
900		Gospodarka komunalna i ochrona środowiska		13 546,00	12 045,38		13 546,00	12 045,38			
	90003	Oczyszczanie miast i wsi		12 090,00	10 589,38		12 090,00	10 589,38			
		Wydatki bieżące		12 090,00	10 589,38		12 090,00	10 589,38			
		w tym:									
		wydatki jednostek budżetowych		12 090,00	10 589,38		12 090,00	10 589,38			
		<i>z czego:</i>									
		- wydatki związane z realizacją ich statutowych zadań		12 090,00	10 589,38		12 090,00	10 589,38			
	90004	Utrzymanie zieleni w miastach i gminach		1 456,00	1 456,00		1 456,00	1 456,00			
		Wydatki bieżące		1 456,00	1 456,00		1 456,00	1 456,00			
		w tym:									
		wydatki jednostek budżetowych		1 456,00	1 456,00		1 456,00	1 456,00			
		<i>z czego:</i>									
		- wydatki związane z realizacją ich statutowych zadań		1 456,00	1 456,00		1 456,00	1 456,00			

Dział	Rozdział	Treść	Ogółem			Gmina			Powiat		
			Plan na 1.01.2022 r.	Plan na 31.12.2022 r.	Wykonanie na 31.12.2022 r.	Plan na 1.01.2022 r.	Plan na 31.12.2022 r.	Wykonanie na 31.12.2022 r.	Plan na 1.01.2022 r.	Plan na 31.12.2022 r.	Wykonanie na 31.12.2022 r.
1	2	3	4	5	6	7	8	9	10	11	12
921		Kultura i ochrona dziedzictwa narodowego	1 862 000,00	2 561 462,00	2 561 462,00	1 862 000,00	2 561 462,00	2 561 462,00			
	92105	Pozostałe zadania w zakresie kultury		100 000,00	100 000,00		100 000,00	100 000,00			
		Wydatki bieżące		100 000,00	100 000,00		100 000,00	100 000,00			
		w tym:									
		dotacje na zadania bieżące		100 000,00	100 000,00		100 000,00	100 000,00			
	92118	Muzea	1 862 000,00	2 451 462,00	2 451 462,00	1 862 000,00	2 451 462,00	2 451 462,00			
		Wydatki bieżące	1 862 000,00	2 451 462,00	2 451 462,00	1 862 000,00	2 451 462,00	2 451 462,00			
		w tym:									
		dotacje na zadania bieżące	1 862 000,00	2 451 462,00	2 451 462,00	1 862 000,00	2 451 462,00	2 451 462,00			
	92127	Działalność dotycząca miejsc pamięci narodowej oraz ochrony pamięci walk i męczeństwa		10 000,00	10 000,00		10 000,00	10 000,00			
		Wydatki bieżące		10 000,00	10 000,00		10 000,00	10 000,00			
		w tym:									
		wydatki jednostek budżetowych		10 000,00	10 000,00		10 000,00	10 000,00			
		z czego:									
		- wynagrodzenia i składki od nich naliczane		10 000,00	10 000,00		10 000,00	10 000,00			
926		Kultura fizyczna		297 360,00	297 360,00		297 360,00	297 360,00			
	92605	Zadania w zakresie kultury fizycznej		297 360,00	297 360,00		297 360,00	297 360,00			
		Wydatki majątkowe		297 360,00	297 360,00		297 360,00	297 360,00			
		w tym:									
		inwestycje i zakupy inwestycyjne		297 360,00	297 360,00		297 360,00	297 360,00			
OGÓLEM			36 956 937,00	48 665 436,00	42 160 941,86	36 767 937,00	48 245 852,00	41 759 494,56	189 000,00	419 584,00	401 447,30

SKARBNIK MIASTA

Małgorzata Okarmus
Małgorzata Okarmus

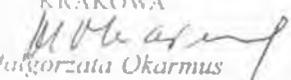
DYREKTOR WYDZIAŁU

Tomasz Tylek
Tomasz Tylek

**SPRAWOZDANIE Z WYKONANIA DOCHODÓW Z TYTUŁU WYDAWANIA ZEZWOLEŃ NA SPRZEDAŻ NAPOJÓW ALKOHOLOWYCH
I WYDATKÓW ZWIĄZANYCH Z REALIZACJĄ ZADAŃ WYNIKAJĄCYCH
Z GMINNEGO PROGRAMU PROFILAKTYKI I ROZWIĄZYWANIA PROBLEMÓW ALKOHOLOWYCH
ORAZ PRZECIWDZIAŁANIA NARKOMANII ZA 2022 ROK
według działów i rozdziałów klasyfikacji dochodów i wydatków budżetowych**

Z1

Dział Rozdział	Nazwa	Dochody			Wskaźnik % (5:4)
		Plan na 01.01.2022 r.	Plan na 31.12.2022 r.	Wykonanie na 31.12.2022 r.	
1	2	3	4	5	6
	Dochody ogółem	25 000 000,00	25 000 000,00	26 297 277,07	105,19
756	Dochody od osób prawnych, od osób fizycznych i od innych jednostek nieposiadających osobowości prawnej oraz wydatki związane z ich poborem	25 000 000,00	25 000 000,00	26 297 277,07	105,19
75618	Wpływy z innych opłat stanowiących dochody jednostek samorządu terytorialnego na podstawie ustaw	25 000 000,00	25 000 000,00	26 297 277,07	105,19
	Wydatki ogółem	25 000 000,00	25 232 719,00	24 855 866,79	98,51
851	Ochrona zdrowia	25 000 000,00	25 232 719,00	24 855 866,79	98,51
85153	Zwalczanie narkomanii	250 000,00	250 000,00	250 000,00	100,00
	<i>Wydatki bieżące</i>	<i>250 000,00</i>	<i>250 000,00</i>	<i>250 000,00</i>	<i>100,00</i>
	w tym:				
	dotacje na zadania bieżące	250 000,00	250 000,00	250 000,00	100,00
85154	Przeciwdziałanie alkoholizmowi	24 750 000,00	24 982 719,00	24 605 866,79	98,49
	<i>Wydatki bieżące</i>	<i>24 750 000,00</i>	<i>24 982 719,00</i>	<i>24 605 866,79</i>	<i>98,49</i>
	w tym:				
	wydatki jednostek budżetowych	6 521 000,00	6 639 000,00	6 512 456,39	98,09
	z czego:				
	- wynagrodzenia i składki od nich naliczane	3 704 000,00	3 794 000,00	3 791 711,03	99,94
	- wydatki związane z realizacją ich statutowych zadań	2 817 000,00	2 845 000,00	2 720 745,36	95,63
	dotacje na zadania bieżące	18 229 000,00	18 343 719,00	18 093 410,40	98,64

WÓDNIK MIASTA
KRAKOWA

Małgorzata Okarmus

DYREKTOR WYDZIAŁU

Tomasz Julek

**SPRAWOZDANIE Z REALIZACJI GMINNEGO PROGRAMU
PROFILAKTYKI I ROZWIĄZYWANIA PROBLEMÓW
ALKOHOLOWYCH ORAZ PRZECIWDZIAŁANIA NARKOMANII
ZA ROK 2022**

I. WPROWADZENIE

Gminny Program Profilaktyki i Rozwiązywania Problemów Alkoholowych oraz Przeciwdziałania Narkomanii na rok 2022 (zwany dalej Gminnym Programem) został przyjęty do realizacji uchwałą nr LXXV/2090/21 Rady Miasta Krakowa z dnia 15 grudnia 2021 r. i zmieniony uchwałą nr LXXXI/2299/22 Rady Miasta Krakowa z dnia 30 marca 2022 r.

Realizacja Gminnego Programu należy do zadań własnych gminy i wynika z przepisów następujących ustaw:

- ustawa z dnia 26 października 1982 r. o wychowaniu w trzeźwości i przeciwdziałaniu alkoholizmowi (t.j. Dz. U. z 2021 r. poz. 1189);
- ustawa z dnia 29 lipca 2005 r. o przeciwdziałaniu narkomanii (t.j. Dz. U. z 2020 r. poz. 2050 ze zm.);
- ustawa z 29 lipca 2005 r. o przeciwdziałaniu przemocy w rodzinie (t.j. Dz. U. z 2021 r. poz. 1249);
- ustawa z dnia 11 września 2015 r. o zdrowiu publicznym (t.j. Dz. U. z 2021 r., poz. 1956 ze zm.);
- ustawa z dnia 15 kwietnia 2011 r. o działalności leczniczej (t.j. Dz. U. z 2021 r. poz. 711 ze zm.).

Gminny Program Profilaktyki i Rozwiązywania Problemów Alkoholowych oraz Przeciwdziałania Narkomanii na rok 2022 koresponduje z następującymi aktami:

- *Narodowym Programem Zdrowia na lata 2021-2025*, przyjętym rozporządzeniem Rady Ministrów z dnia 30 marca 2021 r.
- *Krajowym Programem Przeciwdziałania Przemocy w Rodzinie na rok 2022*, przyjętym uchwałą nr 183 Rady Ministrów z dnia 21 grudnia 2021 r.
- *Małopolskim Programem Profilaktyki i Przeciwdziałania Uzależnieniom, w tym uzależnieniom behawioralnym na 2022-2026*, przyjętym uchwałą nr XLVIII/673/21 Sejmiku Województwa Małopolskiego z dnia 27 grudnia 2021 r.
- *Strategią Rozwoju Krakowa. Tu chcę żyć. Kraków 2030*, przyjętą uchwałą nr XCIV/2449/18 Rady Miasta Krakowa z dnia 7 lutego 2018 r.

Koordynatorem Gminnego Programu Profilaktyki i Rozwiązywania Problemów Alkoholowych oraz Przeciwdziałania Narkomanii na rok 2022 jest Wydział Polityki Społecznej i Zdrowia UMK.

II. PODZIAŁ ŚRODKÓW ZE WZGLĘDU NA REALIZATORÓW ZADAŃ

Środki na finansowanie szczegółowych zadań wskazanych w *Gminnym Programie Profilaktyki i Rozwiązywania Problemów Alkoholowych oraz Przeciwdziałania Narkomanii na rok 2022* zostały ujęte w budżecie Miasta Krakowa na rok 2022 w dziale 851, rozdział 85154 – Przeciwdziałanie Alkoholizmowi oraz w dziale 851, rozdział 85153 – Przeciwdziałanie Narkomanii.

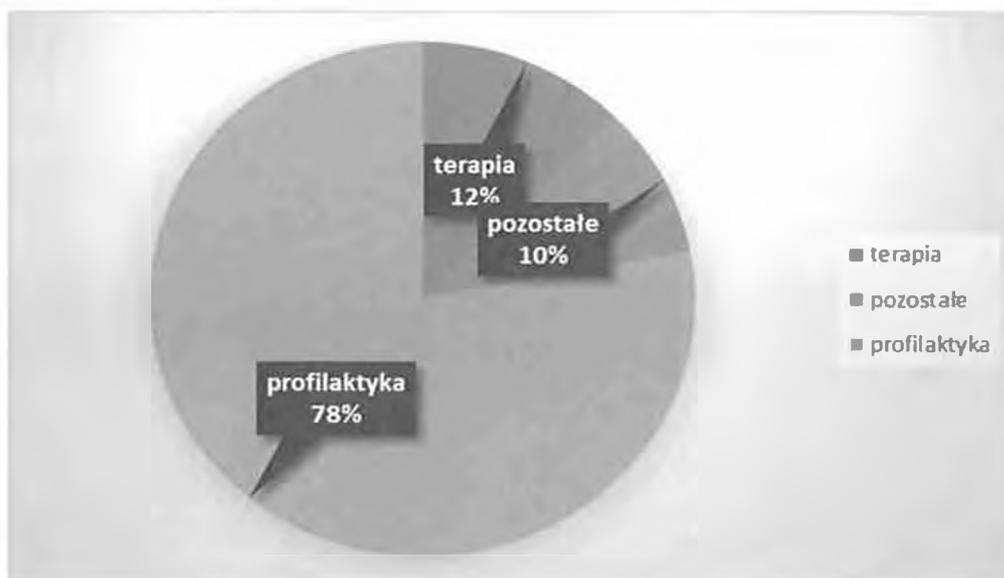
Poniższa tabela przedstawia plan podziału środków w ramach Gminnego Programu oraz wykonanie w roku 2022.

Tabela 1. Plan podziału środków w ramach GPPiRPA na rok 2022 oraz wykonanie

Jednostka	Realizowane zadania	Plan na 31.12.2022 r. (w zł)	Wykonanie na 31.12.2022 r. (w zł)	Realizacja
SZ/MOPS/ Pełnomocnik PMK ds. Rodziny	Placówki wsparcia dziennego (MOPS), Święto Rodziny Krakowskiej, Program Młody Kraków, dotacje dla organizacji pozarządowych, Terapia uzależnień	14 542 719	14 259 430,11	98,05%
EK	Miejskie programy sportowe, upowszechnianie sportu poprzez aktywność fizyczną z elementami profilaktyki	5 000 000	4 989 000	99,78%
ZIS	Promowanie zdrowego stylu życia poprzez aktywne formy spędzania czasu wolnego	1 300 000	1 227 741,59	94,44%
MCPU	Działania profilaktyczne i MKRPA	2 790 000	2 779 720,47	99,63%
DPS ul. Rozrywka 1	Funkcjonowanie DPS dla osób uzależnionych	1 350 000	1 349 974,62	100%
Razem:		24 982 719	24 605 866,79	98,49%
Jednostka	Realizowane zadania	Plan na 31.12.2022 r. (w zł)	Wykonanie na 31.12.2022 r. (w zł)	Realizacja
SZ	dotacje dla organizacji pozarządowych (85153-zwalczanie narkomanii)	250 000	250 000	100%
Razem:		250 000	250 000	100%

Dokonując podziału środków ze względu na realizowane działania należy zauważyć, że większość przeznaczana jest na zadania z zakresu profilaktyki uzależnień.

Wykres 1. Podział środków w ramach Gminnego Programu Profilaktyki i Rozwiązywania Problemów Alkoholowych oraz Przeciwdziałania Narkomanii na rok 2022 ze względu na realizowane działania.



Środki finansowe jakie zostały przekazane na realizację umów przez podmioty lecznicze na świadczenia opieki zdrowotnej w zakresie leczenia uzależnień stanowią 12% budżetu GPPiRPA oraz PN i wynoszą ok. 3 mln zł.

Pozostałe działania stanowią 9,4% budżetu GPPiRPA oraz PN na rok 2022, a więc około 2,3 mln zł. Są to:

- prowadzenie Domu Pomocy Społecznej, ul. Rozrywka 1 w Krakowie, o profilu dla osób uzależnionych od alkoholu;
- funkcjonowanie Miejskiej Komisji Rozwiązywania Problemów Alkoholowych.

III. SZCZEGÓŁOWY OPIS WYKONANYCH ZADAŃ

CEL I.

Prowadzenie profilaktycznej działalności informacyjnej i edukacyjnej w zakresie rozwiązywania problemów alkoholowych, przeciwdziałania narkomanii i przemocy w rodzinie.

Środki finansowe przeznaczone na profilaktykę uzależnień skierowaną do uczniów, nauczycieli i rodziców zaplanowane zostały w budżecie Miejskiego Centrum Profilaktyki Uzależnień w Krakowie (MCPU), do którego statutowych zadań należy cyt. *prowadzenie profilaktycznej działalności informacyjnej, edukacyjnej oraz szkoleniowej w zakresie problemów alkoholowych i narkomanii*. Oferta Działu Profilaktyki MCPU obejmowała 25 autorskich programów w obszarze profilaktyki uniwersalnej, m. in.:

Tabela 2. Programy profilaktyczne realizowane przez MCPU w 2022 r.

Program dla dzieci w wieku 4-6 lat pt. „Bezpieczny Przedszkolak”	
Programy dla uczniów szkoły podstawowej	
1	Wsparcie na starcie, program dla uczniów klas I-III oraz rodziców
2	Ciekawi świata
3	Emocjo, chcę Cię poznać
4	Bezpieczni od podstaw
5	Mądry nastolatek
6	Jak sobie radzić ze stresem?
7	Powiem Ci
8	Trening Asertywności
9	Efekt motyla
10	Fakty i mity
11	Program profilaktyki uzależnień behawioralnych
12	Bezpieczny każdy krok
Programy dla uczniów szkoły ponadpodstawowej	
1	Program profilaktyki uzależnień behawioralnych
2	Mądry nastolatek
3	Jak sobie radzić ze stresem?
4	Powiem Ci
5	Trening Asertywności
6	Efekt motyla
7	Mądrze w dorosłość
8	Fakty i mity
Programy dla rodziców i nauczycieli	
1	Bezpieczny dialog I i II
2	Wspólna sprawa
3	Dzieci w sieci
4	Program Profilaktyki Uzależnień Behawioralnych
Program pt. „Zdrowo i aktywnie” dla mieszkańców domów pomocy społecznej i seniorów	

Realizacja profilaktycznych programów szkoleniowych ma na celu przeciwdziałanie zachowaniom ryzykownym z obszaru uzależnień poprzez wzmacnianie czynników chroniących wśród dzieci i młodzieży, uczniów krakowskich szkół. Uczestnictwo w szkoleniach podnosi poziom wiedzy z zakresu profilaktyki uzależnień od substancji psychoaktywnych oraz behawioralnych, utrwała podstawowe umiejętności społeczne, takie jak: konstruktywna komunikacja, umiejętność budowania relacji z rówieśnikami i dorosłymi, postawy asertywne, radzenie sobie ze stresem. Utrwaleniu prawidłowych postaw u dzieci i młodzieży służą też szkolenia profilaktyczne skierowane do nauczycieli, pedagogów i psychologów szkolnych oraz rodziców i opiekunów.

W okresie od 1 stycznia do 31 grudnia 2022 r. informację o programach szkoleniowych przesłano trzykrotnie drogą elektroniczną do wszystkich szkół podstawowych i ponadpodstawowych na terenie Krakowa. Szczegółowe informacje dostępne były na stronie internetowej www.mcpu.krakow.pl, w zakładce Szkolenia profilaktyczne i Szkolenia profilaktyczne online. Informacje dotyczące szkoleń przekazywane były również telefonicznie

pedagogom szkolnym i wychowawcom klas, nauczycielom oraz pracownikom instytucji pomocy społecznej.

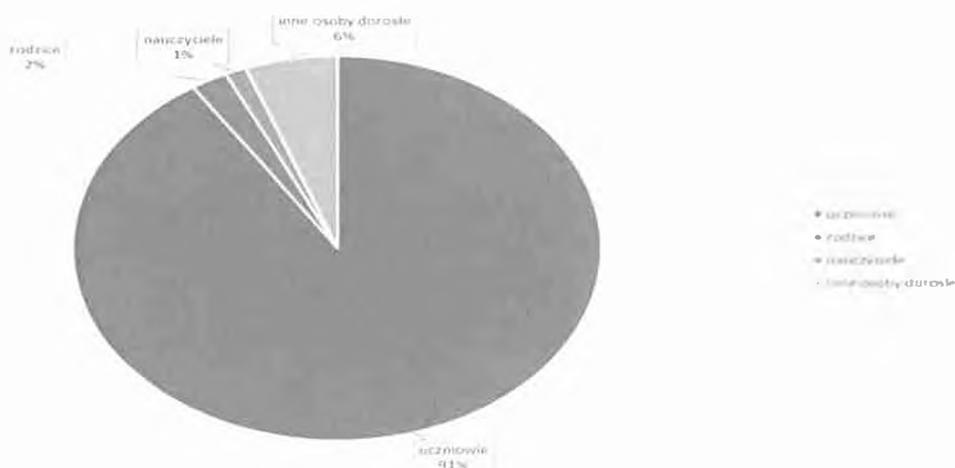
W styczniu i lutym 2022 r. ze względu na naukę zdalną z powodu pandemii COVID-19 programy profilaktyczne zostały przygotowane do prowadzenia w formie zajęć online. Od marca szkolenia profilaktyczne prowadzone były już w formie bezpośredniej. W okresie od 1 stycznia do 31 grudnia 2022 r. zrealizowano 693 szkolenia profilaktyczne. Podczas szkoleń objęto oddziaływaniami 12 156 uczestników.

W tym:

- 11 037 dzieci uczęszczające do przedszkoli, uczniowie szkół podstawowych i ponadpodstawowych,
- 272 rodziców,
- 155 nauczycieli,
- 692 inne osoby dorosłe.

Podczas szkoleń realizowany był moduł tematyczny poświęcony zagrożeniom związanym z używaniem Nowych Substancji Psychoaktywnych. W okresie ferii zimowych dzieci, młodzież oraz dorośli mieszkańcy Krakowa mogli korzystać z oferty szkoleń profilaktycznych realizowanych w formie online, zgłaszając się do udziału w grupach otwartych.

Wykres 2. Liczba uczestników działań profilaktycznych w 2022 r.



W Miejskim Centrum Profilaktyki Uzależnień w Krakowie mieszkańcy mogli skorzystać z warsztatowych szkoleń dotycząc profilaktyki uzależnień. Tematyka szkoleń obejmowała naukę i rozwój umiejętności społecznych, które są czynnikami chroniącymi przed uzależnieniami. Młodzi Mieszkańcy Krakowa mieli możliwość dowiedzenia się m.in. jak unikać zachowań ryzykownych i jak bezpiecznie korzystać z urządzeń elektronicznych oraz Internetu. Rodzice mogli poszerzyć swoją wiedzę w zakresie metod przeciwdziałania zachowaniom ryzykownym u dzieci i młodzieży.

Ponadto:

- 29 maja 2022 r. w godzinach od 11.00 do 19.00 przed stadionem Wisły Kraków w strefie „Rodzina to drużyna w zdrowiu” specjaliści psychoterapii uzależnień, psychologowie i radcy prawni udzielali porad i konsultacji w zakresie problematyki uzależnień. Mieszkańcy Krakowa licznie korzystali z rozmów ze specjalistami. Rozmowy

z młodymi osobami dotyczyły konsekwencji nadużywania cyfrowych mediów oraz zagrożeń wynikających z sięgania po substancje psychoaktywne. Osoby dorosłe poszukiwały informacji na temat szkodliwości nadużywania alkoholu i innych substancji psychoaktywnych, omawiano procedurę zobowiązania do leczenia odwykowego oraz sposoby motywowania do zmiany stylu życia.

Wśród uczestników wydarzenia rozdystrybuowano wiele materiałów edukacyjnych w formie poradników i informatorów, w tym na temat zagrożeń wynikających z sięgania po alkohol, narkotyki lub Nowe Substancje Psychoaktywne, rozpoznawania symptomów sięgania po substancje oraz miejsc, w których można skorzystać ze specjalistycznej pomocy w Krakowie. Udzielono 50 porad i informacji bezpośrednich oraz 900 informacji pisemnych w formie tematycznych broszur i ulotek.

- Otrzymał się Piknik plenerowy w sobotę 4 czerwca 2022 r. w godz. 14.30 - 21.30 na stadionie KS Wieczysta Kraków przy ul. Chałupnika 16. Organizatorami byli Rada i Zarząd Dzielnicy III Prądnik Czerwony, Młodzieżowy Dom Kultury - al. 29 Listopada 102 oraz Klub Sportowy Wieczysta Kraków. Mieszkańcy Krakowa mogli uczestniczyć w zajęciach ekologicznych, sportowych oraz artystycznych. W ramach działań propagujących profilaktykę uzależnień pracownicy działu Profilaktyki prowadzili plenerowy Punkt Konsultacyjny w zakresie problematyki uzależnień oraz przeciwdziałania przemocy w rodzinie. Wiele osób skorzystało z indywidualnych konsultacji dotyczących nadużywania substancji psychoaktywnych oraz cyfrowych mediów. Udzielono ok. 50 porad bezpośrednich oraz przekazano uczestnikom festynu ok. 300 sztuk materiałów profilaktycznych postaci ulotek i poradników.
- V Konferencja szkoleniowa z cyklu „Profilaktyka uzależnień wśród dzieci i młodzieży poprzez sport i edukację” odbyła się 28 marca 2022 r. Realizacja cyklu konferencji rozpoczęła się w 2018 r. wspólnie z Wydziałem Sportu Urzędu Miasta Krakowa i Dyrektorem Barbarą Mikołajczyk. W bieżącym roku w związku z połączeniem Wydziału Sportu i Zarządu Infrastruktury Sportowej organizatorami konferencji byli: Miejskie Centrum Profilaktyki Uzależnień w Krakowie oraz Zarząd Infrastruktury Sportowej w Krakowie. Konferencja miała miejsce w Małej Hali Tauron Arena Kraków przy ul. Lema 7, w godzinach od 8.00 do 14.00. W konferencji udział wzięli trenerzy i instruktorzy sportowi z klubów współpracujących z Gminą Kraków w zakresie realizacji projektów sportowych. Celem przedsięwzięcia było zapoznanie się ze specjalistyczną wiedzą oraz przykładami praktycznymi w zakresie bezpieczeństwa oraz wsparcia w sytuacjach trudnych dla dzieci i młodzieży, która uprawia sport, korzystając z szerokiej i ciekawej oferty krakowskich klubów i organizacji sportowych. Podczas konferencji poruszone zostały ważne tematy, takie jak: rozwój i dojrzewanie, przeciwdziałanie zachowaniom ryzykownym wśród dzieci i młodzieży, formy specjalistycznej pomocy terapeutycznej i prawnej, zapobieganie stawianiu się ofiarą czy sprawcą przestępstw, sposoby reagowania w sytuacjach kryzysowych takich jak: cyberprzemoc, stosowanie substancji psychoaktywnych, przemoc. Uczestnicy konferencji otrzymali certyfikaty oraz materiały edukacyjne w postaci broszur i poradników. W konferencji uczestniczyło 300 osób.
- II Konferencja szkoleniowa pt. „Profilaktyka uzależnień wśród dzieci i młodzieży”, odbyła się 26 kwietnia 2022 r. Była to druga konferencja szkoleniowa skierowana do kuratorów sądowych pionu rodzinnego z terenu Krakowa i funkcjonariuszy Policji z Województwa

Małopolskiego pt. „Profilaktyka uzależnień dzieci i młodzieży”. Wydarzenie miało miejsce w siedzibie Sądu Okręgowego w Krakowie przy ul. Przy Rondzie 7.

Konferencja została zrealizowana w ramach porozumienia o współpracy zawartego 16 listopada 2021 r. pomiędzy Panią Agnieszką Bogusz, Kurator Okręgową Sądu Okręgowego w Krakowie, Gminą Miejską Kraków – Miejskim Centrum Profilaktyki Uzależnień w Krakowie reprezentowanym przez Panią Martę Starską a Panią Karoliną Załęgą, Ekspertem Wojewódzkim ds. Informacji o Narkotykach i Narkomanii Województwa Małopolskiego. W ramach wykładów uczestnicy mogli zapoznać się z funkcjonowaniem Środowiskowego Centrum Zdrowia Psychicznego dla Dzieci i Młodzieży Kraków Południe. Specjaliści z wydziału Prewencji Komendy Wojewódzkiej Policji w Krakowie przedstawili: metodykę postępowania z osobą pod wpływem nowych substancji psychoaktywnych, kluczowe zasady przestrzegania bezpieczeństwa dzieci i młodzieży w Internecie, nowe uprawnienia Policji w zakresie zapobiegania i przeciwdziałania przemocy w rodzinie oraz procedury zatrzymania nieletnich oraz ich umieszczania w Policyjnej Izbie Dziecka.

W konferencji wzięło udział 120 uczestników.

- Konferencja szkoleniowa pt. „Osoba dorosła z FASD – specyfika i postępowanie”.

W dniu 3 października 2022 r. odbyła się konferencja szkoleniowa pt. „Osoba dorosła z FASD – specyfika i postępowanie”. Organizatorami konferencji byli Miejskie Centrum Profilaktyki Uzależnień w Krakowie i Ekspert Wojewódzki ds. Informacji o Narkotykach i Narkomanii Województwa Małopolskiego. Partnerami konferencji byli Kurator Okręgowy Sądu Okręgowego w Krakowie i Dyrektor Wojewódzkiego Specjalistycznego Szpitala Dziecięcego im. św. Ludwika w Krakowie. Konferencja miała miejsce w Sali Obrad Rady Miasta Krakowa im. Stanisława Wyspiańskiego, przy pl. Wszystkich Świętych 3-4 w Krakowie w godzinach od 8.00 do 15.30. Spotkanie otworzył Andrzej Kulig, Zastępca Prezydenta Miasta Krakowa. W konferencji udział wzięli kuratorzy sądowi, funkcjonariusze Służby Więziennej, Policji, psychologowie, pedagodzy i pracownicy socjalni.

Celem przedsięwzięcia było zapoznanie się ze specjalistyczną wiedzą oraz przykładami praktycznymi w zakresie problematyki postępowania z osobami dorosłymi z syndromem FASD (Fetal Alcohol Spectrum Disorder).

Podczas konferencji poruszone zostały ważne tematy, takie jak: działania podejmowane w Polsce i na Świecie w zakresie tematyki FASD, cechy, obraz kliniczny, rokowania zdrowotne, problematyka uzależnienia od alkoholu w kontekście ewentualnego „dziedziczenia” międzypokoleniowego, kwestia funkcjonowania osób dorosłych z FASD, a także trudności okresu dojrzewania osoby z FASD z perspektywy rodzica i kuratora sądowego oraz skuteczna edukacja służb penitencjarnych i doświadczenia w procesie wspierania osób z FASD przebywających w systemie penitencjarnym. Uczestnicy konferencji otrzymali certyfikaty oraz materiały edukacyjne w postaci broszur i poradników. W konferencji uczestniczyło 300 osób.

- Konferencja szkoleniowa pt. „Rodzina – wsparcie, profilaktyka zachowań ryzykownych”. 28 października 2022 r. w Sali Obrad Rady Miasta Krakowa im. Stanisława Wyspiańskiego, odbyła się konferencja szkoleniowa pt. „Rodzina – wsparcie, profilaktyka zachowań ryzykownych”. Wykład inauguracyjny: Uzależnienie od substancji psychoaktywnych – formy specjalistycznej pomocy wygłosiła Ekspert Wojewódzki ds. Informacji o Narkotykach i Narkomanii Województwa Małopolskiego. Następnie

nadkom. Katarzyna Cygal, Wydział Prewencji Komendy Wojewódzkiej Policji w Krakowie omówiła nowe uprawnienia Policji w zakresie zapobiegania i przeciwdziałania przemocy w rodzinie. Grzegorz Wodowski, kierownik placówek MONAR w Krakowie przedstawił metodykę postępowania z osobą pod wpływem nowych substancji psychoaktywnych. II część konferencji rozpoczęliśmy od wysłuchania wystąpienia Dyrektora Małgorzaty Łyżwińskiej-Kustra, dotyczącego przeciwdziałania przemocy w rodzinie z perspektywy działalności Ośrodka Interwencji Kryzysowej w Krakowie. Podinsp. Wojciech Chechelski z Wydziału Prewencji Komendy Wojewódzkiej Policji w Krakowie wygłosił referat pt. „Czuwam. Nie zakazuję. Dbam o Twoje bezpieczeństwo w sieci”. Na zakończenie konferencji asp. szt. Marek Piwowarski z Wydziału Prewencji Komendy Wojewódzkiej Policji w Krakowie przedstawił procedury zatrzymania nieletnich oraz ich umieszczania w Policyjnej Izbie Dziecka. W konferencji wzięło udział 320 osób.

Miejski Ośrodek Pomocy Społecznej w Krakowie zawarł umowy z 32 placówkami wsparcia dziennego, prowadzonymi przez organizacje pozarządowe. Umowy zawarto z 24 placówkami wsparcia dziennego typu opiekuńczego, 5 z placówkami wsparcia dziennego typu specjalistycznego oraz 3 z placówkami prowadzonymi w formie podwórkowej.

W placówkach wsparcia dziennego w roku 2022 zapewnionych zostało 1 997 miejsc, a ze wsparcia placówek skorzystało 3 969 dzieci.

Działania z zakresu profilaktyki w placówkach wsparcia dziennego w formie opiekuńczej koncentrują się na uruchamianiu i wzmacnianiu umiejętności życiowych wychowanków, umiejętności wychowawczych rodziców, rozwijaniu relacji z rodzicami i innymi znaczącymi osobami oraz na działaniach na rzecz bezpiecznego i przyjaznego środowiska, z naciskiem położonym na pozytywną grupę odniesienia. Organizowane są zajęcia edukacyjne, plastyczne, sportowe, taneczne, muzyczne, stymulowany jest rozwój dzieci i młodzieży poprzez udział w aktywnych i kreatywnych formach spędzania czasu wolnego. Realizowany jest cykl zajęć dotyczących uzależnień, w tym przeciwdziałania alkoholizmowi - omawiane są rodzaje uzależnień. Zajęcia prowadzone w formie pracy grupowej oraz indywidualnej opierają się na rozmowach wychowawczych oraz dyskusjach, np. po obejrzeniu filmu. Omawiane są także zagadnienia dotyczące zdrowego stylu życia, prowadzone są zajęcia rozładowujące nadmiar energii i zapobiegające agresji. Zwraca się uwagę na bezpieczne formy spędzania czasu podczas wakacji. Podczas zajęć wzmacniane są kompetencje społeczne, kształtowane są właściwe postawy wobec samego siebie i innych, dostarczane są pozytywne wzorce zachowań. W ramach pracy z rodzicami prowadzone są m.in. indywidualne konsultacje pedagogiczne oraz organizowane są spotkania, podczas których zwraca się uwagę na eliminowanie zagrożeń istniejących wśród dzieci i młodzieży.

W placówkach wsparcia dziennego prowadzonych w formie specjalistycznej prowadzone są zajęcia profilaktyczne mające na celu zmniejszenie skali zachowań ryzykownych wśród dzieci i młodzieży. W ramach profilaktyki realizowane są różnorodne zajęcia z zakresu rozwoju osobistego i społecznego, komunikacji międzyludzkiej, multimediiów, kultury i sztuki oraz sportu i rekreacji. Pokazuje się sposoby pokonywania trudności, radzenia sobie ze stresem oraz negatywnymi wpływami środowiska. Przekazywane są informacje zwiększające świadomość na temat zagrożeń dla zdrowia i życia, spowodowanych przez sięganie po nikotynę i alkohol oraz kształtowane są pożądane społecznie nawyki i postawy. Podczas spotkań z rodzicami wychowanków zwraca się uwagę na potrzeby i możliwości

dziecka, uczy się sposobów reagowania na zachowania ryzykowne, promowane są także wspólne formy spędzania wolnego czasu.

Placówki wsparcia dziennego w formie podwórkowej realizują działania animacyjne i socjoterapeutyczne. Działania animacyjne realizowane są w stałych miejscach spotkań grup dzieci i młodzieży, w sposób ciągły, głównie w godzinach popołudniowych, dogodnych dla uczestników. Wychowawcy podwórkowi, po nawiązaniu kontaktu z dziećmi organizują im zajęcia w ciekawej formie – profilaktycznej, rekreacyjnej, sportowej, muzycznej, plastycznej, tanecznej, dostosowywanej do możliwości dzieci oraz lokalnych uwarunkowań.

Tabela 3. Finansowanie placówek wsparcia dziennego w 2022 r.

Lp.	Realizator /zadanie	Plan 2022 r. (zł)	Wydatki w 2022 r. (zł)	Realizacja
1	Placówka wsparcia dziennego typu opiekuńczego „Szkłane Domy” os. Szklane Domy 7 w Krakowie	74 000	74 000	100%
2	Placówka wsparcia dziennego typu opiekuńczego „Saltrom” ul. Różana 5 w Krakowie	207 200	207 200	100%
3	Placówka wsparcia dziennego typu opiekuńczego Familka, os. Górali 15 w Krakowie	94 720	94 720	100%
4	Placówka wsparcia dziennego typu opiekuńczego „Mały Książę” ul. Kurczaba 5 w Krakowie	88 800	88 800	100%
5	Placówka wsparcia dziennego typu opiekuńczego „Wesołe Urwisy” ul. Poptawskiego 17 w Krakowie	133 200	133 200	100%
6	Placówka wsparcia dziennego typu opiekuńczego „Dzieci z Jaskrowej” ul. Jaskrowa 5 w Krakowie	88 800	88 800	100%
7	Placówka wsparcia dziennego typu opiekuńczego „Przyjaciele Kornela Makuszyńskiego”, os. Na Wzgórzach 13a w Krakowie	162 800	162 800	100%
8	Placówka wsparcia dziennego typu opiekuńczego „Maxymilianum” os. Tysiąclecia 86 w Krakowie	74 000	74 000	100%
9	Placówka wsparcia dziennego typu opiekuńczego „Augustiańska” ul. Augustiańska 22 w Krakowie	103 600	103 600	100%
10	Placówka wsparcia dziennego typu opiekuńczego „Promyczek” ul. Pawła Włodkowica 7a w Krakowie	74 000	74 000	100%
11	Placówka wsparcia dziennego typu opiekuńczego „Benedictus” ul. Rynek Podgórski 4 w Krakowie	88 800	88 451,56	99,61%
12	Placówka wsparcia dziennego typu opiekuńczego „Dom”, ul. Skarbińskiego 16 w Krakowie	74 000	72 915,03	98,53%
13	Placówka wsparcia dziennego typu opiekuńczego „Akademia Młodzieży” ul. Radzikowskiego 29 w Krakowie	242 720	242 720	100%

14	Placówka wsparcia dziennego typu opiekuńczego „Amaltea” ul. Borkowska 27 w Krakowie	88 800	88 800	100%
15	Placówka wsparcia dziennego typu opiekuńczego „Chatka Puchatka” ul. Elsnera 3 w Krakowie	118 400	118 400	100%
16	Placówka wsparcia dziennego typu opiekuńczego „Kraina Marzeń” os. Albertyńskie 36 w Krakowie	88 800	88 800	100%
17	Placówka wsparcia dziennego typu opiekuńczego „Radość” ul. Józefińska 3 w Krakowie	118 400	118 400	100%
18	Placówka wsparcia dziennego typu opiekuńczego „Świetliki” os. Strusia 19 w Krakowie	88 800	88 800	100%
19	Placówka wsparcia dziennego typu opiekuńczego „Wesołe Małolaty” ul. Strzelców 15 w Krakowie	192 400	192 400	100%
20	Placówka wsparcia dziennego typu opiekuńczego „Wspólna Chata” ul. Szlachtowskiego 31 w Krakowie	177 600	177 600	100%
21	Placówka wsparcia dziennego typu opiekuńczego „Iskierka” ul. Strzelców 9a w Krakowie	88 800	87 862,98	98,94%
22	Placówka wsparcia dziennego typu opiekuńczego „Gratka” ul. Księcia Józefa 337 w Krakowie	88 800	88 800	100%
23	Placówka wsparcia dziennego typu opiekuńczego „Ikar” ul. Bujaka 15 w Krakowie	88 800	88 800	100%
24	Placówka wsparcia dziennego typu opiekuńczego „Oratorium” ul. Aleksandry 1 w Krakowie	97 680	97 680	100%
25	Placówka wsparcia dziennego typu podwórkowego „Fruwająca Miejscówka”, os. Na Skarpie 35 w Krakowie	107 000	107 000	100%
26	Placówka wsparcia dziennego typu podwórkowego „Centrałka”, os. Słoneczne 14 w Krakowie	107 000	104 250,87	97,43%
27	Placówka wsparcia dziennego typu podwórkowego „Rakowicka 10”, ul. Izaaka 5 w Krakowie	217 400	217 400	100%
28	Placówka wsparcia dziennego typu specjalistycznego SIEMACHA SPOT, ul. Długa 42 w Krakowie	889 350	889 350	100%
29	Placówka wsparcia dziennego typu specjalistycznego SIEMACHA SPOT, ul. Ptaszyckiego 6 w Krakowie	889 350	889 350	100%
30	Placówka wsparcia dziennego typu specjalistycznego SIEMACHA SPOT, ul. Kamieńskiego 11 w Krakowie	875 000	875 000	100%
31	Placówka wsparcia dziennego typu specjalistycznego SIEMACHA SPOT, ul. Mogińska 58 w Krakowie	719 950	719 950	100%

32	Placówka wsparcia dziennego typu specjalistycznego SIEMACHA SPOT, ul. Facimiech 32 w Krakowie	909 030	909 030	100%
Razem:		7 458 000	7 453 150,44	99,93%

W 2022 r. z placówek wsparcia dziennego skorzystało 3 969 dzieci, w tym:

- 297 dzieci z rodzin z problemem alkoholowym (7,5%);
- 68 dzieci z rodzin z problemem narkomanii (1,7%);
- 223 dzieci dotkniętych przemocą domową (5,6%).

Opiekę nad wychowankami sprawowało łącznie 252 wychowawców, z czego 48 było zatrudnionych na pełen etat, 7 pracowników na pół etatu lub więcej, natomiast pozostałe osoby były zatrudniane głównie na umowę zlecenie lub umowę o dzieło. W 2022 r. zostało zatrudnionych 73 nowych wychowawców i 74 wychowawców odeszło z placówek. W placówkach zatrudnionych było również 25 psychologów.

CEL II.

Wspieranie działań promujących trzeźwy i bezpieczny sposób spędzania czasu przez rodziny, dzieci i młodzież. Wzmacnianie czynników chroniących i motywujących do większej aktywności w życiu społecznym.

Wydział Edukacji w ramach Gminnego Programu Profilaktyki i Rozwiązywania Problemów Alkoholowych oraz Przeciwdziałania Narkomanii na rok 2022 realizował zadanie pn. Wspieranie rozwoju sportu w Krakowie, które przejął od zlikwidowanego Wydziału Sportu.

Zarządzeniem nr 170/2022 Prezydenta Miasta Krakowa z dnia 27 stycznia 2022 r. na realizację ww. zadania przeznaczono kwotę 5 000 000 zł.

Zawarto 87 umów na kwotę 5 000 000 zł. Wydatkowano 4 989 000 zł. Ogółem objęto działaniami 25 259 osób w tym 21 787 dzieci i młodzieży oraz 3 472 osoby dorosłe.

Zarząd Infrastruktury Sportowej w Krakowie w ramach przyznaných środków na rok 2022 wydatkował 1 227 741,59 zł, co stanowi prawie 100% wykonania. Ogółem objęto działaniami 23 433 osób, w tym 1 951 dzieci i 21 482 osoby dorosłe.

Środki finansowe przeznaczono na współfinansowanie organizowanych w roku 2022 r. Zarząd Infrastruktury Sportowej w Krakowie imprez sportowo-rekreacyjnych, tj.:

- Krakowskie Spotkania Biegowe (23-24 kwietnia), które po przerwie pandemicznej powróciły do kalendarza sportowych wydarzeń w Mieście, a w których skład weszły: Mini Cracovia Maraton im. Piotra Gładkiego, Cracovia Maraton na Rolkach, Bieg Nocny i bieg główny, czyli 19. Cracovia Maratonie. Łącznie na starcie stanęło 6 572 dorosłych uczestników.
- 15. Bieg Trzech Kopców – Międzynarodowe Otwarte Mistrzostwa Krakowa w Biegu Górskim (2 października), który obchodził jubileuszową, bo piętnastą edycję. Wystartowało aż 2 710 biegaczy.
- 8. Cracovia Półmaraton Królewski wraz z biegiem towarzyszącym na dystansie 5 km pod hasłem „Biegiem do Igrzysk” (16 października) oraz biegiem dla dzieci pn. Mini Mini Kraków Run (15 października), w którym wystartowało odpowiednio 5 845, 542 i 1 135 osób.

Ponadto fundusze te wsparły organizację cyklu treningów sportowych pn. „Trenuj w Krakowie”, co pozwoliło 3 031 osobom (biegi – 1 448, nordic walking - 775, rolki – 90, zajęcia ogólnorozwojowe dla dzieci - 718) uczestniczyć w profesjonalnych zajęciach prowadzonych przez wykwalifikowaną kadrę, a także przygotować numery startowe dla 98 najmłodszych, uczestniczących w zawodach z okazji Dnia Dziecka.

W 2022 r. w ramach Celu II zadania realizował również Pełnomocnik Prezydenta Miasta Krakowa ds. Rodziny. Były to działania w obszarze edukacji publicznej dotyczącej profilaktyki zachowań ryzykownych, promowanie zdrowego stylu życia i aktywnych form spędzania czasu wolnego przez rodziny, dzieci i młodzież oraz wspieranie rozwoju młodych talentów, np. które ze względów materialnych, bytowych, rodzinnych nie mogą w pełni rozwijać swoich uzdolnień i pasji. Dodatkowo, poza rozwojem talentów oraz pokonywaniem barier finansowych, celem projektu jest wyrównywanie szans edukacyjnych. Istotnym założeniem jest również aktywizacja środowiska lokalnego. Zapraszani są do współpracy zarówno rodzice, jak i nauczyciele oraz dyrektorzy szkół, jednostek kultury, sportu i oświaty, aby odkrywali i pielęgowali pasje dzieci oraz czuwali nad ich postępami. W roku szkolnym 2021/2022 projektem zostało objętych 23 dzieci. Współorganizatorzy projektu to Fundacja KDM oraz Miejski Ośrodek Pomocy Społecznej w Krakowie.

Święto Rodziny Krakowskiej 2022 - impreza plenerowa odbywająca się w ramach kampanii pn. „Kraków stawia na Rodzinę”, która odbywała się w dniach 27-29 maja 2022 r. w instytucjach na terenie całego Krakowa - łącznie 50 podmiotów, które zorganizowały różnorodne aktywności, tj. wycieczki, wystaw, konkursy i pokazy. Kulminacja Święta miała miejsce w niedzielę 29 maja 2022 r. na terenie Parku im. dr H. Jordana oraz sąsiadującym z nimi parkingu TS Wisła gdzie swoje stanowiska miało 76 instytucji, stowarzyszeń i firm, prowadzących różnorodne konkursy, pokazy i prezentacje. Łącznie przez teren wydarzenia przewinęło się ok. 12 000 widzów. W trakcie Święta na Krakowskich Błoniach RCKiK zebrało prawie 12 litrów krwi, KTOZ zebrał prawie 1 800 zł na wsparcie podopiecznych schroniska, swoje stanowisko miały również: MOPS w Krakowie, jednostki medyczne, straże porządkowe (straż Graniczna, Policja, Straż Pożarna, Straż Miejska) oraz krakowskie MPCU, promujące w szczególności profilaktykę w zakresie uzależnień.

Mecenas Dziecięcych Talentów - celem programu jest pomoc dzieciom wybitnie zdolnym i utalentowanym, uczęszczającym do szkół podstawowych, znajdujących się na terenie Gminy Miejskiej Kraków, które ze względów materialnych, bytowych, rodzinnych nie mogą w pełni rozwijać swoich uzdolnień i pasji. Dodatkowo, poza rozwojem talentów oraz pokonywaniem barier finansowych, celem projektu jest wyrównywanie szans edukacyjnych. Istotnym założeniem jest również aktywizacja środowiska lokalnego. Zapraszani są do współpracy zarówno rodzice, jak i nauczyciele oraz dyrektorzy szkół, jednostek kultury, sportu i oświaty, aby odkrywali i pielęgowali pasje młodych osób oraz czuwali nad ich postępami. W roku szkolnym 2022/2023 projektem zostało objętych 24 dzieci. Współorganizatorzy projektu to Fundacja KDM oraz Miejski Ośrodek Pomocy Społecznej w Krakowie.

Zima/Lato z KKR3+ - ideą projektu jest zapewnianie i wspomaganie rodziców w opiece nad dziećmi w okresie wolnym od zajęć lekcyjnych oraz promowanie trzeźwego, bezpiecznego i bez przemocy spędzania czasu wolnego. Co roku w okresie wakacji i ferii Miasto Kraków wykupuje bilety wstępu na różnego rodzaju zajęcia aktywizujące np. do parków rozrywki, zoo, parków trampolin, kin, ogrodu doświadczeń, na baseny, lodowiska, ścianki wspinaczkowe

i na inne atrakcje dla dzieci z rodzin wielodzietnych, zamieszkałych na terenie Gminy Miejskiej Kraków. W 2022 r. z obydwóch akcji „Zima z KKR” i „Lato z KKR” skorzystało łącznie 6 245 beneficjentów Krakowskiej Karty Rodzinnej 3+.

Wsparcie konkursów o tematyce rodzinnej promujące wśród dzieci i ich rodzin zdrowy i bezpieczny styl życia bez przemocy i różnego rodzaju używek - konkursy organizowane w ramach kampanii „Kraków Stawia na Rodzinę” oraz akcji „Zdrowe żywienie = mądre myślenie”. Działania prorodzinne, edukacyjne, mające na celu upowszechnianie działań profilaktycznych poprzez promowanie wartości rodzinnych oraz zdrowego i sportowego stylu życia. W ramach kampanii w 2022 r. 8 MJO (MDK oraz Centra i Ośrodki Kultury) otrzymało dofinansowanie na organizację 14 rodzinnych konkursów i turniejów. Wśród propozycji aktywizujących i integrujących rodziny były m.in. konkursy plastyczne (opracowanie drzewa genealogicznego, tworzenie projektów grafiki komputerowej oraz plakatów profilaktycznych dotyczących tematyki zapobiegania występowania przemocy rówieśniczej, eliminowania zachowań agresywnych oraz uwrażliwiania dzieci i młodzieży na zjawisko przemocy), fotograficzne (dokumentowanie rodzinnych spacerów), sprawnościowe (turnieje sportowe w tenisie stołowym oraz piłce nożnej), wokalne dla przedszkolaków, czy turnieje wiedzy dotyczące promocji zdrowego trybu życia oraz odżywiania. Zakupiono nagrody dla laureatów wydarzeń.

Rodzinne pływanie - akcja realizowana w ramach kampanii „Kraków stawia na rodzinę”. Główną ideą akcji jest integracja rodzin oraz zachęcanie do wspólnego, aktywnego i sportowego spędzania wolnego czasu. Przedsięwzięcie służy promocji sportu rodzinnego oraz zdrowego stylu życia. „Rodzinne pływanie” skierowane jest do rodzin zamieszkałych na terenie Gminy Miejskiej Kraków. W ramach projektu zainteresowane rodziny mogły skorzystać z bezpłatnej nauki pływania pod okiem doświadczonego instruktora. W 2022 r. zrealizowany został również projekt pn. Rodzinne pływanie dla niemowląt i małych dzieci do lat 4 w okresie lipiec - październik 2022 r. na basenie Lemon Fitness.

Ogółem objęto działaniami 24 886 dzieci i dorosłych.

Łącznie na działania Pełnomocnika ds. Rodziny w zakresie profilaktyki uzależnień zaplanowano kwotę 300 000 zł, z czego w I połowie 2022 r. wydatkowano 290 842,20 zł, co stanowi 96,95% planowanych środków.

Wydział Polityki Społecznej i Zdrowia UMK w 2022 r. koordynował Program aktywizacji młodzieży Młody Kraków. Powyższy program realizowany był przy współpracy organów samorządowych i porządku publicznego, instytucji edukacyjnych, opiekuńczo-wychowawczych, naukowych, organizacji pozarządowych, kościoła. Celem programu było wzmacnianie czynników chroniących środowiska młodzieżowe przed przyjmowaniem postaw aspołecznych i demoralizacją - poprzez system zintegrowanych, długofalowych działań prewencyjnych i wychowawczych.

Na realizację Programu zaplanowano kwotę w wysokości 1 350 000 zł

Tabela 4. Wydatki w ramach Programu Młody Kraków w 2022 r.

Lp.	Krótki opis działania	Plan 2022 r. (w zł.)	Wydatki W 2022 r. (w zł.)

1.	Cykl warsztatów i wydarzeń dla młodzieży w ramach Krakowskiej Akademii Samorządności - ogółem objęto 70 uczniów w ramach tego działania		55 950
2.	„Młody Kraków” - miesięcznik dla uczniów redagowany przez nastolatków.		64 162,32
3.	SU-wak - otwarty konkurs ofert – program aktywizujący młodzież		98 919,49
4.	Organizacja przestrzeni młodzieżowych - Pracownia Piastów 22		210 615,77
5.	Organizacja przestrzeni młodzieżowych - Prowadzenie i obsługa Pracowni Młodych na Kozłówce	1 350 000	106 000
6.	Młodzież Działa Lokalnie - program aktywizujący młodzież		20 000
7.	„Szkolna Giełda Pracy” projekt realizowany w trybie 19a ustawy z dnia 24 kwietnia 2003 r. o działalności pożytku publicznego i o wolontariacie		10 000
8.	„Otwarty Krakowski Turniej Kwalifikacyjny i wyjazd na Mistrzostwa Polski Juniorów” projekt realizowany w trybie 19a ustawy z dnia 24 kwietnia 2003 r. o działalności pożytku publicznego i o wolontariacie		10 000
9.	„Młodzieżowy festiwal twórczości i kreatywności Mosaic” projekt realizowany w trybie 19a.		10 000
10.	YouthKraHack		55 350
11.	Festiwal Młodych Twórców		69 999,30
12.	Szkolenia dla koordynatorów w ramach szkolnego Budżetu Obywatelskiego oraz organizacja konferencji, działania promujące projekt Szkolny Budżet Obywatelski		88 804,49
13.	Redakcja czasopisma Młody Kraków Czytajże		27 000
14.	Przygotowanie i przetłumaczenie raportu dotyczącego Młodzieży ukraińskiej w Krakowie		3 000
15.	Cykl wydarzeń: Gala Programu Suwak, Gala Nagrody im. A. Weyssenhoffa, Gala Młodych Liderów		39 429,30
16.	Obsługa strony internetowej Młody Kraków		6 857,30
17.	Festiwal Sportów Miejskich YOO!		99 880
18.	Program aktywizujący młodzież #BO-młodzi		39 975
19.	Młodzi na rynku pracy		29 683
20.	Krakowski Dzień Samorządu Uczniowskiego „Orientuj się na samorząd”		38 130

21.	Młodzieżowe Dni Wolontariatu		73 996,80
22.	Organizacja przestrzeni młodzieżowych - Prowadzenie i obsługa Pracownia Młodych na Zachodniej		72 000
23.	Raport „Młodzi krakowianie 2022”		49 960
24.	Organizacja kongresu		30 000
Razem:		1 350 000	1 309 712,77

CEL III.

Wspomaganie działalności instytucji, stowarzyszeń i osób fizycznych, służącej rozwiązywaniu problemów alkoholowych, narkomanii i przemocy w rodzinie. Współpraca z organizacjami pozarządowymi i innymi jednostkami pożytku publicznego w obszarze profilaktyki i rehabilitacji uzależnień.

W dniu 11 stycznia 2022 r. został ogłoszony otwarty konkurs ofert na realizację zadania publicznego pn. „Przeciwdziałanie uzależnieniom i patologiom społecznym na rok 2022”, w obszarach:

- a) Kluby abstynenta oraz inne formy działań pomocowych poza terapią,
- b) Edukacja publiczna w obszarze profilaktyki,
- c) Profilaktyka uniwersalna i selektywna/Zagospodarowanie wolnego czasu dzieci i młodzieży w środowisku lokalnym na terenie Krakowa,
- d) Profilaktyka wskazująca i programy redukcji szkód/Przeciwdziałanie narkomanii.

Planowana łączna wysokość środków publicznych na realizację zadania wynosiła 800 000 zł, w tym: Przeciwdziałanie narkomanii 250 000 zł. (dz. 851, rozdz. 85153 – Przeciwdziałanie narkomanii). Do realizacji zadań od 1 kwietnia 2022 r. do 31 grudnia 2022 r. zostały wybrane następujące podmioty:

Tabela 5. Współpraca z organizacjami pozarządowymi w 2022 r.

Lp.	Organizacje /projekty	Tytuł zadania	Kwota przyznanych środków (w zł)
1	Fundacja PRODRIVER, ul. Brandstaettera 24/24, 33-100 Tarnów	Edukacja publiczna w obszarze profilaktyki. Krakowskie drogi bez promili - IV edycja	20 828
2	Stowarzyszenie w Dobrą Stronę, ul. Leśna 12, 30-199 Kraków, Rząska	Klub abstynenta oraz inne formy działań pomocowych poza terapią. „Porozmawiajmy o emocjach - Batorego”	38 292

3	Stowarzyszenie w Dobrą Stronę, ul. Leśna 12, 30-199 Kraków, Rządka	Klub abstynenta oraz inne formy działań pomocowych poza terapią. „Porozmawiajmy o emocjach - Radomska”	33 505
4	Stowarzyszenie Rodzin Abstynenckich KRAĞ, ul. Biskupa Tomickiego 17/100, 31-982 Kraków	Trzeźwość to styl życia 2022 - działania profilaktyczne i rehabilitacja osób uzależnionych od alkoholu i współuzależnionych w środowisku samopomocowym	54 042
5	Integracyjne Stowarzyszenie SAWORE, os. Złotej Jesieni 6/33, 31-831 Kraków	Profilaktyka uniwersalna i selektywna/ Zagospodarowanie wolnego czasu dzieci i młodzieży w środowisku lokalnym na terenie Krakowa. Świetlica Terapeutyczna - Odszukaj Siebie	111 542
6	Stowarzyszenie MONAR, ul. Nowolipki 9B, 00-151 Warszawa/Stowarzyszenie MONAR Poradnia Profilaktyki Leczenia i Terapii Uzależnień w Krakowie, ul. św. Katarzyny 3, 31-063 Kraków	Edukacja publiczna w obszarze profilaktyki. Czyste Bity	25 639
7	Związek Harcerstwa Polskiego Chorągiew Krakowska, ul. Karmelicka 31, 31-131 Kraków	Profilaktyka uniwersalna i selektywna/ Zagospodarowanie wolnego czasu dzieci i młodzieży w środowisku lokalnym na terenie Krakowa. Azymut Trzeźwości 2022	140 827
8	Małopolskie Stowarzyszenie PROBACJA, ul. Kasińskiego 9/26a, 31-111 Kraków	Profilaktyka uniwersalna i selektywna/ Zagospodarowanie wolnego czasu dzieci i młodzieży w środowisku lokalnym oraz podczas wyjazdów. Rodzina Razem - profilaktyka selektywna wśród dzieci i młodzieży z rodzin doświadczonych izolacją penitencjarną	48 243
9	Małopolskie Stowarzyszenie PROBACJA, ul. Kasińskiego 9/26a, 31-111 Kraków	Klub abstynenta oraz inne formy działań pomocowych poza terapią. Centrum Integracji PRO DOMO - reintegracja społeczna przez aktywizację	34 216
10	Fundacja Ukryte Skrzydła, os. Na Skarpie 35, 31-910 Kraków	Edukacja publiczna w obszarze profilaktyki. Gramy w GBG	42 866
SUMA			550 000

W obszarze: Profilaktyka wskazująca i programy redukcji szkód/Przeciwdziałanie narkomanii (dz. 851, 85153 - Przeciwdziałanie narkomanii) do realizacji umowy zostały wybrane poniższe projekty.

Tabela 6. Współpraca z organizacjami pozarządowymi w 2022 r. - Profilaktyka wskazująca i programy redukcji szkód/Przeciwdziałanie narkomanii.

Lp.	Organizacje /projekty	Tytuł zadania	Kwota przyznanych środków (w zł)
1	Małopolskie Towarzystwo Rodzin i Przyjaciół Dzieci Uzależnionych „Powrót z U”, ul. Bobrowskiego 8, 31-552 Kraków	Profilaktyka wskazująca i programy redukcji szkód/Przeciwdziałanie narkomanii. Moja wizja życia - Poradnia profilaktyczno-społeczna	39 163
2	Stowarzyszenie MONAR Poradnia Profilaktyki Leczenia i Terapii Uzależnień w Krakowie, ul. św. Katarzyny 3, 31-063 Kraków	Profilaktyka wskazująca i programy redukcji szkód/Przeciwdziałanie narkomanii. Hostel Readaptacyjny Drop-up	32 200
3	Stowarzyszenie MONAR Poradnia Profilaktyki Leczenia i Terapii Uzależnień w Krakowie, ul. św. Katarzyny 3, 31-063 Kraków	Profilaktyka wskazująca i programy redukcji szkód/Przeciwdziałanie narkomanii. Drop-In Krakowska 19	53 311
4	Fundacja Praesterno Małopolski Ośrodek Fundacji Praesterno w Krakowie, al. Pokoju 7, Kraków	Profilaktyka wskazująca i programy redukcji szkód/Przeciwdziałanie narkomanii. Program przeciwdziałania szkodliwemu używaniu narkotyków przez młodzież. Bezpieczniej w dorosłość - profilaktyka wskazująca - program autorski	71 687
5	Stowarzyszenie MONAR ul. Nowolipki 9B, 00-151 Warszawa/ Stowarzyszenie MONAR Małopolski Zespół Hosteli Socjalno-Readaptacyjnych, ul. Sadowa 117a, 32-020 Wieliczka	Profilaktyka wskazująca i programy redukcji szkód/Przeciwdziałanie narkomanii. Noclegownia dla narkomanów z wymianą igieł i strzykawek	39 108
6	Stowarzyszenie MONAR ul. Nowolipki 9B, 00-151 Warszawa/ Stowarzyszenie MONAR Małopolski Zespół Hosteli Socjalno-Readaptacyjnych, ul. Sadowa 117a, 32-020 Wieliczka	Profilaktyka wskazująca i programy redukcji szkód/Przeciwdziałanie narkomanii. Nowa szansa-nowe życie-hostel readaptacyjny Monar	14 531
SUMA			250 000

łącznie zostało podpisanych 10 umów na realizację zadań z obszaru Przeciwdziałania Alkoholizmowi na kwotę 550 000 zł, natomiast w obszarze: Profilaktyka wskazująca i programy redukcji szkód/Przeciwdziałanie narkomanii, zostało podpisanych 6 umów na łączną kwotę 250 000 zł.

CEL IV.

Zwiększanie dostępności pomocy terapeutycznej i rehabilitacyjnej dla osób uzależnionych, spożywających alkohol ryzykownie i szkodliwie lub używających substancji psychoaktywnych oraz członków rodzin osób z problemami wynikającymi z używania alkoholu i substancji psychoaktywnych, a także dla osób dotkniętych przemocą w rodzinie.


W roku 2019 r. został ogłoszony przez Miejskie Centrum Profilaktyki Uzależnień w Krakowie otwarty konkurs ofert dla podmiotów leczniczych na wybór realizatorów świadczeń opieki zdrowotnej w zakresie terapii uzależnień na lata 2020, 2021 i 2022. Do realizacji umowy zostało wybranych 5 oferentów, którzy przez okres 3 lat realizowały świadczenia zdrowotne. Planowana kwota umów na rok 2022 wyniosła 3 000 000 zł.

Tabela 7. Podmioty lecznicze realizujące umowę w roku 2022.

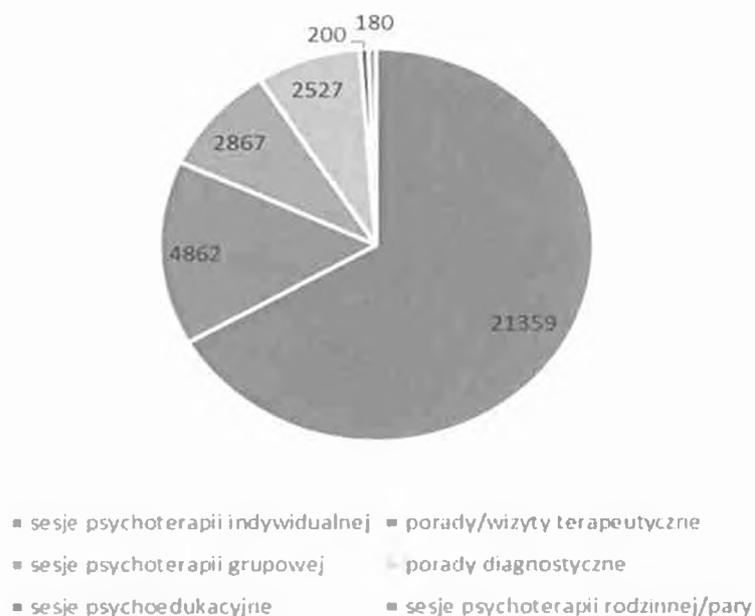
Lp.	Nazwa Oferenta	Wartość umowy na 2022 r. (w zł)	Plan na rok 2022 (w zł)
1	Krakowskie Stowarzyszenie Terapeutów Uzależnień, ul. Wielicka 73, 30-522 Kraków, w tym:	1 516 949,50	3 000 000
	a) Poradnia leczenia uzależnień (1740)- ul. Wielicka 73	737 687,40	
	b) Poradnia leczenia uzależnień (1740) – ul. Jerzmanowskiego 40	779 262,10	
2	Stowarzyszenie Pomocna Dłoń, ul. Radzikowskiego 29, 31-315 Kraków	325 061,20	
3	Centrum Medyczne UNIMED Sp. z o.o., ul. Młodej Polski 7, 30-131 Kraków	710 408	
4	Fundacja „Zdrowie dla Budowlanych” Poradnia Leczenia Uzależnień „Alko-Med.”, oś. Młodości 9, 31-915 Kraków,	299 656	
5	Centrum Medycyny Profilaktycznej Sp. z o.o. ul. Komorowskiego 12, 30-106 Kraków	147 920	
Razem:		2 999 994,70	3 000 000

W okresie od 1 stycznia 2022 r. do 31 grudnia 2022 r. świadczenia opieki zdrowotnej w zakresie terapii uzależnień zostały udzielone 2 414 osobom, z czego największą liczbę stanowiły osoby w przedziale wiekowym 35-50 lat (1 124 osób). Następną, liczną grupę stanowiły osoby w wieku 18-34 lat (719 osoby) oraz osoby starsze powyżej 50 roku życia (571 osób).

Wykres 3. Liczba osób leczonych w ramach terapii uzależnień w 2022 r.




Wykres 4. Świadczenia wykonane w ramach terapii uzależnień w 2022 r.



Pacjenci zgłaszający się w 2022 r. do poradni leczenia uzależnień, finansowanych ze środków Miasta, to w większości osoby współuzależnione (1 086 osób), następnie osoby uzależnione od alkoholu współuzależnione (1 019 osoby) oraz osoby uzależnione od substancji psychoaktywnych innych niż alkohol (309 osób).

Wykres 5. Rozpoznania osób leczonych w ramach terapii uzależnień w 2022 r.



W okresie od stycznia do grudnia 2022 r. terapię rozpoczęły 1 144 osoby, 59 osób zostało skierowanych do innych form leczenia po ukończeniu programu leczenia, 315 osób ukończyło program terapii, a 770 po raz kolejny rozpoczęło terapię. Świadczenia udzielane były przez 11 lekarzy psychiatrów, 74 specjalistów psychoterapii uzależnień, 7 psychologów klinicznych i 25 osób ubiegających się o otrzymanie certyfikatu specjalisty terapii uzależnień.

Jednym z zadań celu IV jest prowadzenie Domu Pomocy Społecznej dla osób uzależnionych od alkoholu (działania readaptacyjno-rehabilitacyjne skierowane do mieszkańców placówki). Podstawą przyjęcia do Domu jest decyzja administracyjna wydana przez Miejski Ośrodek Pomocy Społecznej w Krakowie.

W okresie od 1 stycznia do 31 grudnia 2022 r. w Programie Readaptacji realizowanym w Domu Pomocy Społecznej przy ul. Rozrywka 1 w Krakowie uczestniczyły łącznie 82 osoby, w tym: 69 mężczyzn i 13 kobiet.

W ciągu okresu sprawozdawczego zakwalifikowano i przyjęto do Programu Readaptacji 34 osoby (27 mężczyzn i 7 kobiet). Wszyscy mieszkańcy zostali objęci indywidualnymi planami wsparcia, w ramach których zapewniano wsparcie bytowe, opiekuńcze, medyczne oraz udział w Programie Readaptacji realizowanym poprzez: terapeutyczne zajęcia grupowe i indywidualne, spotkania społeczności, terapię zajęciową, rehabilitację neuropsychologiczną, fizjoterapię. DPS w ramach swoich działań utrzymywał kontakty z rodzinami podopiecznych i instytucjami, np. MOPS, OPS, ZUS, KRUS, sądy, komornicy. Zespół interdyscyplinarny brał czynny udział w superwizjach odbywających się raz na miesiąc.

Dom Pomocy Społecznej przy ul. Rozrywka 1 w Krakowie po zakończeniu uczestnictwa w Programie Readaptacji opuściło 35 osób (31 mężczyzn i 4 kobiety). Z tej grupy 2 osoby złożyły rezygnację z pobytu, a 1 osoba zmarła, a 32 osoby zakończyły pobyt planowo (17 osób zostało przeniesionych do innych domów pomocy społecznej, 3 osoby trafiły do zakładu opiekuńczo-leczniczego, 13 osób powróciło do środowiska, 1 osoba zamieszkała w mieszkaniu chronionym). Absolwenci Programu Readaptacji, którzy wyrazili taką chęć, objęci zostali Programem Postrehabilitacji, w ramach którego pozostawali w kontakcie z terapeutami uzależnień. W 2022 roku z tej formy wsparcia skorzystało 5 osób.

Łącznie na działalność placówki w 2022 r. ze środków Gminnego Programu Profilaktyki i Rozwiązywania Problemów Alkoholowych oraz Przeciwdziałania Narkomanii zaplanowano

kwotę 1 350 000 zł, z czego wydatkowano 1 349 974,62 zł co stanowi prawie 100% planowanych środków.

CEL V.

Udzielanie osobom uzależnionym oraz członkom ich rodzin wsparcia psychologicznego, społecznego i prawnego. Przeciwdziałanie wykluczeniu i integrowanie ze społecznością lokalną.

Miejski Ośrodek Pomocy Społecznej w Krakowie realizuje zadanie jakim jest prowadzenie Centrum Integracji Społecznej (CIS). CIS-y dla mieszkańców Gminy Miejskiej Kraków prowadzone są na podstawie przepisów ustawy z dnia 13 czerwca 2003 r. o zatrudnieniu socjalnym.

CIS realizuje reintegrację zawodową i społeczną poprzez następujące usługi:

- kształcenie umiejętności pozwalających na pełnienie ról społecznych i osiąganie pozycji społecznych dostępnych osobom niepodlegającym wykluczeniu społecznemu,
- nabywanie umiejętności zawodowych oraz przyuczenie do zawodu, przekwalifikowanie lub podwyższanie kwalifikacji zawodowych,
- nauka planowania życia i zaspokajania potrzeb własnym staraniem, zwłaszcza przez możliwość osiągnięcia własnych dochodów przez zatrudnienie lub działalność gospodarczą,
- uczenie umiejętności racjonalnego gospodarowania posiadanymi środkami pieniężnymi.

W 2022 r. ze wsparcia CIS skorzystało 98 osób, w tym 26 uzależnionych od alkoholu. Podczas uczestnictwa w CIS beneficjenci mieli możliwość skorzystania ze wsparcia indywidualnego i grupowego prowadzonego przez pracownika socjalnego, psychologa, doradcę zawodowego, trenerów. W ramach reintegracji zawodowej uczestnicy CIS odbywali zajęcia u pracodawców współpracujących z CIS (np. domy pomocy społecznej, Zarząd Infrastruktury Sportowej Kraków, Morele.net Sp. z o.o., w ramach warsztatów takich, jak np. pracownik porządkowy, gospodarczy, portier, pracownik administracyjno-biurowy).

W ramach Centrum Integracji Społecznej przy ul. Smoleńsk 4 prowadzone są usługi z zakresu reintegracji społecznej i zawodowej. Celem podejmowanych działań jest odbudowanie i podtrzymanie u uczestników zdolności do samodzielnego funkcjonowania na rynku pracy, m.in. poprzez przyuczenie do wykonywania zawodu, podwyższanie kwalifikacji oraz prowadzenie zajęć praktycznych u pracodawców. Uczestnicy realizujący Indywidualny Program Zatrudnienia Socjalnego cztery razy w tygodniu biorą udział w zajęciach reintegracji zawodowej, realizowanych w zakładach pracy współpracujących z CIS oraz raz w tygodniu w zajęciach reintegracji społecznej realizowanych bezpośrednio w siedzibie CIS. W 2022 r. ze wsparcia CIS skorzystało 19 osób, w tym 6 uzależnionych od alkoholu.

W ramach realizowanych w 2022 r. przez Miejski Ośrodek Pomocy Społecznej w Krakowie programów pomocowych zostały przeprowadzone następujące działania:

1. **Program wspierania osób uzależnionych w Noclegowni i Schronisku dla Bezdomnych Mężczyzn** przy ul. Makuszyńskiego 19a koncentruje się na udzielaniu wsparcia osobom bezdomnym mającym problem alkoholowy, które zdecydowały się na skorzystanie ze schronienia w placówce.

Cele programu to:

a. Wspomaganie procesu readaptacji społecznej osób bezdomnych uzależnionych. Realizacja celu koncentruje się na działaniach profilaktycznych oraz wspomagających proces leczenia i radzenie sobie z problemem uzależnienia i wychodzenia z bezdomności poprzez zapewnienie specjalistycznego wsparcia osobom korzystającym z miejsca w placówce. Placówka zapewnia:

- pomoc w formie pracy socjalnej,
- pomoc specjalistyczną, w szczególności psychologiczną, prawną oraz pomoc terapeuty ds. uzależnień,
- pomoc asystenta osoby bezdomnej,
- aktywizację społeczną poprzez angażowanie osób w realizację zadań na rzecz placówki, a także zachęcanie ich do udziału w projektach socjalnych i przedsięwzięciach,
- możliwość uzyskania informacji, wskazówek i pomocy w zakresie rozwiązywania spraw życiowych,
- pomoc w uzyskaniu poradnictwa dotyczącego możliwości rozwiązania problemów i udzielania pomocy przez właściwe instytucje i organizacje pozarządowe.

Każda osoba przebywająca w placówce ma również możliwość uzyskania wsparcia pracownika socjalnego MOPS. Każda osoba bezdomna dotknięta problemem alkoholowym ma zapewnione miejsce noclegowe, a w razie konieczności także usługi opiekuńcze. Każda z osób ma możliwość uzyskania świadczeń z pomocy społecznej celem zabezpieczenia niezbędnych potrzeb życiowych. Ponadto każda osoba ma dostęp do pracownika socjalnego celem uzyskania informacji, wskazówek, zorganizowania odpowiednich usług, poradnictwa specjalistycznego i leczenia, a także zapewnienia pomocy w rozwiązaniu problemów życiowych w ramach pracy socjalnej lub pomocy asystenta. Każda osoba ma możliwość skorzystania z konsultacji psychologicznych i/lub terapeuty ds. uzależnień.

b. Zmniejszenie negatywnych skutków funkcjonowania osób bezdomnych nadużywających alkoholu. Realizacja celu koncentruje się na działaniach interwencyjno-pomocowych, w ramach których placówka zapewnia:

- miejsce noclegowe wyposażone w łóżko i niezbędną pościel,
- miejsce do spożywania posiłków,
- miejsce do wykonywania zabiegów higienicznych,
- możliwość skorzystania z miejsca w schronisku z usługami opiekuńczymi dla osób, które ze względu na wiek, chorobę lub niepełnosprawność wymagają częściowej opieki i pomocy w zaspokajaniu niezbędnych potrzeb życiowych, ale nie wymagają usług w zakresie świadczonym przez jednostkę całodobowej opieki, zakład opiekuńczo-leczniczy, lub zakład pielęgnacyjno-opiekuńczy,
- w sytuacjach interwencyjnych - żywność i niezbędną odzież.

Każda osoba przebywająca w placówce ma również możliwość uzyskania świadczeń z pomocy społecznej celem zabezpieczenia niezbędnych potrzeb życiowych. Ponadto w ramach miejsc noclegowych zapewniono minimum 8 miejsc interwencyjnych, wyposażonych w materac, dla osób bezdomnych będących pod wpływem alkoholu, w stosunku do których nie zachodzą przesłanki do przyjęcia w Dziale Opieki Nad Osobami Nietrzeźwymi Miejskiego Centrum Profilaktyki Uzależnień w Krakowie, które w okresie występowania niskich

temperatur oraz zagrożenia wychłodzeniem organizmu mogły być przyjęte do placówki. Z programu skorzystało 353 uczestników i były to osoby uzależnione od alkoholu.

2. **Mieszkania chronione** – pobyt w mieszkaniu chronionym może być przyznany osobie, która ze względu na trudną sytuację życiową, wiek, niepełnosprawność lub chorobę potrzebuje wsparcia w funkcjonowaniu w codziennym życiu, ale nie wymaga usług w zakresie świadczonym przez jednostkę całodobowej opieki. Mieszkanie chronione to forma pomocy przygotowująca osoby przebywające w nim do prowadzenia samodzielnego życia w środowisku. Wsparcie obejmuje przede wszystkim pomoc w wykonywaniu czynności niezbędnych w życiu codziennym, realizację kontaktów społecznych. Osoba korzystająca z tego typu wsparcia zapewnia sobie we własnym zakresie zakup żywności, ubrania i jest zobowiązana do ponoszenia opłaty za pobyt. Opłata ustalana jest po przeprowadzonym wywiadzie środowiskowym i uzależniona od dochodu osoby korzystającej. Z programu skorzystało 10 osób i wszystkie były współuzależnione.

W ramach realizacji Celu V Miejskie Centrum Profilaktyki Uzależnień w Krakowie, prowadzi działalność Punktu Konsultacyjnego (PK).

W Punkcie Konsultacyjnym dla osób z problemem alkoholowym i ich rodzin udzielano porad i informacji, prowadzono rozmowy diagnostyczne, motywująco-wspierające oraz interwencyjne wobec osób w kryzysie, kierowano do podmiotów leczniczych, realizujących terapię uzależnień. Łączna liczba porad i konsultacji zrealizowanych w okresie od 1 stycznia do 31 grudnia 2022 r. wynosiła 10 725, w tym wydano 7 920 informacji pisemnych na temat możliwości uzyskania specjalistycznej pomocy i zakresu działalności Punktu Konsultacyjnego.

W okresie epidemii COVID-19 poradnictwo psychologiczne oraz prawne realizowane było telefonicznie, w formie online oraz za pomocą poczty elektronicznej w pozostałych miesiącach w formie bezpośredniej. Udzielono 126 porad prawnych.

Całodobowy telefon zaufania ALCO TEL działał przez 7 dni w tygodniu. Tematyka rozmów dotyczyła problematyki nadużywania alkoholu oraz innych substancji psychoaktywnych, uzależnienia, współuzależnienia oraz przeciwdziałania przemocy w rodzinie. W okresie od 1 stycznia do 31 grudnia 2022 r. liczba rozmów przeprowadzonych w całodobowym Telefonie Zaufania ALCO TEL dla osób z problemem alkoholowym i innych uzależnień oraz ich rodzin wyniosła 4 237.

- grupa Anonimowych Alkoholików AA IZBA w okresie od 1 stycznia do 31 grudnia 2022 r. zrealizowała 41 spotkań, w których bezpośrednio wzięło udział 416 uczestników (w tym część osób wielokrotnie),
- grupa dla krewnych i przyjaciół osób z problemem alkoholowym, AL ANON w okresie od 1 stycznia do 31 grudnia 2022 r. zrealizowała 42 spotkań, w których bezpośrednio wzięło udział łącznie 259 uczestników (w tym część osób wielokrotnie),
- grupa Anonimowych Narkomanów, NA w okresie od 1 stycznia do 31 grudnia 2022 r. zrealizowała 33 spotkania, w których bezpośrednio wzięło udział 209 uczestników (w tym część osób wielokrotnie).

Z powodu sytuacji epidemicznej w I półroczu osoby zainteresowane mogły skorzystać także ze spotkań grup wsparcia w formie online.

CEL VI.

Zapewnienie działania Miejskiej Komisji Rozwiązywania Problemów Alkoholowych w Krakowie.

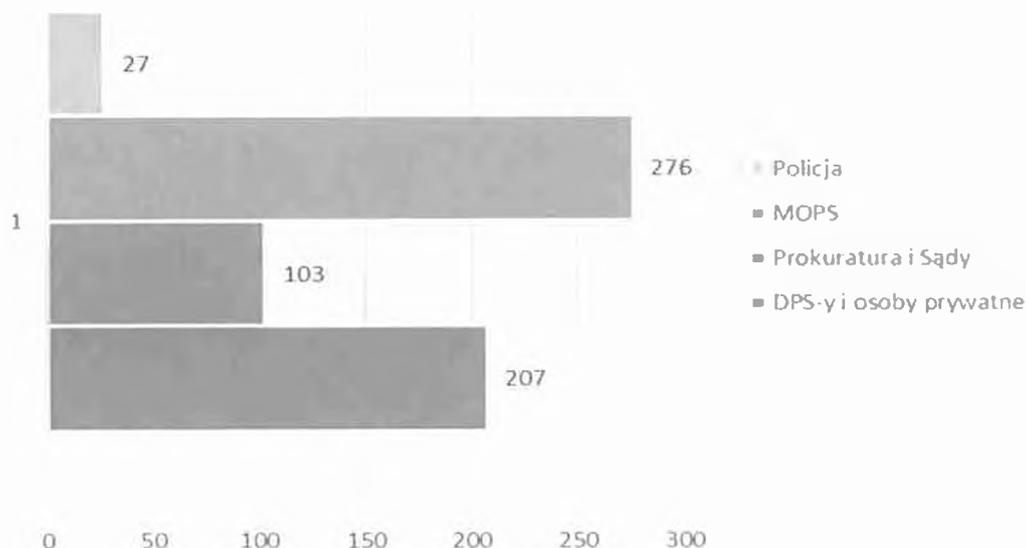
W związku z pandemią zespół interwencyjny MKRPA w Krakowie od 17 stycznia 2022 r. do 28 lutego 2022 r. nie prowadził bezpośredniej obsługi klienta. Pozostałe zadania Komisji były realizowane na bieżąco (posiedzenia plenarne, wydawanie koncesji, korespondencja z policją, DONON, prokuraturą, MOPS i innymi Instytucjami, udział w posiedzeniach grup roboczych).

Miejska Komisja Rozwiązywania Problemów Alkoholowych (MKRPA), składa się z 38 członków powołanych przez Prezydenta Miasta Krakowa. Komisja w roku 2022 zebrała się na 12 posiedzeniach plenarnych i 3 posiedzeniach zespołów problemowych.

Podczas dyżurów przyjęto 733 osób, założono 613 nowych spraw, z czego 135 dotyczących kobiet i 478 dotyczących mężczyzn. Natomiast do MKRPA zostało zgłoszonych:

- 207 spraw z Domów Pomocy Społecznej i od osób prywatnych,
- 103 spraw z Prokuratury i Sądu,
- 276 spraw z Miejskiego Ośrodka Pomocy Społecznej w Krakowie,
- 27 spraw z Policji.

Wykres 6. Liczba spraw kierowanych do MKRPA w 2022 r.



W roku 2022 do sądów skierowano 363 sprawy o leczenie odwykowe. Do poradni leczenia uzależnień zostały przez MKRPA skierowane 89 osób. Udzielono również 2 013 informacje i porady telefoniczne. Komisja zaopiniowała 896 wniosków o sprzedaż alkoholu, dokonała 17 wizji punktów sprzedaży alkoholu. Ponadto uzyskano 132 opinie biegłych sądowych, skierowano 363 sprawy do Sądu o leczenie odwykowe, założono 5 Niebieskich Kart.

Tabela 8. Obsługa MKRPA i spraw sądowych w (budżet MCPU)

Działania	Plan (w zł)	Wydatki (w zł)	Realizacja
MKRPA: wynagrodzenie członków	460 850	460 850	100%
Biegli sądowi: wykonanie opinii dot. uzależnienia	39 680	39 680	100%
Opłaty sądowe (do każdej sprawy)	45 000	41 077,41	91,28%
Obsługa administracyjna: wynagrodzenia i pochodne, materiały biurowe, poczta	444 470	444 470	100%
Razem:	990 000	986 077,41	99,6%

CEL VII.

Ograniczanie dostępności do alkoholu.

W Krakowie w 2022 r. funkcjonowało:

- 1493 punktów sprzedaży alkoholu (sklepy),
- 1427 lokali, w których podawany jest alkohol.

Liczba wydanych zezwoleń (detal) w 2022 r. wynosiła:

- zezwolenia na sprzedaż alkoholu do 4,5% oraz piwa (tzw. kat. A) – 289;

- zezwolenia na sprzedaż alkoholu powyżej 4,5-18% z wyjątkiem piwa (tzw. kat. B) – 312;
- zezwolenia na sprzedaż alkoholu powyżej 18% (tzw. kat. C) – 264.

Natomiast liczba wydanych zezwoleń (gastronomia) w 2022 r. wynosiła:

- zezwolenia na sprzedaż alkoholu do 4,5% oraz piwa (tzw. kat. A) – 416,
- zezwolenia na sprzedaż alkoholu powyżej 4,5-18% z wyjątkiem piwa (tzw. kat. B) – 395,
- zezwolenia na sprzedaż alkoholu powyżej 18% (tzw. kat. C) – 306.

W ciągu 2022 r. Wydział Spraw Administracyjnych UMK przeprowadził 92 kontrole oraz 340 wizji lokalnych punktów sprzedaży alkoholu.

Ograniczenie dostępności do substancji pochodzenia naturalnego lub syntetycznego działających na ośrodkowy układ nerwowy, tzw. Nowych Substancji Psychoaktywnych.

Informacja sprawozdawcza wynikająca z § 2 uchwały nr CXI/1523/10 Rady Miasta Krakowa z dnia 6 października 2010 r. w sprawie kierunków działań dla Prezydenta Miasta Krakowa w zakresie przeciwdziałania sprzedaży w mieście Krakowie substancji pochodzenia naturalnego lub syntetycznego działających na ośrodkowy układ nerwowy, zmienionej uchwałą nr LXX/1024/13 z dnia 27 marca 2013 r., cyt. zobowiązuje się Prezydenta Miasta Krakowa do składania sprawozdania niniejszej uchwały w ramach corocznego sprawozdania z realizacji Gminnego Programu Profilaktyki i Rozwiązywania Problemów Alkoholowych oraz Przeciwdziałania Narkomanii.

W 2022 r. kontynuowano podjęte wcześniej działania w wyżej wymienionym obszarze:

Odnosnie do § 1 pkt. 1 uchwały: W lokalach użytkowych zarządzanych/administrowanych przez Zarząd Budynków Komunalnych w Krakowie nie była prowadzona działalność handlowa w zakresie sprzedaży dopalaczy i innych tego typu substancji.

Zgodnie z poczynionymi ustaleniami w przedmiocie ewentualnych zapisów w umowie najmu zastrzegających prawo wynajmującego do natychmiastowego wypowiedzenia stosunku najmu w przypadku, gdy najemca będzie w lokalu handlował dopalaczami lub innymi tego typu substancjami, postanowiono, że w § 7 ust. 4 wzoru umowy najmu lokalu użytkowego obowiązującego w Gminie Miejskiej Kraków dopisany został punkt 13 o treści, cyt. *wprowadził do sprzedaży w wynajmowanym lokalu użytkowym dopalacze i inne tego typu substancje pochodzenia naturalnego lub syntetycznego działające na ośrodkowy układ nerwowy w sposób zbliżony do działania substancji psychoaktywnych i odurzających oraz środki zastępcze nie będące żywnością (dopalacze i inne tego typu substancje).*

Stwierdzenie prowadzenia przez najemcę w wynajmowanym lokalu użytkowym działalności polegającej na handlu dopalaczami lub innymi tego typu substancjami uprawnia wynajmującego do natychmiastowego wypowiedzenia stosunku najmu.

Ponadto w ogłoszeniach na najem lokali użytkowych w trybie aukcji/przetargu przeprowadzanych przez Zarząd Budynków Komunalnych w Krakowie każdorazowo zostaje umieszczony zapis o treści - *W lokalach użytkowych będących przedmiotem aukcji/przetargu nie mogą być sprzedawane substancje pochodzenia naturalnego lub syntetycznego działające na ośrodkowy układ nerwowy w sposób zbliżony do działania substancji psychotropowych i odurzających oraz środków zastępczych nie będących żywnością.*

Odnośnie do § 1 pkt. 2 uchwały: W 2022 r. pracownicy Działu Profilaktyki Miejskiego Centrum Profilaktyki Uzależnień w Krakowie nadal systematycznie prowadzili kampanię informacyjno-edukacyjną na temat szkodliwości działania Nowych Substancji Psychoaktywnych.

W trakcie szkoleń profilaktycznych uczestnikom przekazywane były aktualne informacje dotyczące szkodliwości i zagrożeń, jakie niesie ze sobą potencjalne nabywanie i używanie substancji psychoaktywnych pochodzenia naturalnego i syntetycznego, działających na ośrodkowy układ nerwowy. Treści były zgodne z dostępnymi wytycznymi, przygotowanymi przez Krajowe Centrum Przeciwdziałania Uzależnieniom.

Specjalistyczna Poradnia Psychologiczno-Pedagogiczna „Krakowski Ośrodek Terapii” prowadziła w 2022 r. grupy wsparcia dla uczniów krakowskich szkół, stanowiące profilaktykę zaburzeń emocjonalnych. „Krakowski Ośrodek Terapii KOT” realizował także długofalowy program profilaktyczno-wychowawczy dla Szkoły Podstawowej, gdzie prowadzony jest cykl szkoleń dla nauczycieli oraz przygotowywane są scenariusze pracy z dziećmi, pozwala budować „dobre klasy”, co zapobiega wykluczeniu i izolacji dzieci oraz podnosi kompetencje nauczyciela-wychowawcy.

Straż Miejska Miasta Krakowa w związku z realizacją uchwały nr CXI/1523/10 Rady Miasta Krakowa z dnia 6 października 2010 r. w sprawie kierunków działań dla Prezydenta Miasta Krakowa w zakresie przeciwdziałania sprzedaży w mieście Krakowie substancji pochodzenia naturalnego lub syntetycznego działających na ośrodkowy układ nerwowy (ze zm.) w roku 2022:

- w zakresie § 1 pkt 3 i 4 uchwały: podczas służby patrolowej nie stwierdziła incydentów związanych z handlem przedmiotowymi substancjami. W trakcie służby patrolowej, w razie stwierdzenia zagrożenia zdrowia lub życia, każdorazowo wzywane jest pogotowie ratunkowe, a strażnicy nie oceniają rodzaju substancji, pod których wpływem mogła znaleźć się dana osoba. Nie prowadzi się rejestru sprawców czynów zabronionych mogących znajdować się pod wpływem substancji psychoaktywnych.
- w zakresie § 1 pkt 2 uchwały: strażnicy ds. profilaktyki prowadzili zajęcia poświęcone odpowiedzialności prawnej osób nieletnich. W przypadku omawiania czynów świadczących o demoralizacji, poruszana była m.in. problematyka dotycząca tzw. dopalaczy. Zajęcia te prowadzone były głównie dla uczniów powyżej 13 roku życia. Takich zajęć strażnicy przeprowadzili ponad 520, z czego 46 były poświęcone głównie zagrożeniom wynikającym ze stosowania dopalaczy.

Odnośnie do § 1 pkt. 2 uchwały: Przedstawiciele Komendy Miejskiej Policji w ramach prowadzenia profilaktycznej działalności informacyjnej i edukacyjnej w zakresie rozwiązywania problemów alkoholowych i przeciwdziałania narkomanii krakowscy policjanci uczestniczyli w 374 spotkaniach i pogadankach profilaktycznych, gdzie głównym tematem była odpowiedzialność prawna nieletnich, zagrożenia w sieci, a także zagrożenia w ruchu drogowym. Ponadto policjanci uczestniczyli w imprezach plenerowych w trakcie których, wykorzystując „Alkogogle” i „Narkogogle” - okulary symulujące zaburzenie wzroku, uświadamiali uczestnikom jaki wpływ na zdolność postrzegania rzeczywistości ma działanie alkoholu i innych substancji psychoaktywnych oraz to jakim zagrożeniem jest osoba nietrzeźwa

na drodze. Stosowne informacje na temat zagrożeń związanych z używaniem substancji psychoaktywnych, zostały również zamieszczone na stronie internetowej KMP w Krakowie.

Ponadto wzorem lat ubiegłych Komenda Miejska Policji w Krakowie współpracowała z realizatorami prewencyjnego programu „Fred Goes Net”, którego głównym celem jest ograniczenie ryzyka rozwoju uzależnienia poprzez zapobieganie eskalacji używania alkoholu, narkotyków, dopalaczy oraz innych środków odurzających i psychoaktywnych używanych przez młodzież. Współpraca ta polegała na pomocy w docieraniu do potencjalnych odbiorców programu poprzez przekazywanie informacji o możliwości uczestniczenia w zajęciach realizowanych przez Poradnię MONAR w Krakowie oraz Centrum Profilaktyki i Edukacji Społecznej PARASOL w Krakowie, osobom w wieku od 14 do 21 lat, które pierwszy raz miały kontakt z alkoholem czy narkotykami i które po raz pierwszy z tego powodu były notowane przez Policję.

W ramach prewencyjnych działań wzmożonych krakowscy policjanci przeprowadzili łącznie 835 kontroli sklepów monopolowych oraz lokali rozrywkowych pod kątem przestrzegania przepisów ustawy z dnia 26 października 1982 r. o wychowaniu w trzeźwości i przeciwdziałaniu alkoholizmowi (t.j. Dz. U. z 2021 r. poz. 1119 ze zm.), w trakcie których:

- ujawniono 9 przypadków nielegalnej reklamy i promocji napojów alkoholów,
- ujawniono 3 przypadki sprzedaży napojów alkoholowych bez wymaganego zezwolenia,
- ujawniono 16 przypadków sprzedaży napojów alkoholowych osobom nieletnim,
- ujawniono 5 przypadków sprzedaży napojów alkoholowych osobom nietrzeźwym,
- sporządzono 11 notatek urzędowych inicjujących postępowanie w ramach odebrania zezwolenia na sprzedaż alkoholu.

W związku z realizacją zadań Policji wynikających z ustawy z dnia 29 lipca 2005 r. o przeciwdziałaniu narkomanii (t.j. Dz. U. z 2020 r. poz. 2050 ze zm.) zatrzymano 918 osób (w tym 45 nieletnich) podejrzanych o popełnienie przestępstw określonych w ustawie. Ujawniono niżej wymienione ilości substancji:

- Amfetamina - 13 870,4 g
- Marihuana - 248 720 g,
- Kokaina - 5 216,6 g,
- MDMA - 114,2 g,
- MDMA - 11,6 szt.,
- Haszysz - 323,8 g,
- Mefedron - 9 514,7 g,
- Metamfetamina - 637,1 g,
- LSD - 13,12 g,
- Heroina - 2 g,
- Inne - 480 g,
- Konopie indyjskie - 222 sztuki krzewów, tj. w przeliczeniu około 4 884 g.

W 2022 r. na terenie Krakowa ujawniono łącznie 278 398,8 g środków odurzających.

W ramach działań kontrolno-prewencyjnych mających na celu wyeliminowanie nietrzeźwych kierujących oraz ograniczanie liczby zdarzeń drogowych z udziałem kierujących i pieszych, będących pod wpływem alkoholu czy środków działających podobnie do alkoholu:

- przeprowadzono **383 865** kontroli stanu trzeźwości kierujących uczestników ruchu drogowego,
- przeprowadzono **409** kontroli na zawartość w organizmie środków działających podobnie do alkoholu.

KIERUJĄCY WYDZIAŁU

Elżbieta Kois-Zurek

**SPRAWOZDANIE Z WYKONANIA DOCHODÓW Z TYTUŁU OPLAT I KAR, O KTÓRYCH MOWA W ARTYKULE 403 USTAWY Z DNIA 27 KWIEŃNIA 2001 ROKU
PRAWO OCHRONY ŚRODOWISKA I WYDATKÓW ZWIĄZANYCH Z REALIZACJĄ ZADAŃ Z ZAKRESU
OCHRONY ŚRODOWISKA I GOSPODARKI WODNEJ W ZAKRESIE OKREŚLONYM WW. USTAWĄ
ZA 2022 ROK**

w zł

Dział Rozdział	Nazwa	Dochody			Wskaźnik % (5:4)
		Plan na 01.01.2022	Plan na 31.12.2022	Wykonanie na 31.12.2022	
1	2	3	4	5	6
	Dochody ogółem	2 700 000,00	3 890 000,00	3 976 105,73	102,21
900	Gospodarka komunalna i ochrona środowiska	2 700 000,00	3 890 000,00	3 976 105,73	102,21
90019	Wpływy i wydatki związane z gromadzeniem środków z opłat i kar za korzystanie ze środowiska	2 700 000,00	3 890 000,00	3 976 105,73	102,21
	Wydatki ogółem	2 700 000,00	4 190 000,00	4 093 592,03	97,70
900	Gospodarka komunalna i ochrona środowiska	2 700 000,00	4 140 000,00	4 043 592,03	97,67
90001	Gospodarka ściekowa i ochrona wód		23 000,00	21 150,00	91,96
	<i>Wydatki majątkowe</i>		<i>23 000,00</i>	<i>21 150,00</i>	<i>91,96</i>
	<i>w tym:</i>				
	<i>inwestycje i zakupy inwestycyjne</i>		23 000,00	21 150,00	91,96
90004	Utrzymanie zieleni w miastach i gminach	85 360,00	1 438 300,00	1 424 901,28	99,07
	<i>Wydatki bieżące</i>	<i>85 360,00</i>	<i>1 438 300,00</i>	<i>1 424 901,28</i>	<i>99,07</i>
	<i>w tym:</i>				
	<i>wydatki jednostek budżetowych</i>	85 360,00	1 438 300,00	1 424 901,28	99,07
	<i>z czego:</i>				
	<i>– wynagrodzenia i składki od nich naliczane</i>	60 000,00	16 200,00	6 235,68	38,49
	<i>– wydatki związane z realizacją ich statutowych zadań</i>	25 360,00	1 422 100,00	1 418 665,60	99,76
90007	Zmniejszenie hałasu i wibracji	573 400,00	503 330,00	481 453,25	95,65
	<i>Wydatki bieżące</i>	<i>573 400,00</i>	<i>503 330,00</i>	<i>481 453,25</i>	<i>95,65</i>
	<i>w tym:</i>				
	<i>wydatki jednostek budżetowych</i>	573 400,00	503 330,00	481 453,25	95,65
	<i>z czego:</i>				
	<i>– wydatki związane z realizacją ich statutowych zadań</i>	573 400,00	503 330,00	481 453,25	95,65
90008	Ochrona różnorodności biologicznej i krajobrazu	751 240,00	713 240,00	678 620,08	95,15
	<i>Wydatki bieżące</i>	<i>751 240,00</i>	<i>713 240,00</i>	<i>678 620,08</i>	<i>95,15</i>
	<i>w tym:</i>				
	<i>wydatki jednostek budżetowych</i>	751 240,00	713 240,00	678 620,08	95,15
	<i>z czego:</i>				
	<i>– wynagrodzenia i składki od nich naliczane</i>	51 100,00	35 200,00	30 060,08	85,40
	<i>– wydatki związane z realizacją ich statutowych zadań</i>	700 140,00	678 040,00	648 560,00	95,65

Dział Rozdział	Nazwa	Dochody			Wskaźnik % (5:4)
		Plan na 01.01.2022	Plan na 31.12.2022	Wykonanie na 31.12.2022	
1	2	3	4	5	6
90026	Pozostałe działania związane z gospodarką odpadami	100 000,00	193 400,00	193 320,00	99,96
	<i>Wydatki bieżące</i>	<i>100 000,00</i>	<i>193 400,00</i>	<i>193 320,00</i>	<i>99,96</i>
	<i>w tym:</i>				
	<i>– wydatki związane z realizacją ich statutowych zadań</i>	<i>100 000,00</i>	<i>193 400,00</i>	<i>193 320,00</i>	<i>99,96</i>
90095	Pozostała działalność	1 190 000,00	1 268 730,00	1 244 147,42	98,06
	<i>Wydatki bieżące</i>	<i>1 190 000,00</i>	<i>1 169 330,00</i>	<i>1 144 862,42</i>	<i>97,91</i>
	<i>w tym:</i>				
	wydatki jednostek budżetowych	1 190 000,00	1 169 330,00	1 144 862,42	97,91
	<i>z czego:</i>				
	<i>– wynagrodzenia i składki od nich naliczane</i>	<i>60 000,00</i>			
	<i>– wydatki związane z realizacją ich statutowych zadań</i>	<i>1 130 000,00</i>	<i>1 169 330,00</i>	<i>1 144 862,42</i>	<i>97,91</i>
	<i>Wydatki majątkowe</i>		<i>99 400,00</i>	<i>99 285,00</i>	<i>99,88</i>
	<i>w tym:</i>				
	inwestycje i zakupy inwestycyjne		99 400,00	99 285,00	99,88
921	Kultura i ochrona dziedzictwa narodowego		50 000,00	50 000,00	100,00
92114	Pozostałe instytucje kultury		50 000,00	50 000,00	100,00
	<i>Wydatki bieżące</i>		<i>50 000,00</i>	<i>50 000,00</i>	<i>100,00</i>
	<i>w tym:</i>				
	dotacje na zadania bieżące		50 000,00	50 000,00	100,00

SKARBNIK MIASTA
KRAKÓWA
Malgorzata Okarmus
Malgorzata Okarmus

REKTOR WYDZIAŁU
Tomasz Jurek
Tomasz Jurek

**SPRAWOZDANIE Z WYKORZYSTANIA ŚRODKÓW WYDZIELONYCH DO DYSPOZYCJI DZIELNIC
ZA 2022 ROK**

w zł

Dział	Rozdział	Wyszczególnienie	Plan na 01.01.2022 r.	Plan na 31.12.2022 r.	Wykonanie na 31.12.2022 r.	% kol. 6 : 5
1	2	3	4	5	6	7
		ZBIORCZO				
600		Transport i łączność	13 393 890,00	17 685 237,00	17 440 624,73	98,62
	60015	Drogi publiczne w miastach na prawach powiatu		106 180,00	106 129,60	99,95
	60016	Drogi publiczne gminne	12 688 890,00	16 920 960,00	16 729 598,13	98,87
	60017	Drogi wewnętrzne	605 000,00	508 097,00	508 097,00	100,00
	60095	Pozostała działalność	100 000,00	150 000,00	96 800,00	64,53
710		Działalność usługowa	18 000,00	18 000,00	17 948,55	99,71
	71035	Cmentarze	18 000,00	18 000,00	17 948,55	99,71
750		Administracja publiczna	1 009 209,00	1 171 571,00	1 158 939,36	98,92
	75022	Rady gmin (miast i miast na prawach powiatu)	282 489,00	329 402,00	322 571,20	97,93
	75095	Pozostała działalność	726 720,00	842 169,00	836 368,16	99,31
754		Bezpieczeństwo publiczne i ochrona przeciwpożarowa	1 035 589,00	1 300 286,00	1 259 378,66	96,85
	75405	Komendy powiatowe Policji	350 100,00	305 900,00	291 102,57	95,16
	75411	Komendy powiatowe Państwowej Straży Pożarnej	365 000,00	542 000,00	541 998,56	100,00
	75412	Ochotnicze straże pożarne		80 097,00	55 419,87	69,19
	75416	Straż gminna (miejska)	320 489,00	372 289,00	370 857,66	99,62
758		Różne rozliczenia	11 227 421,00			
	75818	Rezerwy ogólne i celowe	11 227 421,00			
801		Oświata i wychowanie	10 743 955,00	14 524 988,00	14 448 390,65	99,47
	80195	Pozostała działalność	10 743 955,00	14 524 988,00	14 448 390,65	99,47
851		Ochrona zdrowia	269 500,00	201 500,00	193 779,88	96,17
	85111	Szpital ogólny	100 000,00	107 000,00	106 994,88	100,00
	85117	Zakłady opiekuńczo-lecznicze i pielęgnacyjno-opiekuńcze	25 000,00	25 000,00	25 000,00	100,00
	85149	Programy polityki zdrowotnej	144 500,00	69 500,00	61 785,00	88,90
852		Pomoc społeczna	774 989,00	926 136,00	926 055,99	99,99
	85202	Domy pomocy społecznej	176 000,00	215 421,00	215 413,33	100,00
	85203	Ośrodki wsparcia	219 000,00	277 820,00	277 779,62	99,99
	85214	Zasiłki okresowe, celowe i pomoc w naturze oraz składki na ubezpieczenia emerytalne i rentowe	180 861,00	192 467,00	192 467,00	100,00
	85295	Pozostała działalność	199 128,00	240 428,00	240 396,04	99,99
853		Pozostałe zadania w zakresie polityki społecznej	2 119 205,00	2 556 712,00	2 540 892,95	99,38
	85311	Rehabilitacja zawodowa i społeczna osób niepełnosprawnych	184 559,00	232 559,00	225 624,12	97,02
	85395	Pozostała działalność	1 934 646,00	2 324 153,00	2 315 268,83	99,62
854		Edukacyjna opieka wychowawcza	1 329 848,00	2 096 649,00	2 072 870,92	98,87
	85495	Pozostała działalność	1 329 848,00	2 096 649,00	2 072 870,92	98,87
855		Rodzina	581 000,00	753 100,00	750 286,10	99,63
	85516	System opieki nad dziećmi w wieku do lat 3	581 000,00	753 100,00	750 286,10	99,63
900		Gospodarka komunalna i ochrona środowiska	7 518 200,00	7 555 020,00	7 437 854,86	98,45
	90004	Utrzymanie zieleni w miastach i gminach	782 000,00	901 169,00	899 979,90	99,87
	90015	Oświetlenie ulic, placów i dróg	1 731 300,00	1 638 051,00	1 541 702,84	94,12
	90095	Pozostała działalność	5 004 900,00	5 015 800,00	4 996 172,12	99,61

Dział	Rozdział	Wyszczególnienie	Plan na 01.01.2022 r.	Plan na 31.12.2022 r.	Wykonanie na 31.12.2022 r.	% kol. 6 : 5
1	2	3	4	5	6	7
921		Kultura i ochrona dziedzictwa narodowego	2 780 744,00	3 454 946,00	3 449 495,25	99,84
	92106	Teatry	30 000,00	8 500,00	8 500,00	100,00
	92109	Domy i ośrodki kultury, świetlice i kluby	2 294 244,00	2 805 971,00	2 800 520,25	99,81
	92113	Centra kultury i sztuki	14 000,00	14 000,00	14 000,00	100,00
	92114	Pozostałe instytucje kultury		1 500,00	1 500,00	100,00
	92116	Biblioteki	199 500,00	254 875,00	254 875,00	100,00
	92118	Muzea	103 000,00	230 100,00	230 100,00	100,00
	92195	Pozostała działalność	140 000,00	140 000,00	140 000,00	100,00
926		Kultura fizyczna	1 424 450,00	1 981 855,00	1 904 623,42	96,10
	92601	Obiekty sportowe	1 146 200,00	1 695 855,00	1 622 879,12	95,70
	92605	Zadania w zakresie kultury fizycznej	247 750,00	251 500,00	247 263,47	98,32
	92695	Pozostała działalność	30 500,00	34 500,00	34 480,83	99,94
		Ogółem	54 226 000,00	54 226 000,00	53 601 141,32	98,85
w tym:						
DZIELNICA I STARE MIASTO			2 482 068,00	2 482 068,00	2 466 694,42	99,38
600		Transport i łączność	765 000,00	890 000,00	890 000,00	100,00
	60016	Drogi publiczne gminne	765 000,00	890 000,00	890 000,00	100,00
710		Działalność usługowa	5 000,00	5 000,00	4 948,55	98,97
	71035	Cmentarze	5 000,00	5 000,00	4 948,55	98,97
750		Adminlstracja publiczna	97 477,00	85 972,00	85 191,54	99,09
	75022	Rady gmin (miast i miast na prawach powiatu)	56 990,00	41 420,00	40 795,50	98,49
	75095	Pozostała działalność	40 487,00	44 552,00	44 396,04	99,65
754		Bezpieczeństwo publiczne i ochrona przeciwpożarowa	76 000,00	132 400,00	132 190,39	99,84
	75405	Komendy powiatowe Policji	20 000,00	19 400,00	19 400,00	100,00
	75411	Komendy powiatowe Państwowej Straży Pożarnej	15 000,00	33 000,00	33 000,00	100,00
	75412	Ochotnicze straże pożarne		1 000,00	1 000,00	100,00
	75416	Straż gminna (miejska)	41 000,00	79 000,00	78 790,39	99,73
758		Różne rozliczenia	558 943,00			
	75818	Rezerwy ogólne i celowe	558 943,00			
801		Oświata i wychowanie	292 000,00	488 592,00	487 481,65	99,77
	80195	Pozostała działalność	292 000,00	488 592,00	487 481,65	99,77
852		Pomoc społeczna	76 000,00	105 921,00	105 913,33	99,99
	85202	Domy pomocy społecznej	69 000,00	95 421,00	95 413,33	99,99
	85203	Ośrodki wsparcia	7 000,00	7 000,00	7 000,00	100,00
	85295	Pozostała działalność		3 500,00	3 500,00	100,00
853		Pozostałe zadania w zakresie polityki społecznej	42 000,00	44 000,00	43 438,62	98,72
	85395	Pozostała działalność	42 000,00	44 000,00	43 438,62	98,72
854		Edukacyjna opieka wychowawcza	216 648,00	354 183,00	341 560,79	96,44
	85495	Pozostała działalność	216 648,00	354 183,00	341 560,79	96,44
855		Rodzina	26 000,00	26 000,00	26 000,00	100,00
	85516	System opieki nad dziećmi w wieku do lat 3	26 000,00	26 000,00	26 000,00	100,00
900		Gospodarka komunalna i ochrona środowiska	250 000,00	250 000,00	249 999,60	100,00
	90004	Utrzymanie zieleni w miastach i gminach	250 000,00	250 000,00	249 999,60	100,00
921		Kultura i ochrona dziedzictwa narodowego	77 000,00	96 000,00	96 000,00	100,00
	92109	Domy i ośrodki kultury, świetlice i kluby	56 000,00	59 000,00	59 000,00	100,00
	92116	Biblioteki	6 000,00	14 000,00	14 000,00	100,00
	92118	Muzea	15 000,00	23 000,00	23 000,00	100,00
926		Kultura fizyczna	4 000,00	4 000,00	3 969,95	99,25
	92601	Obiekty sportowe		2 000,00	1 999,98	100,00
	92605	Zadania w zakresie kultury fizycznej		2 000,00	1 969,97	98,50

Dział	Rozdział	Wyszczególnienie	Plan na 01.01.2022 r.	Plan na 31.12.2022 r.	Wykonanie na 31.12.2022 r.	% kol. 6 : 5
1	2	3	4	5	6	7
DZIELNICA II GRZEGÓRZKI			2 329 182,00	2 329 182,00	2 321 340,95	99,66
600		Transport i łączność	460 000,00	500 000,00	500 000,00	100,00
710	60016	Drogi publiczne gminne	460 000,00	500 000,00	500 000,00	100,00
		Działalność usługowa	9 000,00	9 000,00	9 000,00	100,00
750	71035	Cmentarze	9 000,00	9 000,00	9 000,00	100,00
		Administracja publiczna	38 949,00	31 284,00	31 249,56	99,89
	75022	Rady gmin (miast i miast na prawach powiatu)	6 949,00			
	75095	Pozostała działalność	32 000,00	31 284,00	31 249,56	99,89
754		Bezpieczeństwo publiczne i ochrona przeciwpożarowa	34 000,00	51 900,00	51 898,33	100,00
	75405	Komendy powiatowe Policji	13 000,00	9 900,00	9 900,00	100,00
	75411	Komendy powiatowe Państwowej Straży Pożarnej	15 000,00	35 000,00	35 000,00	100,00
	75412	Ochotnicze straże pożarne		1 000,00	1 000,00	100,00
	75416	Straż gminna (miejska)	6 000,00	6 000,00	5 998,33	99,97
758		Różne rozliczenia	429 533,00			
801	75818	Rezerwy ogólne i celowe	429 533,00			
		Oświata i wychowanie	831 000,00	1 131 860,00	1 130 890,51	99,91
851	80195	Pozostała działalność	831 000,00	1 131 860,00	1 130 890,51	99,91
		Ochrona zdrowia	21 000,00	3 000,00	3 000,00	100,00
852	85149	Programy polityki zdrowotnej	21 000,00	3 000,00	3 000,00	100,00
		Pomoc społeczna	20 000,00	40 000,00	39 987,06	99,97
	85203	Ośrodki wsparcia	20 000,00	32 000,00	31 987,06	99,96
	85295	Pozostała działalność		8 000,00	8 000,00	100,00
853		Pozostałe zadania w zakresie polityki społecznej	90 000,00	96 033,00	96 033,00	100,00
	85311	Rehabilitacja zawodowa i społeczna osób niepełnosprawnych	10 000,00	11 000,00	11 000,00	100,00
	85395	Pozostała działalność	80 000,00	85 033,00	85 033,00	100,00
854		Edukacyjna opieka wychowawcza	121 200,00	171 200,00	170 113,06	99,37
855	85495	Pozostała działalność	121 200,00	171 200,00	170 113,06	99,37
		Rodzina	90 000,00	130 000,00	129 970,20	99,98
900	85516	System opieki nad dziećmi w wieku do lat 3	90 000,00	130 000,00	129 970,20	99,98
		Gospodarka komunalna i ochrona środowiska	140 000,00	110 405,00	108 466,27	98,24
	90004	Utrzymanie zieleni w miastach i gminach	90 000,00	74 821,00	74 820,99	100,00
	90095	Pozostała działalność	50 000,00	35 584,00	33 645,28	94,55
921		Kultura i ochrona dziedzictwa narodowego	10 000,00	18 000,00	18 000,00	100,00
	92109	Domy i ośrodki kultury, świetlice i kluby	5 000,00	5 000,00	5 000,00	100,00
	92116	Biblioteki	5 000,00	8 000,00	8 000,00	100,00
	92118	Muzea		5 000,00	5 000,00	100,00
926		Kultura fizyczna	34 500,00	36 500,00	32 732,96	89,68
	92601	Obiekty sportowe	20 000,00	20 000,00	16 252,13	81,26
	92695	Pozostała działalność	14 500,00	16 500,00	16 480,83	99,88
DZIELNICA III PRĄDNIK CZERWONY			3 040 004,00	3 040 004,00	3 027 647,31	99,59
600		Transport i łączność	1 256 987,00	1 594 664,00	1 594 662,73	100,00
710	60016	Drogi publiczne gminne	1 256 987,00	1 594 664,00	1 594 662,73	100,00
		Działalność usługowa	4 000,00	4 000,00	4 000,00	100,00
750	71035	Cmentarze	4 000,00	4 000,00	4 000,00	100,00
		Administracja publiczna	49 500,00	51 500,00	51 500,00	100,00
	75095	Pozostała działalność	49 500,00	51 500,00	51 500,00	100,00

Dział	Rozdział	Wyszczególnienie	Plan na 01.01.2022 r.	Plan na 31.12.2022 r.	Wykonanie na 31.12.2022 r.	% kol. 6 : 5
1	2	3	4	5	6	7
754		Bezpieczeństwo publiczne i ochrona przeciwpożarowa	57 200,00	61 800,00	61 791,04	99,99
	75405	Komendy powiatowe Policji	5 200,00	5 200,00	5 200,00	100,00
	75411	Komendy powiatowe Państwowej Straży Pożarnej	35 000,00	35 000,00	34 999,19	100,00
	75412	Ochotnicze straże pożarne		1 000,00	1 000,00	100,00
	75416	Straż gminna (miejska)	17 000,00	20 600,00	20 591,85	99,96
758		Różne rozliczenia	596 217,00			
	75818	Rezerwy ogólne i celowe	596 217,00			
801		Oświata i wychowanie	481 700,00	602 151,00	601 898,83	99,96
	80195	Pozostała działalność	481 700,00	602 151,00	601 898,83	99,96
852		Pomoc społeczna	41 000,00	41 000,00	40 997,77	99,99
	85203	Ośrodki wsparcia	15 000,00	15 000,00	14 999,00	99,99
	85295	Pozostała działalność	26 000,00	26 000,00	25 998,77	100,00
853		Pozostałe zadania w zakresie polityki społecznej	66 000,00	96 000,00	95 966,50	99,97
	85395	Pozostała działalność	66 000,00	96 000,00	95 966,50	99,97
854		Edukacyjna opieka wychowawcza	108 000,00	164 500,00	164 408,92	99,94
	85495	Pozostała działalność	108 000,00	164 500,00	164 408,92	99,94
855		Rodzina		5 600,00	5 600,00	100,00
	85516	System opieki nad dziećmi w wieku do lat 3		5 600,00	5 600,00	100,00
900		Gospodarka komunalna i ochrona środowiska	281 900,00	209 789,00	204 394,94	97,43
	90004	Utrzymanie zieleni w miastach i gminach		260,00	0,00	0,00
	90015	Oświetlenie ulic, placów i dróg	81 900,00	31 223,00	26 100,00	83,59
	90095	Pozostała działalność	200 000,00	178 306,00	178 294,94	99,99
921		Kultura i ochrona dziedzictwa narodowego	32 500,00	43 000,00	43 000,00	100,00
	92109	Domy i ośrodki kultury, świetlice i kluby	20 000,00	20 000,00	20 000,00	100,00
	92116	Biblioteki	10 000,00	10 000,00	10 000,00	100,00
	92118	Muzea	2 500,00	13 000,00	13 000,00	100,00
926		Kultura fizyczna	65 000,00	166 000,00	159 426,58	96,04
	92601	Obiekty sportowe	60 000,00	161 000,00	154 588,56	96,02
	92605	Zadania w zakresie kultury fizycznej	5 000,00	5 000,00	4 838,02	96,76
DZIELNICA IV PRĄDNIK BIAŁY			4 161 000,00	4 161 000,00	4 151 383,71	99,77
600		Transport i łączność	1 583 374,00	2 229 668,00	2 229 668,00	100,00
	60016	Drogi publiczne gminne	1 583 374,00	2 229 668,00	2 229 668,00	100,00
750		Administracja publiczna	163 500,00	166 753,00	166 492,43	99,84
	75022	Rady gmin (miast i miast na prawach powiatu)	101 500,00	83 883,00	83 833,75	99,94
	75095	Pozostała działalność	62 000,00	82 870,00	82 658,68	99,74
754		Bezpieczeństwo publiczne i ochrona przeciwpożarowa	46 200,00	144 200,00	143 797,26	99,72
	75405	Komendy powiatowe Policji	12 200,00	12 200,00	11 800,00	96,72
	75411	Komendy powiatowe Państwowej Straży Pożarnej	12 000,00	100 000,00	99 999,98	100,00
	75412	Ochotnicze straże pożarne		10 000,00	10 000,00	100,00
	75416	Straż gminna (miejska)	22 000,00	22 000,00	21 997,28	99,99
758		Różne rozliczenia	767 343,00			
	75818	Rezerwy ogólne i celowe	767 343,00			
801		Oświata i wychowanie	297 000,00	347 000,00	346 946,37	99,98
	80195	Pozostała działalność	297 000,00	347 000,00	346 946,37	99,98
852		Pomoc społeczna	16 000,00	16 000,00	15 981,67	99,89
	85203	Ośrodki wsparcia	2 000,00	2 000,00	1 997,21	99,86
	85295	Pozostała działalność	14 000,00	14 000,00	13 984,46	99,89
853		Pozostałe zadania w zakresie polityki społecznej	219 683,00	258 050,00	257 866,70	99,93
	85395	Pozostała działalność	219 683,00	258 050,00	257 866,70	99,93
855		Rodzina	50 000,00	50 000,00	50 000,00	100,00
	85516	System opieki nad dziećmi w wieku do lat 3	50 000,00	50 000,00	50 000,00	100,00

Dział	Rozdział	Wyszczególnienie	Plan na 01.01.2022 r.	Plan na 31.12.2022 r.	Wykonanie na 31.12.2022 r.	% kol. 6 : 5
1	2	3	4	5	6	7
900		Gospodarka komunalna i ochrona środowiska	645 900,00	395 403,00	387 321,56	97,96
	90004	Utrzymanie zieleni w miastach i gminach	100 000,00	200 000,00	199 360,00	99,68
	90015	Oświetlenie ulic, placów i dróg	45 900,00	44 000,00	44 000,00	100,00
	90095	Pozostała działalność	500 000,00	151 403,00	143 961,56	95,09
921		Kultura i ochrona dziedzictwa narodowego	338 000,00	507 926,00	507 926,00	100,00
	92109	Domy i ośrodki kultury, świetlice i kluby	326 000,00	495 926,00	495 926,00	100,00
	92116	Biblioteki	12 000,00	12 000,00	12 000,00	100,00
926		Kultura fizyczna	34 000,00	46 000,00	45 383,72	98,66
	92601	Obiekty sportowe	34 000,00	46 000,00	45 383,72	98,66
DZIELNICA V KROWODRZA			2 393 088,00	2 393 088,00	2 388 246,05	99,80
600		Transport i łączność	458 247,00	762 225,00	762 225,00	100,00
	60016	Drogi publiczne gminne	458 247,00	762 225,00	762 225,00	100,00
750		Administracja publiczna	68 935,00	67 325,00	67 282,39	99,94
	75022	Rady gmin (miast i miast na prawach powiatu)	29 900,00	24 239,00	24 238,99	100,00
	75095	Pozostała działalność	39 035,00	43 086,00	43 043,40	99,90
754		Bezpieczeństwo publiczne i ochrona przeciwpożarowa	74 589,00	56 589,00	55 922,37	98,82
	75405	Komendy powiatowe Policji	23 000,00			
	75416	Straż gminna (miejska)	51 589,00	56 589,00	55 922,37	98,82
758		Różne rozliczenia	551 317,00			
	75818	Rezerwy ogólne i celowe	551 317,00			
801		Oświata i wychowanie	660 000,00	804 700,00	804 252,22	99,94
	80195	Pozostała działalność	660 000,00	804 700,00	804 252,22	99,94
852		Pomoc społeczna	27 000,00	32 000,00	32 000,00	100,00
	85214	Zasiłki okresowe, celowe i pomoc w naturze oraz składki na ubezpieczenia emerytalne i rentowe		5 000,00	5 000,00	100,00
	85295	Pozostała działalność	27 000,00	27 000,00	27 000,00	100,00
853		Pozostałe zadania w zakresie polityki społecznej	86 000,00	114 000,00	113 881,55	99,90
	85395	Pozostała działalność	86 000,00	114 000,00	113 881,55	99,90
854		Edukacyjna opieka wychowawcza	114 000,00	149 349,00	146 918,96	98,37
	85495	Pozostała działalność	114 000,00	149 349,00	146 918,96	98,37
900		Gospodarka komunalna i ochrona środowiska	297 000,00	324 000,00	323 637,28	99,89
	90004	Utrzymanie zieleni w miastach i gminach	50 000,00	44 264,00	44 263,60	100,00
	90015	Oświetlenie ulic, placów i dróg	22 000,00	21 000,00	21 000,00	100,00
	90095	Pozostała działalność	225 000,00	258 736,00	258 373,68	99,86
921		Kultura i ochrona dziedzictwa narodowego	52 000,00	68 000,00	68 000,00	100,00
	92109	Domy i ośrodki kultury, świetlice i kluby	16 000,00	16 000,00	16 000,00	100,00
	92116	Biblioteki	20 000,00	20 000,00	20 000,00	100,00
	92118	Muzea	16 000,00	32 000,00	32 000,00	100,00
926		Kultura fizyczna	4 000,00	14 900,00	14 126,28	94,81
	92601	Obiekty sportowe		10 900,00	10 823,16	99,30
	92605	Zadania w zakresie kultury fizycznej	4 000,00	4 000,00	3 303,12	82,58
DZIELNICA VI BRONOWICE			2 167 696,00	2 167 696,00	2 159 244,39	99,61
600		Transport i łączność	677 790,00	692 790,00	692 291,38	99,93
	60016	Drogi publiczne gminne	677 790,00	692 790,00	692 291,38	99,93
750		Administracja publiczna	59 359,00	78 947,00	73 560,62	93,18
	75022	Rady gmin (miast i miast na prawach powiatu)	24 000,00	35 993,00	30 623,62	85,08
	75095	Pozostała działalność	35 359,00	42 954,00	42 937,00	99,96
754		Bezpieczeństwo publiczne i ochrona przeciwpożarowa	48 500,00	40 000,00	39 991,81	99,98
	75405	Komendy powiatowe Policji	19 500,00			
	75411	Komendy powiatowe Państwowej Straży Pożarnej	18 000,00	26 000,00	26 000,00	100,00
	75416	Straż gminna (miejska)	11 000,00	14 000,00	13 991,81	99,94

Dział	Rozdział	Wyszczególnienie	Plan na 01.01.2022 r.	Plan na 31.12.2022 r.	Wykonanie na 31.12.2022 r.	% kol. 6 : 5
1	2	3	4	5	6	7
758		Różne rozliczenia	419 753,00			
801	75818	Rezerwy ogólne i celowe	419 753,00			
		Oświata i wychowanie	311 500,00	624 520,00	622 950,92	99,75
	80195	Pozostała działalność	311 500,00	624 520,00	622 950,92	99,75
851		Ochrona zdrowia	20 000,00	5 000,00	4 940,00	98,80
	85149	Programy polityki zdrowotnej	20 000,00	5 000,00	4 940,00	98,80
852		Pomoc społeczna	78 794,00	98 600,00	98 583,20	99,98
	85203	Ośrodki wsparcia	38 000,00	47 400,00	47 388,60	99,98
	85214	Zasiłki okresowe, celowe i pomoc w naturze oraz składki na ubezpieczenia emerytalne i rentowe	32 094,00	38 700,00	38 700,00	100,00
	85295	Pozostała działalność	8 700,00	12 500,00	12 494,60	99,96
853		Pozostałe zadania w zakresie polityki społecznej	54 000,00	76 000,00	75 680,00	99,58
	85311	Rehabilitacja zawodowa i społeczna osób niepełnosprawnych	54 000,00	76 000,00	75 680,00	99,58
854		Edukacyjna opieka wychowawcza	39 000,00	39 000,00	38 509,79	98,74
	85495	Pozostała działalność	39 000,00	39 000,00	38 509,79	98,74
900		Gospodarka komunalna i ochrona środowiska	277 000,00	295 839,00	295 736,67	99,97
	90004	Utrzymanie zieleni w miastach i gminach		33 839,00	33 737,00	99,70
	90015	Oświetlenie ulic, placów i dróg	15 000,00			
	90095	Pozostała działalność	262 000,00	262 000,00	261 999,67	100,00
921		Kultura i ochrona dziedzictwa narodowego	134 000,00	177 000,00	177 000,00	100,00
	92109	Domy i ośrodki kultury, świetlice i kluby	91 500,00	118 500,00	118 500,00	100,00
	92116	Biblioteki	8 500,00	8 500,00	8 500,00	100,00
	92118	Muzea	34 000,00	50 000,00	50 000,00	100,00
926		Kultura fizyczna	48 000,00	40 000,00	40 000,00	100,00
	92601	Obiekty sportowe	40 000,00	40 000,00	40 000,00	100,00
	92605	Zadania w zakresie kultury fizycznej	8 000,00			
DZIELNICA VII ZWIERZYNIC			3 292 001,00	3 292 001,00	3 228 446,99	98,07
600		Transport i łączność	1 040 462,00	1 455 795,00	1 411 269,67	96,94
	60016	Drogi publiczne gminne	1 040 462,00	1 455 795,00	1 411 269,67	96,94
750		Administracja publiczna	60 650,00	63 437,00	61 233,29	96,53
	75022	Rady gmin (miast i miast na prawach powiatu)	21 150,00	19 337,00	19 336,35	100,00
	75095	Pozostała działalność	39 500,00	44 100,00	41 896,94	95,00
754		Bezpieczeństwo publiczne i ochrona przeciwpożarowa	48 000,00	47 000,00	46 998,12	100,00
	75405	Komendy powiatowe Policji	20 000,00			
	75411	Komendy powiatowe Państwowej Straży Pożarnej	22 000,00	40 000,00	40 000,00	100,00
	75412	Ochotnicze straże pożarne		1 000,00	1 000,00	100,00
	75416	Straż gminna (miejska)	6 000,00	6 000,00	5 998,12	99,97
758		Różne rozliczenia	647 089,00			
	75818	Rezerwy ogólne i celowe	647 089,00			
801		Oświata i wychowanie	582 300,00	680 172,00	678 084,00	99,69
	80195	Pozostała działalność	582 300,00	680 172,00	678 084,00	99,69
851		Ochrona zdrowia	20 000,00			
	85149	Programy polityki zdrowotnej	20 000,00			
852		Pomoc społeczna	72 000,00	72 000,00	71 999,93	100,00
	85203	Ośrodki wsparcia	27 000,00	27 000,00	26 999,93	100,00
	85214	Zasiłki okresowe, celowe i pomoc w naturze oraz składki na ubezpieczenia emerytalne i rentowe	37 000,00	37 000,00	37 000,00	100,00
	85295	Pozostała działalność	8 000,00	8 000,00	8 000,00	100,00
853		Pozostałe zadania w zakresie polityki społecznej	110 000,00	80 000,00	79 867,87	99,83
	85311	Rehabilitacja zawodowa i społeczna osób niepełnosprawnych		20 000,00	19 944,12	99,72
	85395	Pozostała działalność	110 000,00	60 000,00	59 923,75	99,87

Dział	Rozdział	Wyszczególnienie	Plan na 01.01.2022 r.	Plan na 31.12.2022 r.	Wykonanie na 31.12.2022 r.	% kol. 6 : 5
1	2	3	4	5	6	7
854		Edukacyjna opieka wychowawcza	42 000,00	52 000,00	51 990,64	99,98
	85495	Pozostała działalność	42 000,00	52 000,00	51 990,64	99,98
900		Gospodarka komunalna i ochrona środowiska	303 000,00	300 567,00	300 466,99	99,97
	90015	Oświetlenie ulic, placów i dróg	248 000,00	245 567,00	245 552,19	99,99
	90095	Pozostała działalność	55 000,00	55 000,00	54 914,80	99,85
921		Kultura i ochrona dziedzictwa narodowego	189 500,00	336 275,00	335 751,43	99,84
	92109	Domy i ośrodki kultury, świetlice i kluby	139 500,00	263 900,00	263 376,43	99,80
	92113	Centra kultury i sztuki	14 000,00	14 000,00	14 000,00	100,00
	92116	Biblioteki	18 500,00	20 875,00	20 875,00	100,00
	92118	Muzea	17 500,00	37 500,00	37 500,00	100,00
926		Kultura fizyczna	177 000,00	204 755,00	190 785,06	93,18
	92601	Obiekty sportowe	157 000,00	184 755,00	170 785,05	92,44
	92605	Zadania w zakresie kultury fizycznej	20 000,00	20 000,00	20 000,00	100,00
DZIELNICA VIII DĘBNIKI			4 646 887,00	4 646 887,00	4 501 092,92	96,86
600		Transport i łączność	910 697,00	1 387 310,00	1 337 310,00	96,40
	60016	Drogi publiczne gminne	860 697,00	1 337 310,00	1 337 310,00	100,00
	60095	Pozostała działalność	50 000,00	50 000,00	0,00	0,00
750		Administracja publiczna	54 000,00	65 872,00	65 737,81	99,80
	75095	Pozostała działalność	54 000,00	65 872,00	65 737,81	99,80
754		Bezpieczeństwo publiczne i ochrona przeciwpożarowa	45 000,00	85 000,00	84 999,00	100,00
	75405	Komendy powiatowe Policji	10 000,00			
	75411	Komendy powiatowe Państwowej Straży Pożarnej	30 000,00	50 000,00	50 000,00	100,00
	75412	Ochotnicze straże pożarne		30 000,00	30 000,00	100,00
	75416	Straż gminna (miejska)	5 000,00	5 000,00	4 999,00	99,98
758		Różne rozliczenia	1 023 444,00			
	75818	Rezerwy ogólne i celowe	1 023 444,00			
801		Oświata i wychowanie	1 150 700,00	1 407 730,00	1 367 858,81	97,17
	80195	Pozostała działalność	1 150 700,00	1 407 730,00	1 367 858,81	97,17
852		Pomoc społeczna	15 000,00	15 000,00	15 000,00	100,00
	85295	Pozostała działalność	15 000,00	15 000,00	15 000,00	100,00
853		Pozostałe zadania w zakresie polityki społecznej	169 496,00	212 343,00	212 201,95	99,93
	85395	Pozostała działalność	169 496,00	212 343,00	212 201,95	99,93
854		Edukacyjna opieka wychowawcza	139 000,00	140 432,00	139 898,84	99,62
	85495	Pozostała działalność	139 000,00	140 432,00	139 898,84	99,62
855		Rodzina	50 000,00	50 000,00	50 000,00	100,00
	85516	System opieki nad dziećmi w wieku do lat 3	50 000,00	50 000,00	50 000,00	100,00
900		Gospodarka komunalna i ochrona środowiska	901 000,00	1 108 400,00	1 055 586,25	95,24
	90004	Utrzymanie zieleni w miastach i gminach	20 000,00	25 410,00	25 396,00	99,94
	90015	Oświetlenie ulic, placów i dróg	300 000,00	416 400,00	363 600,25	87,32
	90095	Pozostała działalność	581 000,00	666 590,00	666 590,00	100,00
921		Kultura i ochrona dziedzictwa narodowego	74 000,00	92 000,00	92 000,00	100,00
	92109	Domy i ośrodki kultury, świetlice i kluby	64 000,00	79 000,00	79 000,00	100,00
	92116	Biblioteki	10 000,00	10 000,00	10 000,00	100,00
	92118	Muzea		3 000,00	3 000,00	100,00
926		Kultura fizyczna	114 550,00	82 800,00	80 500,26	97,22
	92601	Obiekty sportowe	82 800,00	82 800,00	80 500,26	97,22
	92605	Zadania w zakresie kultury fizycznej	31 750,00			

Dział	Rozdział	Wyszczególnienie	Plan na 01.01.2022 r.	Plan na 31.12.2022 r.	Wykonanie na 31.12.2022 r.	% kol. 6 : 5
1	2	3	4	5	6	7
DZIELNICA IX LAGIEWNIKI-BOREK FAŁĘCKI			2 034 516,00	2 034 516,00	2 031 399,40	99,85
600		Transport i łączność	626 323,00	1 075 226,00	1 074 970,03	99,98
750	60016	Drogi publiczne gminne	626 323,00	1 075 226,00	1 074 970,03	99,98
		Administracja publiczna	33 000,00	40 690,00	40 679,00	99,97
	75095	Pozostała działalność	33 000,00	40 690,00	40 679,00	99,97
754		Bezpieczeństwo publiczne i ochrona przeciwpożarowa	40 000,00	56 000,00	55 946,36	99,90
	75405	Komendy powiatowe Policji		15 000,00	14 946,36	99,64
	75411	Komendy powiatowe Państwowej Straży Pożarnej	25 000,00	25 000,00	25 000,00	100,00
	75412	Ochotnicze straże pożarne		1 000,00	1 000,00	100,00
	75416	Straż gminna (miejska)	15 000,00	15 000,00	15 000,00	100,00
758		Różne rozliczenia	392 193,00			
801	75818	Rezerwy ogólne i celowe	392 193,00			
		Oświata i wychowanie	228 000,00	234 000,00	233 760,71	99,90
	80195	Pozostała działalność	228 000,00	234 000,00	233 760,71	99,90
852		Pomoc społeczna	15 000,00	15 000,00	15 000,00	100,00
	85295	Pozostała działalność	15 000,00	15 000,00	15 000,00	100,00
853		Pozostałe zadania w zakresie polityki społecznej	83 000,00	102 000,00	101 848,48	99,85
	85395	Pozostała działalność	83 000,00	102 000,00	101 848,48	99,85
854		Edukacyjna opieka wychowawcza		2 000,00	2 000,00	100,00
	85495	Pozostała działalność		2 000,00	2 000,00	100,00
900		Gospodarka komunalna i ochrona środowiska	243 500,00	63 100,00	63 100,00	100,00
	90015	Oświetlenie ulic, placów i dróg	17 500,00	12 100,00	12 100,00	100,00
	90095	Pozostała działalność	226 000,00	51 000,00	51 000,00	100,00
921		Kultura i ochrona dziedzictwa narodowego	373 500,00	410 500,00	408 194,82	99,44
	92109	Domy i ośrodki kultury, świetlice i kluby	368 000,00	405 000,00	402 694,82	99,43
	92116	Biblioteki	5 500,00	5 500,00	5 500,00	100,00
926		Kultura fizyczna		36 000,00	35 900,00	99,72
	92601	Obiekty sportowe		36 000,00	35 900,00	99,72
DZIELNICA X SWOSZOWICE			2 545 618,00	2 545 618,00	2 627 085,67	99,27
600		Transport i łączność	383 000,00	333 345,00	331 986,75	99,59
750	60016	Drogi publiczne gminne	383 000,00	333 345,00	331 986,75	99,59
		Administracja publiczna	32 000,00	50 652,00	50 635,17	99,97
	75095	Pozostała działalność	32 000,00	50 652,00	50 635,17	99,97
754		Bezpieczeństwo publiczne i ochrona przeciwpożarowa	68 700,00	77 200,00	72 432,99	93,83
	75405	Komendy powiatowe Policji	60 700,00	68 200,00	63 432,99	93,01
	75411	Komendy powiatowe Państwowej Straży Pożarnej	8 000,00	8 000,00	8 000,00	100,00
	75412	Ochotnicze straże pożarne		1 000,00	1 000,00	100,00
758		Różne rozliczenia	480 446,00			
801	75818	Rezerwy ogólne i celowe	480 446,00			
		Oświata i wychowanie	231 591,00	437 953,00	434 986,86	99,32
	80195	Pozostała działalność	231 591,00	437 953,00	434 986,86	99,32
852		Pomoc społeczna	17 928,00	20 928,00	20 928,00	100,00
	85295	Pozostała działalność	17 928,00	20 928,00	20 928,00	100,00
853		Pozostałe zadania w zakresie polityki społecznej	83 909,00	112 381,00	112 238,05	99,87
	85311	Rehabilitacja zawodowa i społeczna osób niepełnosprawnych		5 000,00	5 000,00	100,00
	85395	Pozostała działalność	83 909,00	107 381,00	107 238,05	99,87
900		Gospodarka komunalna i ochrona środowiska	1 032 900,00	1 090 315,00	1 084 833,15	99,50
	90004	Utrzymanie zieleni w miastach i gminach	40 000,00	60 777,00	60 751,40	99,96
	90015	Oświetlenie ulic, placów i dróg	579 000,00	403 092,00	403 091,54	100,00
	90095	Pozostała działalność	413 900,00	626 446,00	620 990,21	99,13

Dział	Rozdział	Wyszczególnienie	Plan na 01.01.2022 r.	Plan na 31.12.2022 r.	Wykonanie na 31.12.2022 r.	% kol. 6 : 5
1	2	3	4	5	6	7
921		Kultura i ochrona dziedzictwa narodowego	157 744,00	313 444,00	310 822,00	99,16
	92109	Domy i ośrodki kultury, świetlice i kluby	151 744,00	299 444,00	296 822,00	99,12
	92116	Biblioteki	6 000,00	14 000,00	14 000,00	100,00
926		Kultura fizyczna	57 400,00	109 400,00	108 222,70	98,92
	92601	Obiekty sportowe	27 400,00	99 400,00	98 266,42	98,86
	92605	Zadania w zakresie kultury fizycznej	30 000,00	10 000,00	9 956,28	99,56
DZIELNICA XI PODGÓRZE DUCHACKIE			3 206 619,00	3 206 619,00	3 167 373,44	98,78
600		Transport i łączność	85 000,00	368 343,00	368 210,80	99,96
	60016	Drogi publiczne gminne	85 000,00	368 343,00	368 210,80	99,96
750		Administracja publiczna	46 700,00	53 460,00	53 314,57	99,73
	75022	Rady gmin (miast i miast na prawach powiatu)		2 250,00	2 108,78	93,72
	75095	Pozostała działalność	46 700,00	51 210,00	51 205,79	99,99
754		Bezpieczeństwo publiczne i ochrona przeciwpożarowa	124 200,00	132 700,00	127 902,56	96,38
	75405	Komendy powiatowe Policji	47 500,00	55 000,00	50 232,99	91,33
	75411	Komendy powiatowe Państwowej Straży Pożarnej	30 000,00	30 000,00	30 000,00	100,00
	75412	Ochotnicze straże pożarne		1 000,00	1 000,00	100,00
	75416	Straż gminna (miejska)	46 700,00	46 700,00	46 669,57	99,93
758		Różne rozliczenia	643 219,00			
	75818	Rezerwy ogólne i celowe	643 219,00			
801		Oświata i wychowanie	1 085 000,00	1 506 816,00	1 496 108,90	99,29
	80195	Pozostała działalność	1 085 000,00	1 506 816,00	1 496 108,90	99,29
852		Pomoc społeczna	102 000,00	102 000,00	101 993,36	99,99
	85203	Ośrodki wsparcia	74 000,00	74 000,00	73 993,36	99,99
	85214	Zasilki okresowe, celowe i pomoc w naturze oraz składki na ubezpieczenia emerytalne i rentowe	20 000,00	20 000,00	20 000,00	100,00
	85295	Pozostała działalność	8 000,00	8 000,00	8 000,00	100,00
853		Pozostałe zadania w zakresie polityki społecznej	182 000,00	252 000,00	251 976,27	99,99
	85311	Rehabilitacja zawodowa i społeczna osób niepełnosprawnych	80 000,00	80 000,00	80 000,00	100,00
	85395	Pozostała działalność	102 000,00	172 000,00	171 976,27	99,99
854		Edukacyjna opieka wychowawcza	46 000,00	52 800,00	50 885,08	96,37
	85495	Pozostała działalność	46 000,00	52 800,00	50 885,08	96,37
855		Rodzina	130 000,00	177 500,00	174 716,00	98,43
	85516	System opieki nad dziećmi w wieku do lat 3	130 000,00	177 500,00	174 716,00	98,43
900		Gospodarka komunalna i ochrona środowiska	454 000,00	239 000,00	238 765,01	99,90
	90015	Oświetlenie ulic, placów i dróg	60 000,00	51 000,00	51 000,00	100,00
	90095	Pozostała działalność	394 000,00	188 000,00	187 765,01	99,88
921		Kultura i ochrona dziedzictwa narodowego	44 500,00	44 500,00	44 500,00	100,00
	92109	Domy i ośrodki kultury, świetlice i kluby	32 500,00	32 500,00	32 500,00	100,00
	92116	Biblioteki	12 000,00	12 000,00	12 000,00	100,00
926		Kultura fizyczna	264 000,00	277 500,00	259 000,89	93,33
	92601	Obiekty sportowe	200 000,00	226 500,00	208 001,41	91,83
	92605	Zadania w zakresie kultury fizycznej	48 000,00	33 000,00	32 999,48	100,00
	92695	Pozostała działalność	16 000,00	18 000,00	18 000,00	100,00
DZIELNICA XII BIEŻANÓW-PROKOCIM			3 623 578,00	3 623 578,00	3 573 408,00	98,62
600		Transport i łączność	700 000,00	765 000,00	764 972,67	100,00
	60016	Drogi publiczne gminne	700 000,00	765 000,00	764 972,67	100,00
750		Administracja publiczna	33 000,00	43 994,00	43 980,87	99,97
	75022	Rady gmin (miast i miast na prawach powiatu)	10 000,00	20 280,00	20 271,02	99,96
	75095	Pozostała działalność	23 000,00	23 714,00	23 709,85	99,98

Dział	Rozdział	Wyszczególnienie	Plan na 01.01.2022 r.	Plan na 31.12.2022 r.	Wykonanie na 31.12.2022 r.	% kol. 6 : 5
1	2	3	4	5	6	7
754		Bezpieczeństwo publiczne i ochrona przeciwpożarowa	41 500,00	121 177,00	91 721,79	75,69
	75405	Komendy powiatowe Policji		55 000,00	50 233,00	91,33
	75411	Komendy powiatowe Państwowej Straży Pożarnej	35 000,00	35 000,00	35 000,00	100,00
	75412	Ochotnicze straże pożarne		24 677,00	0,00	0,00
	75416	Straż gminna (miejska)	6 500,00	6 500,00	6 488,79	99,83
758		Różne rozliczenia	835 811,00			
	75818	Rezerwy ogólne i celowe	835 811,00			
801		Oświata i wychowanie	762 000,00	1 215 290,00	1 213 763,15	99,87
	80195	Pozostała działalność	762 000,00	1 215 290,00	1 213 763,15	99,87
851		Ochrona zdrowia	35 000,00	25 000,00	25 000,00	100,00
	85117	Zakłady opiekuńczo-lecznicze i pielęgnacyjno-opiekuńcze	25 000,00	25 000,00	25 000,00	100,00
	85149	Programy polityki zdrowotnej	10 000,00			
852		Pomoc społeczna	41 767,00	75 187,00	75 184,53	100,00
	85203	Ośrodki wsparcia	16 000,00	49 420,00	49 417,53	100,00
	85214	Zasiłki okresowe, celowe i pomoc w naturze oraz składki na ubezpieczenia emerytalne i rentowe	15 767,00	15 767,00	15 767,00	100,00
	85295	Pozostała działalność	10 000,00	10 000,00	10 000,00	100,00
853		Pozostałe zadania w zakresie polityki społecznej	73 000,00	72 000,00	71 987,78	99,98
	85311	Rehabilitacja zawodowa i społeczna osób niepełnosprawnych	4 000,00	4 000,00	4 000,00	100,00
	85395	Pozostała działalność	69 000,00	68 000,00	67 987,78	99,98
854		Edukacyjna opieka wychowawcza	85 500,00	120 500,00	116 923,33	97,03
	85495	Pozostała działalność	85 500,00	120 500,00	116 923,33	97,03
855		Rodzina	47 000,00	72 000,00	72 000,00	100,00
	85516	System opieki nad dziećmi w wieku do lat 3	47 000,00	72 000,00	72 000,00	100,00
900		Gospodarka komunalna i ochrona środowiska	595 000,00	486 930,00	486 149,71	99,84
	90004	Utrzymanie zieleni w miastach i gminach	30 000,00			
	90015	Oświetlenie ulic, placów i dróg	70 000,00	44 123,00	44 123,00	100,00
	90095	Pozostała działalność	495 000,00	442 807,00	442 026,71	99,82
921		Kultura i ochrona dziedzictwa narodowego	177 000,00	229 000,00	229 000,00	100,00
	92109	Domy i ośrodki kultury, świetlice i kluby	147 000,00	179 000,00	179 000,00	100,00
	92116	Biblioteki	30 000,00	50 000,00	50 000,00	100,00
926		Kultura fizyczna	197 000,00	397 500,00	382 724,17	96,28
	92601	Obiekty sportowe	133 000,00	297 000,00	285 527,57	96,14
	92605	Zadania w zakresie kultury fizycznej	64 000,00	100 500,00	97 196,60	96,71
DZIELNICA XIII PODGÓRZE			3 317 910,00	3 317 910,00	3 155 676,03	95,11
600		Transport i łączność	857 843,00	1 014 843,00	904 979,00	89,17
	60016	Drogi publiczne gminne	857 843,00	1 014 843,00	904 979,00	89,17
750		Administracja publiczna	20 000,00	19 344,00	19 344,00	100,00
	75095	Pozostała działalność	20 000,00	19 344,00	19 344,00	100,00
754		Bezpieczeństwo publiczne i ochrona przeciwpożarowa	64 700,00	90 500,00	90 485,29	99,98
	75405	Komendy powiatowe Policji		24 800,00	24 800,00	100,00
	75411	Komendy powiatowe Państwowej Straży Pożarnej	40 000,00	40 000,00	39 999,39	100,00
	75412	Ochotnicze straże pożarne		1 000,00	1 000,00	100,00
	75416	Straż gminna (miejska)	24 700,00	24 700,00	24 685,90	99,94
758		Różne rozliczenia	611 867,00			
	75818	Rezerwy ogólne i celowe	611 867,00			
801		Oświata i wychowanie	661 000,00	989 915,00	978 855,84	98,88
	80195	Pozostała działalność	661 000,00	989 915,00	978 855,84	98,88
851		Ochrona zdrowia	2 000,00			
	85149	Programy polityki zdrowotnej	2 000,00			

Dział	Rozdział	Wyszczególnienie	Plan na 01.01.2022 r.	Plan na 31.12.2022 r.	Wykonanie na 31.12.2022 r.	% kol. 6 : 5
1	2	3	4	5	6	7
852		Pomoc społeczna	115 000,00	133 000,00	132 990,24	99,99
	85202	Domy pomocy społecznej	107 000,00	120 000,00	120 000,00	100,00
	85295	Pozostała działalność	8 000,00	13 000,00	12 990,24	99,92
853		Pozostałe zadania w zakresie polityki społecznej	60 000,00	63 000,00	62 869,91	99,79
	85395	Pozostała działalność	60 000,00	63 000,00	62 869,91	99,79
900		Gospodarka komunalna i ochrona środowiska	529 000,00	491 407,00	452 904,67	92,16
	90004	Utrzymanie zieleni w miastach i gminach	55 000,00	55 000,00	54 905,00	99,83
	90015	Oświetlenie ulic, placów i dróg	204 000,00	158 658,00	120 250,67	75,79
	90095	Pozostała działalność	270 000,00	277 749,00	277 749,00	100,00
921		Kultura i ochrona dziedzictwa narodowego	366 500,00	400 901,00	400 901,00	100,00
	92106	Teatry	30 000,00			
	92109	Domy i ośrodki kultury, świetlice i kluby	182 500,00	223 301,00	223 301,00	100,00
	92114	Pozostałe instytucje kultury		1 500,00	1 500,00	100,00
	92116	Biblioteki	4 000,00	4 000,00	4 000,00	100,00
	92118	Muzea	10 000,00	32 100,00	32 100,00	100,00
	92195	Pozostała działalność	140 000,00	140 000,00	140 000,00	100,00
926		Kultura fizyczna	30 000,00	115 000,00	112 346,08	97,69
	92601	Obiekty sportowe	25 000,00	110 000,00	107 346,08	97,59
	92605	Zadania w zakresie kultury fizycznej	5 000,00	5 000,00	5 000,00	100,00
DZIELNICA XIV CZYŻYNY			2 686 329,00	2 686 329,00	2 650 801,05	98,68
600		Transport i łączność	612 270,00	976 568,00	942 317,00	96,49
	60015	Drogi publiczne w miastach na prawach powiatu		106 180,00	106 129,60	99,95
	60016	Drogi publiczne gminne	487 270,00	870 388,00	836 187,40	96,07
	60017	Drogi wewnętrzne	125 000,00			
750		Administracja publiczna	62 500,00	82 230,00	81 778,71	99,45
	75022	Rady gmin (miast i miast na prawach powiatu)	27 000,00	34 300,00	33 873,39	98,76
	75095	Pozostała działalność	35 500,00	47 930,00	47 905,32	99,95
754		Bezpieczeństwo publiczne i ochrona przeciwpożarowa	43 000,00	44 200,00	44 081,79	99,73
	75405	Komendy powiatowe Policji	13 000,00	13 200,00	13 200,00	100,00
	75411	Komendy powiatowe Państwowej Straży Pożarnej	17 000,00	17 000,00	17 000,00	100,00
	75412	Ochotnicze straże pożarne		1 000,00	1 000,00	100,00
	75416	Straż gminna (miejska)	13 000,00	13 000,00	12 881,79	99,09
758		Różne rozliczenia	845 395,00			
	75818	Rezerwy ogólne i celowe	845 395,00			
801		Oświata i wychowanie	543 664,00	640 573,00	639 901,22	99,90
	80195	Pozostała działalność	543 664,00	640 573,00	639 901,22	99,90
851		Ochrona zdrowia	9 500,00	9 500,00	9 480,00	99,79
	85149	Programy polityki zdrowotnej	9 500,00	9 500,00	9 480,00	99,79
852		Pomoc społeczna	15 000,00	15 000,00	15 000,00	100,00
	85214	Zasiłki okresowe, celowe i pomoc w naturze oraz składki na ubezpieczenia emerytalne i rentowe	10 000,00	10 000,00	10 000,00	100,00
	85295	Pozostała działalność	5 000,00	5 000,00	5 000,00	100,00
853		Pozostałe zadania w zakresie polityki społecznej	210 000,00	286 673,00	286 671,10	100,00
	85311	Rehabilitacja zawodowa i społeczna osób niepełnosprawnych	10 000,00	10 000,00	10 000,00	100,00
	85395	Pozostała działalność	200 000,00	276 673,00	276 671,10	100,00
854		Edukacyjna opieka wychowawcza	4 000,00	11 000,00	11 000,00	100,00
	85495	Pozostała działalność	4 000,00	11 000,00	11 000,00	100,00
855		Rodzina	88 000,00	97 000,00	96 999,90	100,00
	85516	System opieki nad dziećmi w wieku do lat 3	88 000,00	97 000,00	96 999,90	100,00

Dział	Rozdział	Wyszczególnienie	Plan na 01.01.2022 r.	Plan na 31.12.2022 r.	Wykonanie na 31.12.2022 r.	% kol. 6 : 5
1	2	3	4	5	6	7
900		Gospodarka komunalna i ochrona środowiska	147 000,00	416 585,00	416 571,33	100,00
	90004	Utrzymanie zieleni w miastach i gminach	27 000,00	3 761,00	3 748,91	99,68
	90015	Oświetlenie ulic, placów i dróg		108 316,00	108 315,20	100,00
	90095	Pozostała działalność	120 000,00	304 508,00	304 507,22	100,00
921		Kultura i ochrona dziedzictwa narodowego	106 000,00	107 000,00	107 000,00	100,00
	92109	Domy i ośrodki kultury, świetlice i kluby	98 000,00	99 000,00	99 000,00	100,00
	92116	Biblioteki	8 000,00	8 000,00	8 000,00	100,00
DZIELNICA XV MISTRZEJOWICE			3 115 128,00	3 115 128,00	3 094 380,06	99,33
600		Transport i łączność	598 778,00	574 674,00	574 673,28	100,00
	60016	Drogi publiczne gminne	598 778,00	574 674,00	574 673,28	100,00
750		Administracja publiczna	54 813,00	107 547,00	106 524,88	99,05
	75022	Rady gmin (miast i miast na prawach powiatu)	4 000,00	49 700,00	49 521,20	99,64
	75095	Pozostała działalność	50 813,00	57 847,00	57 003,68	98,54
754		Bezpieczeństwo publiczne i ochrona przeciwpożarowa	61 000,00	44 200,00	44 189,04	99,98
	75405	Komendy powiatowe Policji	20 000,00			
	75411	Komendy powiatowe Państwowej Straży Pożarnej	25 000,00	25 000,00	25 000,00	100,00
	75412	Ochotnicze straże pożarne		1 000,00	1 000,00	100,00
	75416	Straż gminna (miejska)	16 000,00	18 200,00	18 189,04	99,94
758		Różne rozliczenia	697 504,00			
	75818	Rezerwy ogólne i celowe	697 504,00			
801		Oświata i wychowanie	590 500,00	945 500,00	945 308,54	99,98
	80195	Pozostała działalność	590 500,00	945 500,00	945 308,54	99,98
851		Ochrona zdrowia	40 000,00	40 000,00	32 395,00	80,99
	85149	Programy polityki zdrowotnej	40 000,00	40 000,00	32 395,00	80,99
852		Pomoc społeczna	17 000,00	32 000,00	32 000,00	100,00
	85214	Zasiłki okresowe, celowe i pomoc w naturze oraz składki na ubezpieczenia emerytalne i rentowe	6 000,00	6 000,00	6 000,00	100,00
	85295	Pozostała działalność	11 000,00	26 000,00	26 000,00	100,00
853		Pozostałe zadania w zakresie polityki społecznej	115 033,00	143 757,00	143 757,00	100,00
	85395	Pozostała działalność	115 033,00	143 757,00	143 757,00	100,00
854		Edukacyjna opieka wychowawcza	238 500,00	371 050,00	370 286,18	99,79
	85495	Pozostała działalność	238 500,00	371 050,00	370 286,18	99,79
855		Rodzina	60 000,00	100 000,00	100 000,00	100,00
	85516	System opieki nad dziećmi w wieku do lat 3	60 000,00	100 000,00	100 000,00	100,00
900		Gospodarka komunalna i ochrona środowiska	328 000,00	394 900,00	394 021,63	99,78
	90015	Oświetlenie ulic, placów i dróg	28 000,00	61 492,00	61 492,00	100,00
	90095	Pozostała działalność	300 000,00	333 408,00	332 529,63	99,74
921		Kultura i ochrona dziedzictwa narodowego	82 000,00	119 500,00	119 500,00	100,00
	92109	Domy i ośrodki kultury, świetlice i kluby	72 000,00	99 500,00	99 500,00	100,00
	92116	Biblioteki	10 000,00	20 000,00	20 000,00	100,00
926		Kultura fizyczna	232 000,00	242 000,00	231 724,51	95,75
	92601	Obiekty sportowe	200 000,00	200 000,00	189 724,51	94,86
	92605	Zadania w zakresie kultury fizycznej	32 000,00	42 000,00	42 000,00	100,00
DZIELNICA XVI BIENIĄCZYCE			2 634 881,00	2 634 881,00	2 628 220,20	99,75
600		Transport i łączność	520 000,00	683 690,00	680 168,26	99,48
	60016	Drogi publiczne gminne	520 000,00	633 690,00	633 368,26	99,95
	60095	Pozostała działalność		50 000,00	46 800,00	93,60
750		Administracja publiczna	41 473,00	61 540,00	59 465,72	96,63
	75022	Rady gmin (miast i miast na prawach powiatu)	1 000,00	9 000,00	8 989,60	99,88
	75095	Pozostała działalność	40 473,00	52 540,00	50 476,12	96,07

Dział	Rozdział	Wyszczególnienie	Plan na 01.01.2022 r.	Plan na 31.12.2022 r.	Wykonanie na 31.12.2022 r.	% kol. 6 : 5
1	2	3	4	5	6	7
754		Bezpieczeństwo publiczne i ochrona przeciwpożarowa	47 000,00	48 000,00	47 900,65	99,79
	75405	Komendy powiatowe Policji	20 000,00	20 000,00	19 957,23	99,79
	75411	Komendy powiatowe Państwowej Straży Pożarnej	10 000,00	10 000,00	10 000,00	100,00
	75412	Ochotnicze straże pożarne		1 000,00	1 000,00	100,00
	75416	Straż gminna (miejska)	17 000,00	17 000,00	16 943,42	99,67
758		Różne rozliczenia	485 908,00			
	75818	Rezerwy ogólne i celowe	485 908,00			
801		Oświata i wychowanie	631 000,00	783 300,00	782 506,78	99,90
	80195	Pozostała działalność	631 000,00	783 300,00	782 506,78	99,90
851		Ochrona zdrowia	22 000,00	12 000,00	11 970,00	99,75
	85149	Programy polityki zdrowotnej	22 000,00	12 000,00	11 970,00	99,75
852		Pomoc społeczna	1 500,00	4 500,00	4 497,97	99,95
	85203	Ośrodki wsparcia		3 000,00	2 997,97	99,93
	85295	Pozostała działalność	1 500,00	1 500,00	1 500,00	100,00
853		Pozostałe zadania w zakresie polityki społecznej	240 000,00	260 000,00	259 938,64	99,98
	85395	Pozostała działalność	240 000,00	260 000,00	259 938,64	99,98
854		Edukacyjna opieka wychowawcza	125 000,00	176 151,00	176 114,41	99,98
	85495	Pozostała działalność	125 000,00	176 151,00	176 114,41	99,98
855		Rodzina	40 000,00	40 000,00	40 000,00	100,00
	85516	System opieki nad dziećmi w wieku do lat 3	40 000,00	40 000,00	40 000,00	100,00
900		Gospodarka komunalna i ochrona środowiska	430 000,00	480 000,00	479 957,77	99,99
	90004	Utrzymanie zieleni w miastach i gminach	20 000,00	23 037,00	22 998,40	99,83
	90095	Pozostała działalność	410 000,00	456 963,00	456 959,37	100,00
921		Kultura i ochrona dziedzictwa narodowego	41 000,00	45 700,00	45 700,00	100,00
	92109	Domy i ośrodki kultury, świetlice i kluby	29 000,00	33 700,00	33 700,00	100,00
	92116	Biblioteki	12 000,00	12 000,00	12 000,00	100,00
926		Kultura fizyczna	10 000,00	40 000,00	40 000,00	100,00
	92601	Obiekty sportowe	10 000,00	10 000,00	10 000,00	100,00
	92605	Zadania w zakresie kultury fizycznej		30 000,00	30 000,00	100,00
DZIELNICA XVII WZGÓRZA KRZESLAWICKIE			2 244 394,00	2 244 394,00	2 242 620,13	99,92
600		Transport i łączność	1 058 119,00	1 415 296,00	1 415 275,82	100,00
	60016	Drogi publiczne gminne	1 008 119,00	1 365 296,00	1 365 275,82	100,00
	60095	Pozostała działalność	50 000,00	50 000,00	50 000,00	100,00
750		Administracja publiczna	35 853,00	31 498,00	31 489,80	99,97
	75095	Pozostała działalność	35 853,00	31 498,00	31 489,80	99,97
754		Bezpieczeństwo publiczne i ochrona przeciwpożarowa	24 000,00	25 000,00	24 975,39	99,90
	75405	Komendy powiatowe Policji	8 000,00	8 000,00	8 000,00	100,00
	75411	Komendy powiatowe Państwowej Straży Pożarnej	8 000,00	8 000,00	8 000,00	100,00
	75412	Ochotnicze straże pożarne		1 000,00	1 000,00	100,00
	75416	Straż gminna (miejska)	8 000,00	8 000,00	7 975,39	99,69
758		Różne rozliczenia	413 897,00			
	75818	Rezerwy ogólne i celowe	413 897,00			
801		Oświata i wychowanie	359 500,00	404 000,00	403 979,87	100,00
	80195	Pozostała działalność	359 500,00	404 000,00	403 979,87	100,00
852		Pomoc społeczna	12 000,00	12 000,00	11 999,97	100,00
	85295	Pozostała działalność	12 000,00	12 000,00	11 999,97	100,00
853		Pozostałe zadania w zakresie polityki społecznej	79 525,00	90 220,00	90 169,62	99,94
	85395	Pozostała działalność	79 525,00	90 220,00	90 169,62	99,94
854		Edukacyjna opieka wychowawcza	33 000,00	37 500,00	37 360,41	99,63
	85495	Pozostała działalność	33 000,00	37 500,00	37 360,41	99,63

Dział	Rozdział	Wyszczególnienie	Plan na 01.01.2022 r.	Plan na 31.12.2022 r.	Wykonanie na 31.12.2022 r.	% kol. 6 : 5
1	2	3	4	5	6	7
900		Gospodarka komunalna i ochrona środowiska	63 000,00	39 180,00	37 677,99	96,17
	90015	Oświetlenie ulic, placów i dróg	60 000,00	6 880,00	6 877,99	99,97
	90095	Pozostała działalność	3 000,00	32 300,00	30 800,00	95,36
921		Kultura i ochrona dziedzictwa narodowego	108 500,00	122 700,00	122 700,00	100,00
	92109	Domy i ośrodki kultury, świetlice i kluby	101 500,00	115 700,00	115 700,00	100,00
	92116	Biblioteki	7 000,00	7 000,00	7 000,00	100,00
926		Kultura fizyczna	57 000,00	67 000,00	66 991,26	99,99
	92601	Obiekty sportowe	57 000,00	67 000,00	66 991,26	99,99
DZIELNICA XVIII NOWA HUTA			4 305 101,00	4 305 101,00	4 286 080,60	99,56
600		Transport i łączność	800 000,00	965 800,00	965 644,34	99,98
	60016	Drogi publiczne gminne	320 000,00	457 703,00	457 547,34	99,97
	60017	Drogi wewnętrzne	480 000,00	508 097,00	508 097,00	100,00
750		Administracja publiczna	57 500,00	69 526,00	69 479,00	99,93
	75022	Rady gmin (miast i miast na prawach powiatu)		9 000,00	8 979,00	99,77
	75095	Pozostała działalność	57 500,00	60 526,00	60 500,00	99,96
754		Bezpieczeństwo publiczne i ochrona przeciwpożarowa	92 000,00	42 420,00	42 154,48	99,37
	75405	Komendy powiatowe Policji	58 000,00			
	75411	Komendy powiatowe Państwowej Straży Pożarnej	20 000,00	25 000,00	25 000,00	100,00
	75412	Ochotnicze straże pożarne		3 420,00	3 419,87	100,00
	75416	Straż gminna (miejska)	14 000,00	14 000,00	13 734,61	98,10
758		Różne rozliczenia	827 542,00			
	75818	Rezerwy ogólne i celowe	827 542,00			
801		Oświata i wychowanie	1 045 500,00	1 280 916,00	1 278 855,47	99,84
	80195	Pozostała działalność	1 045 500,00	1 280 916,00	1 278 855,47	99,84
851		Ochrona zdrowia	100 000,00	107 000,00	106 994,88	100,00
	85111	Szpitala ogólne	100 000,00	107 000,00	106 994,88	100,00
852		Pomoc społeczna	92 000,00	96 000,00	95 998,96	100,00
	85203	Ośrodki wsparcia	20 000,00	21 000,00	20 998,96	100,00
	85214	Zasilki okresowe, celowe i pomoc w naturze oraz składki na ubezpieczenia emerytalne i rentowe	60 000,00	60 000,00	60 000,00	100,00
	85295	Pozostała działalność	12 000,00	15 000,00	15 000,00	100,00
853		Pozostałe zadania w zakresie polityki społecznej	155 559,00	198 265,00	184 499,91	93,06
	85311	Rehabilitacja zawodowa i społeczna osób niepełnosprawnych	26 559,00	26 559,00	20 000,00	75,30
	85395	Pozostała działalność	129 000,00	171 696,00	164 499,91	95,81
854		Edukacyjna opieka wychowawcza	18 000,00	254 984,00	254 900,51	99,97
	85495	Pozostała działalność	18 000,00	254 984,00	254 900,51	99,97
855		Rodzina		5 000,00	5 000,00	100,00
	85516	System opieki nad dziećmi w wieku do lat 3		5 000,00	5 000,00	100,00
900		Gospodarka komunalna i ochrona środowiska	600 000,00	859 200,00	858 264,04	99,89
	90004	Utrzymanie zieleni w miastach i gminach	100 000,00	130 000,00	129 999,00	100,00
	90015	Oświetlenie ulic, placów i dróg		34 200,00	34 200,00	100,00
	90095	Pozostała działalność	500 000,00	695 000,00	694 065,04	99,87
921		Kultura i ochrona dziedzictwa narodowego	417 000,00	323 500,00	323 500,00	100,00
	92106	Teatry		8 500,00	8 500,00	100,00
	92109	Domy i ośrodki kultury, świetlice i kluby	394 000,00	261 500,00	261 500,00	100,00
	92116	Biblioteki	15 000,00	19 000,00	19 000,00	100,00
	92118	Muzea	8 000,00	34 500,00	34 500,00	100,00
926		Kultura fizyczna	100 000,00	102 500,00	100 789,01	98,33
	92601	Obiekty sportowe	100 000,00	102 500,00	100 789,01	98,33

SKARBNIK MIASTA
KRAKOWA

Małgorzata Okarmus

DYREKTOR WYDZIAŁU

Tomasz Tylek

**SPRAWOZDANIE Z WYKONANIA ZADAŃ FINANSOWANYCH I WSPÓLFINANSOWANYCH ORAZ PRZEWIDZIANYCH DO FINANSOWANIA
I WSPÓLFINANSOWANIA ZE ŚRODKÓW ZAGRANICZNYCH NIEPODLEGAJĄCYCH ZWROTOWI
ZA 2022 ROK**

**WYKAZ ZADAŃ FINANSOWANYCH I WSPÓLFINANSOWANYCH ORAZ PRZEWIDZIANYCH DO FINANSOWANIA I WSPÓLFINANSOWANIA ZE ŚRODKÓW ZAGRANICZNYCH
NIEPODLEGAJĄCYCH ZWROTOWI W ROKU 2022**

Lp.	Nazwa zadania	Plan ogółem na 31.12.2022r.	w tym:			Wykonanie ogółem na 31.12.2022r.	w tym:		
			Budżet Miasta	Inne źródła	Fundusze UE		Budżet Miasta	Inne źródła	Fundusze UE
1	2	3	4	5	6	7	8	9	10
	OGÓLEM	539 940 102,67	243 524 322,00	109 663 075,67	186 752 705,00	453 342 173,10	212 674 486,63	98 127 376,97	142 540 309,50
	Razem zadania inwestycyjne	468 545 439,00	240 473 698,00	77 963 133,00	150 108 608,00	399 921 559,97	210 251 836,43	73 612 888,48	116 056 835,06
1	Rewaloryzacja zabytkowej siedziby Muzeum Inżynierii Miejskiej w Krakowie na potrzeby nowoczesnego muzeum nauki i techniki	6 000 000,00	6 000 000,00			6 000 000,00	6 000 000,00		
2	Rozbudowa ul. Jędołomskiej w Krakowie	39 513 986,00	1 930 000,00	36 154 510,00	1 429 476,00	34 984 671,25	1 643 074,24	31 912 121,92	1 429 475,09
3	Rozbudowa al. 29 Listopada (odc. ul. Opolska - granica miasta)	24 536 468,00	4 296 899,00	1 000 000,00	19 239 569,00	24 402 071,65	4 162 666,19	1 000 000,00	19 239 405,46
4	Budowa linii tramwajowej KST, etap III (os. Krowodrza Górka - Górka Narodowa) wraz z budową dwupoziomowego skrzyżowania w ciągu ul. Opolskiej	265 691 634,00	172 456 301,00		93 235 333,00	222 741 611,31	151 557 702,40		71 183 908,91
5	Modernizacja torowisk tramwajowych wraz z infrastrukturą towarzyszącą	17 000 270,00	3 930 270,00	13 070 000,00		15 019 153,91	1 949 153,91	13 070 000,00	
6	Studium wykonalności budowy szybkiego, bezkolizyjnego transportu szynowego w Krakowie	703 048,00	415 448,00		287 600,00	700 000,00	415 447,16		284 552,84
7	Budowa ścieżki rowerowej na odcinkach: od Klasztoru Sióstr Norbertanek do istniejącego odcinka ścieżki przy Moście Zwierzynieckim, od ul. Wioslarskiej do ul. Jodłowej oraz od ul. Mirowskiej do granicy miasta Krakowa (ZIT)	4 617 061,00	2 101 780,00		2 515 281,00				
8	Budowa ścieżki rowerowej od ul. Powstańców wzdłuż ulic Strzelców i Lublańskiej do estakady wraz z dostosowaniem tunelu łączącego ulice Brogi-Rakowicka do ruchu rowerowego w Krakowie (ZIT)	1 197 797,00	193 739,00		1 004 058,00	717 266,53	49 726,65		667 539,88
9	Rozwój Systemu Informacji dla podróżujących na obszarze Krakowskiego Obszaru Funkcjonalnego (ZIT)	2 010 436,00	301 566,00		1 708 870,00	2 010 435,00	301 565,25		1 708 869,75
10	Budowa ścieżki rowerowej wzdłuż alei 29 Listopada na odcinku od Żelaznej do Opolskiej (ZIT)	4 393 216,00	730 419,00		3 662 797,00	4 393 215,44	730 418,44		3 662 797,00
11	Budowa ścieżki rowerowej wzdłuż al. 29 Listopada od ul. Żelaznej do ul. Woronicza w Krakowie - etap II strona wschodnia	5 716 631,00			5 716 631,00				
12	Termomodernizacja budynków oświatowych Gminy Miejskiej Kraków-III	13 174 800,00	7 959 200,00		5 215 600,00	13 174 686,75	7 959 166,20		5 215 520,55
13	Restauracja wraz z adaptacją obiektu fortecznego na siedzibę podmiotów kultury na bazie nieruchomości zabudowanej Fortem nr 52 Borek	1 080 000,00	1 080 000,00			876 934,18	876 934,18		
14	Rekultywacja i zagospodarowanie terenów po zniszczonych elementach Fortu Nr 2 "Kościuszko"	11 686 923,00	4 740 000,00	926 923,00	6 020 000,00	11 571 354,84	4 680 495,57	918 781,21	5 972 078,06
15	Modernizacja budynku Teatru Ludowego wraz z budową niezbędnej infrastruktury do prowadzenia działań kulturalnych oraz zagospodarowanie przestrzeni	10 754 535,00	10 754 535,00			9 424 316,36	9 424 316,36		
16	Rewitalizacja przestrzeni (podwórza) położonej pomiędzy budynkami przy ul. Józefińskiej 24, 24a i 30 oraz ul. Limanowskiego 13 i 15	578 651,00	33 600,00	72 655,00	472 396,00	85 663,88	33 163,88	6 998,25	45 501,75

Lp.	Nazwa zadania	Plan ogółem na 31.12.2022r.	w tym:			Wykonanie ogółem na 31.12.2022r.	w tym:		
			Budżet Miasta	Inne źródła	Fundusze UE		Budżet Miasta	Inne źródła	Fundusze UE
1	2	3	4	5	6	7	8	9	10
17	Klaster Innowacji Społeczno-Gospodarczych Zabłocie 20.22	9 008 506,00	6 001 444,00		3 007 062,00	9 008 492,31	6 001 431,20		3 007 061,11
18	Nowe usługi w Elektronicznym Centrum Obsługi (ECO), elektroniczne archiwum i rejestry publiczne	139 944,00	34 986,00		104 958,00	139 918,01	34 979,50		104 938,51
19	System energii odnawialnej do celów ogrzewania budynków mieszkalnych i wytwarzania energii	200 495,00			200 495,00	199 885,32			199 885,32
20	Budowa Trasy Wolbromskiej (odcinek od ul. Pachoińskiego do granic administracyjnych Miasta Krakowa)	14 760 000,00	14 760 000,00			12 133 073,63	12 133 073,63		
21	E-usługi w Bibliotece Kraków wraz z wdrożeniem nowoczesnej infrastruktury informatycznej	312 500,00	312 500,00			312 045,21	312 045,21		
22	Przebudowa stacji kolejowej SKA "Kraków Swoszowice" wraz z budową parkingu typu Park & Ride (ZIT)	4 440 026,00	955 246,00		3 484 780,00	1 033 148,98	501 345,80		531 803,18
23	Zakup sprzętu medycznego i wyposażenia dedykowanego walce z COVID-19 dla potrzeb Szpitala Miejskiego Specjalistycznego im. Gabriela Narutowicza w Krakowie w ramach projektu pn. "Małopolska Tarcza Antykrwizysowa-Pakiet Medyczny 3"	65 800,00	65 800,00			65 753,32	65 753,32		
24	Zakup sprzętu medycznego i wyposażenia dedykowanego walce z COVID-19 dla potrzeb Szpitala Specjalistycznego im. Stefana Żeromskiego SP ZOZ w Krakowie w ramach projektu pn. "Małopolska Tarcza Antykrwizysowa-Pakiet Medyczny 3"	113 185,00	113 185,00			112 796,78	112 796,78		
25	Rozwój i konsolidacja Miejskiego Systemu Informacji Przestrzennej wraz z modulem 3D	900 000,00	225 000,00		675 000,00	900 000,00	225 000,00		675 000,00
26	Zakupy inwestycyjne Miejskiego Ośrodka Pomocy Społecznej	150 000,00		150 000,00		150 000,00		150 000,00	
27	Zakup nieruchomości z przeznaczeniem na placówkę opiekuńczo-wychowawczą wraz z pierwszym wyposażeniem	2 729 068,00		2 729 068,00		2 729 067,90		2 729 067,90	
28	Program budowy ścieżek rowerowych	3 774 450,00	1 081 780,00	1 378 120,00	1 314 550,00	3 739 989,80	1 081 580,56	1 344 062,80	1 314 346,44
29	Program modernizacji dróg i chodników	22 330 000,00		22 330 000,00		22 330 000,00		22 330 000,00	
30	Samy-Dzieln! Nowe standardy mieszkalnictwa wspomagane dla osób z niepełnosprawnościami sprzężonymi	966 009,00		151 857,00	814 152,00	966 007,61		151 856,40	814 151,21
	Razem zadania bieżące	71 394 663,67	3 050 624,00	31 699 942,67	36 644 097,00	53 420 613,13	2 422 650,20	24 514 488,49	26 483 474,44
1	Projekt zintegrowany LIFE w zakresie wdrażania Programu ochrony powietrza dla województwa małopolskiego	1 152 393,00	470 337,00		682 056,00	608 232,21	179 480,53		428 751,68
2	Budowa linii tramwajowej KST, etap III (os. Krowodrza Górka - Górka Narodowa) wraz z budową dwupoziomowego skrzyżowania w ciągu ul. Opolskiej	547 493,00	172 058,00		375 435,00	330 883,36	49 724,35		281 159,01
3	ERASMUS +	6 126 142,00			6 126 142,00	2 950 798,67			2 950 798,67
4	RPOWM - Poddziałanie 10.1.4 - Małopolska Chmura Edukacyjna	298 590,00	10 880,00	53 350,00	234 360,00	293 581,30	8 240,44	53 285,68	232 055,18
5	RPOWM - Poddziałanie 10.2.1 - Kształcenie zawodowe uczniów - 2 edycja	7 185 660,00	1 080 200,00	315 604,00	5 789 856,00	6 691 368,18	1 079 900,00	269 626,43	5 341 841,75
6	RPOWM - Poddziałanie 10.2.3 - Koordynacja kształcenia zawodowego uczniów	621 956,00	20 311,00	34 327,00	567 318,00	135 951,57	13 595,07	6 797,58	115 558,92
7	Rozbudowa al. 29 Listopada (odc. ul. Opolska - granica miasta)	258 230,00	38 770,00		219 460,00	184 493,04	27 713,95		156 779,09
8	HANDSHAKE	246 130,00			246 130,00	132 775,41			132 775,41
9	PARK&SLUMP	110 000,00			110 000,00	86 187,95			86 187,95
10	RPOWM - Poddziałanie 9.1.1 - Aktywni zawodowo - Aktywni społecznie	1 428 922,00			1 428 922,00	1 406 013,44			1 406 013,44
11	Samy-Dzieln! Nowe standardy mieszkalnictwa wspomagane dla osób z niepełnosprawnościami sprzężonymi	925 432,00		145 478,00	779 954,00	685 217,66		107 716,17	577 501,49
12	Kraków Metropolitan Area for Business	526 778,00	79 014,00		447 764,00	190 221,44	28 533,23		161 688,21
13	URBACT III - Tourism Friendly Cities	94 316,00	14 148,00		80 168,00	86 137,70	12 920,63		73 217,07
14	CLEARING HOUSE	4 330,00			4 330,00	3 502,35			3 502,35
15	Restauracja wraz z adaptacją obiektu fortecznego na siedzibę podmiotów kultury na bazie nieruchomości zabudowanej Fortem nr 52 Borek	3 729,00	1 381,00	157,00	2 191,00	3 130,00	782,50	156,58	2 190,92
16	Restauracja Fortu 52a "Lapianka" i adaptacja dla Muzeum i Centrum Ruchu Harcerskiego	3 728,00	1 537,00		2 191,00	3 130,00	939,00		2 191,00
17	EKO TEAM - zapewnienie personelu do realizacji zadań dot. poprawy efektywności energetycznej budynków mieszkalnych i rozwoju OZE w Metropolii Krakowskiej	250 000,00	25 000,00		225 000,00	209 919,12	20 992,09		188 927,03
18	ATELIER	267 119,00			267 119,00	141 447,99			141 447,99
19	Mobilność edukacyjna POWER	799 200,00		46 710,00	752 490,00	678 303,69		38 730,70	639 572,99

Lp.	Nazwa zadania	Plan ogółem na 31.12.2022r.	w tym:			Wykonanie ogółem na 31.12.2022r.	w tym:		
			Budżet Miasta	Inne źródła	Fundusze UE		Budżet Miasta	Inne źródła	Fundusze UE
1	2	3	4	5	6	7	8	9	10
20	RPOWM - Poddziałanie 9.2.2 - Rozszerzenie zakresu pomocy psychologicznej dla osób zagrożonych przemocą i doświadczających przemocy	539 287,00	26 900,00	42 678,00	469 709,00	339 253,25	26 900,00	26 014,26	286 338,99
21	Nowe usługi w Elektronicznym Centrum Obsługi (ECO), elektroniczne archiwum i rejestry publiczne	2 946 031,00	736 507,00		2 209 524,00	2 595 595,07	648 898,77		1 946 696,30
22	Dynamobility4CE - Regulacja Stref Ograniczonego Ruchu	88 068,00	13 214,00		74 854,00	61 660,00	9 249,10		52 410,90
23	RPOWM - Poddziałanie 9.2.2 - W siłę wieku 2	1 493 951,00	102 500,00	96 166,00	1 295 285,00	1 376 958,18	95 984,33	63 062,03	1 217 911,82
24	RPOWM - Poddziałanie 9.2.2 - Wspornik - Punkt Wsparcia Opiekunów	90 568,00	78 754,00		11 814,00	87 540,14	76 230,83		11 309,31
25	POWER - Działanie 2.14 - Kwalifikacyjne kursy zawodowe	48 000,00			48 000,00	47 912,63			47 912,63
26	ClimateKIC - Zeroemisyny Kraków								
27	RPOWM - Poddziałanie 9.2.1 - Zawsze rodzina	3 555 705,00	39 237,00	277 725,00	3 238 743,00	2 966 629,74	39 237,00	252 350,29	2 675 042,45
28	LIFE - IP EKOMALOPOLSKA "Wdrażanie Regionalnego Planu dla Klimatu i Energii dla województwa małopolskiego"	528 229,00		443 673,00	84 556,00	355 651,57		304 497,15	51 154,42
29	RPOWM - Poddziałanie 3.3.1 - Małopolska - cel podróży	2 205 000,00			2 205 000,00	797 819,65			797 819,65
30	Modernizacja torowisk tramwajowych w Krakowie wraz z infrastrukturą towarzyszącą	140 141,00	67 510,00		72 631,00	123 106,28	59 241,20		63 865,08
31	System energii odnawialnej do celów ogrzewania budynków mieszkalnych i wytwarzania energii	3 213,00			3 213,00	3 177,56			3 177,56
32	POWER - Działanie 4.1 - Środowiskowe Centrum Zdrowia Psychicznego dla Dzieci i Młodzieży Kraków - Południe	1 505 277,00		84 302,00	1 420 975,00	1 048 252,52		59 852,36	988 400,16
33	Strategie współpracy i włączenia osób narazonych na dyskryminację i wykluczenie	7 920,00			7 920,00	7 871,28			7 871,28
34	POWER - Działanie 2.10 - Wspieranie Edukacji Włączającej	625 900,00		98 700,00	527 200,00	625 212,60		98 283,42	526 929,18
35	POWER - Działanie 4.1 - Dostępna Szkoła	1 074 250,00		58 290,00	1 015 960,00	862 013,51		47 628,56	814 384,95
36	ERASMUS + edycja 2021 - 2027	4 687 260,00			4 687 260,00	3 456 892,34			3 456 892,34
37	POWER - Działanie 4.2 - Programy mobilności ponadnarodowej	200 800,00		11 590,00	189 210,00	200 093,78		11 425,17	188 668,61
38	SmartEPC	184 345,00			184 345,00	91 371,69			91 371,69
39	POWER - Działanie 2.10 - Asystent ucznia - pilotaż	140 000,00			140 000,00	34 676,96			34 676,96
40	Rozwój i konsolidacja Miejskiego Systemu Informacji Przestrzennej wraz z modułem 3D	55 000,00	13 750,00		41 250,00	8 782,20	2 195,55		6 586,65
41	Wsparcie dzieci z rodzin popełgerowskich w rozwoju cyfrowym - Grant PPGR	92 500,00			92 500,00	91 862,08			91 862,08
42	Life Pact - Czynniki ludzkie: Adaptacja miasta na potrzeby jutra	87 273,00	43 636,00		43 637,00	57 904,83	28 952,42		28 952,41
43	UNICEF - zadania dotyczące wsparcia dzieci i rodzin z Ukrainy	29 534 692,67		29 534 692,67		22 719 272,46		22 719 272,46	
44	Darowizny zagraniczne - na zadania dotyczące wsparcia uchodźców z Ukrainy	443 000,00		443 000,00		442 289,73		442 289,73	
45	RPOWM - Poddziałanie 10.1.4 - Małopolska Chmura Edukacyjna - VII edycja	178 105,00	14 980,00		163 125,00	107 518,53	12 939,21		94 579,32
46	RPOWM - Poddziałanie 10.1.6 - Cyfryzacja szkół prowadzących kształcenie ogólne	90 000,00		13 500,00	76 500,00	89 999,47		13 499,92	76 499,55

SKARBNIK MIASTA

KRAKOWA

Małgorzata Okarmus
Małgorzata Okarmus

DYREKTOR WYDZIAŁU

Tomasz Hylek
Tomasz Hylek

ZMIANY W PLANIE WYDATKÓW NA REALIZACJĘ PROGRAMÓW FINANSOWANYCH Z UDZIAŁEM ŚRODKÓW, O KTÓRYCH MOWA W ART. 5 UST. 1 PKT 2 i 3, DOKONANE W TRAKCIE 2022 ROKU

I.p.	Nazwa zadania	Plan ogółem na 01.01.2022r.	Plan ogółem na 31.12.2022r.	Zmiana planu (4-3)	Wykonanie ogółem na 31.12.2022r.
	OGÓLEM	594 294 156,00	539 940 102,67	-54 354 053,33	453 342 173,10
	Razem zadania inwestycyjne	558 666 118,00	468 545 439,00	-90 120 679,00	399 921 559,97
1	Rewaloryzacja zabytkowej siedziby Muzeum Inżynierii Miejskiej w Krakowie na potrzeby nowoczesnego muzeum nauki i techniki	6 000 000,00	6 000 000,00	0,00	6 000 000,00
2	Rozbudowa ul. Igołomskiej w Krakowie	13 995 000,00	39 513 986,00	25 518 986,00	34 984 671,25
3	Rozbudowa al. 29 Listopada (odc. ul. Opolska - granica miasta)	94 254 695,00	24 536 468,00	-69 718 227,00	24 402 071,65
4	Budowa linii tramwajowej KST, etap III (os. Krowodrza Górka - Górka Narodowa) wraz z budową dwupoziomowego skrzyżowania w ciągu ul. Opolskiej	256 363 118,00	265 691 634,00	9 328 516,00	222 741 611,31
5	Modernizacja torowisk tramwajowych wraz z infrastrukturą towarzyszącą	26 912 119,00	17 000 270,00	-9 911 849,00	15 019 153,91
6	Budowa zintegrowanego węzła przesiadkowego wraz z parkingiem P&R Bronowiec oraz terminalem autobusowym (ZIT)	28 622 162,00	0,00	-28 622 162,00	
7	Budowa przystanku kolejowego SKA "Kraków Prądnik Czerwony" wraz z budową parkingu typu Park & Ride (ZIT)	16 552 084,00	0,00	-16 552 084,00	
8	Studium wykonalności budowy szybkiego, bezkolizyjnego transportu szynowego w Krakowie	916 475,00	703 048,00	-213 427,00	700 000,00
9	Małopolski System Informacji Medycznej (MSIM) w Szpitalu Miejskim Specjalistycznym im. Gabriela Narutowicza w Krakowie	125 405,00	0,00	-125 405,00	
10	Małopolski System Informacji Medycznej (MSIM) w Szpitalu Specjalistycznym im. Stefana Żeromskiego SP ZOZ w Krakowie	148 593,00	0,00	-148 593,00	
11	Budowa ścieżki rowerowej na odcinkach: od Klasztoru Sióstr Norbertanek do istniejącego odcinka ścieżki przy Moście Zwierzynieckim, od ul. Wioślarskiej do ul. Jodłowej oraz od ul. Mirowskiej do granicy miasta Krakowa (ZIT)	5 615 281,00	4 617 061,00	-998 220,00	
12	Budowa ścieżki rowerowej od ul. Powstańców wzdłuż ulic Strzelców i Lublańskiej do estakady wraz z dostosowaniem tunelu łączącego ulice Brogi-Rakowicka do ruchu rowerowego w Krakowie (ZIT)	5 600 003,00	1 197 797,00	-4 402 206,00	717 266,53
13	Rozwój Systemu Informacji dla podróżujących na obszarze Krakowskiego Obszaru Funkcjonalnego (ZIT)	13 360 455,00	2 010 436,00	-11 350 019,00	2 010 435,00
14	Budowa ścieżki rowerowej wzdłuż alei 29 Listopada na odcinku od Żelaznej do Opolskiej (ZIT)	3 077 048,00	4 393 216,00	1 316 168,00	4 393 215,44
15	Budowa ścieżki rowerowej wzdłuż al. 29 Listopada od ul. Żelaznej do ul. Woronicza w Krakowie - etap II strona wschodnia	8 558 107,00	5 716 631,00	-2 841 476,00	
16	Termomodernizacja budynków oświatowych Gminy Miejskiej Kraków-II	11 001 500,00	13 174 800,00	2 173 300,00	13 174 686,75
17	Restauracja wraz z adaptacją obiektu fortecznego na siedzibę podmiotów kultury na bazie nieruchomości zabudowanej Fortem nr 52 Borek	300 000,00	1 080 000,00	780 000,00	876 934,18
18	Rekultywacja i zagospodarowanie terenów po zniszczonych elementach Fortu Nr 2 "Kościuszko"	13 576 923,00	11 686 923,00	-1 890 000,00	11 571 354,84
19	Modernizacja budynku Teatru Ludowego wraz z budową niezbędnej infrastruktury do prowadzenia działań kulturalnych oraz zagospodarowanie przestrzeni	8 754 535,00	10 754 535,00	2 000 000,00	9 424 316,36
20	Rewitalizacja przestrzeni (podwórza) położonej pomiędzy budynkami przy ul. Józefińskiej 24, 24a i 30 oraz ul. Limanowskiego 13 i 15	945 051,00	578 651,00	-366 400,00	85 663,88
21	Klaster Innowacji Społeczno-Gospodarczych Zabłocie 20.22	11 342 894,00	9 008 506,00	-2 334 388,00	9 008 492,31
22	Nowe usługi w Elektronicznym Centrum Obsługi (ECO), elektroniczne archiwum i rejestry publiczne	139 944,00	139 944,00	0,00	139 918,01
23	System energii odnawialnej do celów ogrzewania budynków mieszkalnych i wytwarzania energii	200 495,00	200 495,00	0,00	199 885,32
24	Budowa Trasy Wolbromskiej (odcinek od ul. Pachońskiego do granic administracyjnych Miasta Krakowa)	31 792 458,00	14 760 000,00	-17 032 458,00	12 133 073,63
25	E-usługi w Bibliotece Kraków wraz z wdrożeniem nowoczesnej infrastruktury informatycznej	424 500,00	312 500,00	-112 000,00	312 045,21
26	Life Pact - Czynniki ludzki: Adaptacja miasta na potrzeby jutra	87 273,00	0,00	-87 273,00	
27	Przebudowa stacji kolejowej SKA "Kraków Swoszowice" wraz z budową parkingu typu Park & Ride (ZIT)		4 440 026,00	4 440 026,00	1 033 148,98
28	Zakup sprzętu medycznego i wyposażenia dedykowanego walce z COVID-19 dla potrzeb Szpitala Miejskiego Specjalistycznego im. Gabriela Narutowicza w Krakowie w ramach projektu pn. "Małopolska Tarcza Antykryzysowa-Pakiet Medyczny 3"		65 800,00	65 800,00	65 753,32
29	Zakup sprzętu medycznego i wyposażenia dedykowanego walce z COVID-19 dla potrzeb Szpitala Specjalistycznego im. Stefana Żeromskiego SP ZOZ w Krakowie w ramach projektu pn. "Małopolska Tarcza Antykryzysowa-Pakiet Medyczny 3"		113 185,00	113 185,00	112 796,78
30	Rozwój i konsolidacja Miejskiego Systemu Informacji Przestrzennej wraz z modulem 3D		900 000,00	900 000,00	900 000,00
31	Zakupy inwestycyjne Miejskiego Ośrodka Pomocy Społecznej		150 000,00	150 000,00	150 000,00
32	Zakup nieruchomości z przeznaczeniem na placówkę opiekuńczo-wychowawczą wraz z pierwszym wyposażeniem		2 729 068,00	2 729 068,00	2 729 067,90
33	Program budowy ścieżek rowerowych		3 774 450,00	3 774 450,00	3 739 989,80

I.p.	Nazwa zadania	Plan ogółem na 01.01.2022r.	Plan ogółem na 31.12.2022r.	Zmiana planu (4-3)	Wykonanie ogółem na 31.12.2022r.
34	Program modernizacji dróg i chodników		22 330 000,00	22 330 000,00	22 330 000,00
35	Samy-Dzielni! Nowe standardy mieszkalnictwa wspomagane dla osób z niepełnosprawnościami sprzężonymi		966 009,00	966 009,00	966 007,61
	Razem zadania bieżące	35 628 038,00	71 394 663,67	35 766 625,67	53 420 613,13
1	Projekt zintegrowany LIFE w zakresie wdrażania Programu ochrony powietrza dla województwa małopolskiego	1 152 393,00	1 152 393,00	0,00	608 232,21
2	Budowa linii tramwajowej KST, etap III (os. Krowodrza Górka - Górka Narodowa) wraz z budową dwupoziomowego skrzyżowania w ciągu ul. Opolskiej	547 493,00	547 493,00	0,00	330 883,36
3	ERASMUS +	7 154 899,00	6 126 142,00	-1 028 757,00	2 950 798,67
4	RPOWM - Poddziałanie 10.1.4 - Małopolska Chmura Edukacyjna	175 000,00	298 590,00	123 590,00	293 581,30
5	RPOWM - Poddziałanie 10.2.1 - Kształcenie zawodowe uczniów - 2 edycja	7 555 750,00	7 185 660,00	-370 090,00	6 691 368,18
6	RPOWM - Poddziałanie 10.2.3 - Koordynacja kształcenia zawodowego uczniów	639 760,00	621 956,00	-17 804,00	135 951,57
7	Rozbudowa al. 29 I stopada (odc. ul. Opolska - granica miasta)	258 230,00	258 230,00	0,00	184 493,04
8	HANDSHAKE	158 700,00	246 130,00	87 430,00	132 775,41
9	PARK4SUMP	110 000,00	110 000,00	0,00	86 187,95
10	RPOWM - Poddziałanie 9.1.1 - Aktywni zawodowo - Aktywni społecznie	1 032 892,00	1 428 922,00	396 030,00	1 406 013,44
11	Samy-Dzielni! Nowe standardy mieszkalnictwa wspomagane dla osób z niepełnosprawnościami sprzężonymi	585 231,00	925 432,00	340 201,00	685 217,66
12	Kraków Metropolitan Area for Business	526 778,00	526 778,00	0,00	190 221,44
13	URBACT III - Tourism Friendly Cities	94 316,00	94 316,00	0,00	86 137,70
14	CLEARING HOUSE	4 330,00	4 330,00	0,00	3 502,35
15	Restauracja wraz z adaptacją obiektu fortecznego na siedzibę podmiotów kultury na bazie nieruchomości zabudowanej Fortem nr 52 Borek	21 865,00	3 729,00	-18 136,00	3 130,00
16	Restauracja Fortu 52a "Łapianka" i adaptacja dla Muzeum i Centrum Ruchu Harcerskiego	19 337,00	3 728,00	-15 609,00	3 130,00
17	EKO TEAM - zapewnienie personelu do realizacji zadań dot. poprawy efektywności energetycznej budynków mieszkalnych i rozwoju OZE w Metropolii Krakowskiej	503 881,00	250 000,00	-253 881,00	209 919,12
18	ATELIER	267 119,00	267 119,00	0,00	141 447,99
19	Mobilność edukacyjna POWER	771 150,00	799 200,00	28 050,00	678 303,69
20	RPOWM - Poddziałanie 9.2.2 - Rozszerzenie zakresu pomocy psychologicznej dla osób zagrożonych przemocą i doświadczających przemoc	369 420,00	539 287,00	169 867,00	339 253,25
21	Nowe usługi w Elektronicznym Centrum Obsługi (ECO), elektroniczne archiwum i rejestry publiczne	2 946 031,00	2 946 031,00	0,00	2 595 595,07
22	Dynaxibility4CE - Regulacja Stref Ograniczonego Ruchu	82 577,00	88 068,00	5 491,00	61 660,00
23	RPOWM - Poddziałanie 9.2.2 - W siłę wieku 2	1 212 585,00	1 493 951,00	281 366,00	1 376 958,18
24	RPOWM - Poddziałanie 9.2.2 - Wspornik - Punkt Wsparcia Opiekunów	90 568,00	90 568,00	0,00	87 540,14
25	POWER - Działanie 2.14 - Kwalifikacyjne kursy zawodowe	36 000,00	48 000,00	12 000,00	47 912,63
26	ClimateKIC - Zeroemisyjny Kraków	1 079 512,00	0,00	-1 079 512,00	0,00
27	RPOWM - Poddziałanie 9.2.1 - Zawsze rodzina	3 094 464,00	3 555 705,00	461 241,00	2 966 629,74
28	LIFE - IP EKOMALOPOLSKA "Wdrażanie Regionalnego Planu dla Klimatu i Energii dla województwa małopolskiego"	528 229,00	528 229,00	0,00	355 651,57
29	RPOWM - Poddziałanie 3.3.1 - Małopolska - cel podróży	1 700 000,00	2 205 000,00	505 000,00	797 819,65
30	Modernizacja torowisk tramwajowych w Krakowie wraz z infrastrukturą towarzyszącą	89 700,00	140 141,00	50 441,00	123 106,28
31	System energii odnawialnej do celów ogrzewania budynków mieszkalnych i wytwarzania energii	21 056,00	3 213,00	-17 843,00	3 177,56
32	POWER - Działanie 4.1 - Środowiskowe Centrum Zdrowia Psychicznego dla Dzieci i Młodzieży Kraków - Południe	1 090 702,00	1 505 277,00	414 575,00	1 048 252,52
33	Strategie współpracy i włączenia osób narażonych na dyskryminację i wykluczenie	7 920,00	7 920,00	0,00	7 871,28
34	POWER - Działanie 2.10 - Wspieranie Edukacji Włączającej	625 900,00	625 900,00	0,00	625 212,60
35	POWER - Działanie 4.1 - Dostępna Szkoła	1 074 250,00	1 074 250,00	0,00	862 013,51
36	ERASMUS + edycja 2021 - 2027		-4 687 260,00	-4 687 260,00	3 456 892,34
37	POWER - Działanie 4.2 - Programy mobilności ponadnarodowej		200 800,00	200 800,00	200 093,78
38	SmartEPC		184 345,00	184 345,00	91 371,69
39	POWER - Działanie 2.10 - Asystent ucznia - pilotaż		140 000,00	140 000,00	34 676,96
40	Rozwój i konsolidacja Miejskiego Systemu Informacji Przestrzennej wraz z modulem 3D		55 000,00	55 000,00	8 782,20
41	Wsparcie dzieci z rodzin popegeerowskich w rozwoju cyfrowym - Grant PPGR		92 500,00	92 500,00	91 862,08
42	Life Pact - Czynniki ludzki: Adaptacja miasta na potrzeby jutra		87 273,00	87 273,00	57 904,83
43	UNICEF - zadania dotyczące wsparcia dzieci i rodzin z Ukrainy		29 534 692,67	29 534 692,67	22 719 272,46
44	Darowizny zagraniczne - na zadania dotyczące wsparcia uchodźców z Ukrainy		443 000,00	443 000,00	442 289,73
45	RPOWM - Poddziałanie 10.1.4 - Małopolska Chmura Edukacyjna - VII edycja		178 105,00	178 105,00	107 518,53
46	RPOWM - Poddziałanie 10.1.6 - Cyfryzacja szkół prowadzących kształcenie ogólne		90 000,00	90 000,00	89 999,47

KARUNKI MIASTA
KRAKOWA

Malgorzata Okarmus
Malgorzata Okarmus

DYREKTOR WYDZIAŁU

Tomasz Pitek
Tomasz Pitek

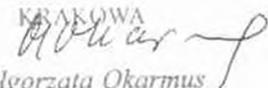
**SPRAWOZDANIE Z WYKONANIA DOCHODÓW Z TYTUŁU OPŁATY ZA GOSPODAROWANIE ODPADAMI KOMUNALNYMI
I WYDATKÓW ZWIĄZANYCH Z REALIZACJĄ ZADAŃ WYNIKAJĄCYCH Z GOSPODARKI ODPADAMI KOMUNALNYMI
ZA 2022 ROK**

w zł


Dział Rozdział	Nazwa	Plan na 01.01.2022 r.	Plan na 31.12.2022 r.	Wykonanie na 31.12.2022 r.	Wskaźnik % (5:4)
1	2	3	4	5	6
	Dochody ogółem	255 000 000,00	293 000 000,00	307 389 671,14	104,91
900	Gospodarka komunalna i ochrona środowiska	255 000 000,00	293 000 000,00	307 389 671,14	104,91
90002	Gospodarka odpadami komunalnymi	255 000 000,00	293 000 000,00	307 389 671,14	104,91
	Wydatki ogółem	255 000 000,00	293 615 079,00	293 327 524,64	99,90
900	Gospodarka komunalna i ochrona środowiska	255 000 000,00	293 615 079,00	293 327 524,64	99,90
90002	Gospodarka odpadami komunalnymi	255 000 000,00	293 615 079,00	293 327 524,64	99,90
	Wydatki bieżące	255 000 000,00	293 615 079,00	293 327 524,64	99,90
	<i>w tym:</i>				
	wydatki jednostek budżetowych	254 943 400,00	293 535 479,00	293 249 326,64	99,90
	<i>z czego:</i>				
	– wynagrodzenia i składki od nich naliczane	7 445 914,00	7 024 414,00	6 840 762,37	97,39
	– wydatki związane z realizacją ich statutowych zadań	247 497 486,00	286 511 065,00	286 408 564,27	99,96
	świadczenia na rzecz osób fizycznych	56 600,00	79 600,00	78 198,00	98,24

SKARBNIK MIASTA

KASAKOWA


 Malgorzata Okarmus

DYREKTOR WYDZIAŁU


 Tomasz Tylek

**SPRAWOZDANIE ZE STANU REALIZACJI
DOCHODÓW Z TYTUŁU OPŁATY ZA GOSPODAROWANIE ODPADAMI KOMUNALNYMI
I WYDATKÓW ZWIĄZANYCH Z REALIZACJĄ ZADAŃ WYNIKAJĄCYCH Z GOSPODARKI ODPADAMI KOMUNALNYMI**
Zestawienie wydatków związanych z realizacją zadań wynikających z gospodarki komunalnej
w szczególności zgodnej z wymogami Art.6 r. ust.2 Ustawy o utrzymaniu porządku i czystości w gminach

Wyszczególnienie	Kwota
1	2
Wydatki finansowane z opłaty za gospodarowanie odpadami komunalnymi	293 327 524,64
Odbieranie, transport, zbieranie, odzysk i unieszkodliwianie odpadów komunalnych	220 489 718,85
Tworzenie i utrzymanie punktów selektywnego zbierania odpadów komunalnych	54 874 859,98
Obsługa administracyjna tego systemu	17 402 967,59
Edukacja ekologiczna w zakresie prawidłowego postępowania z odpadami komunalnymi	559 978,22
Wyposażenie nieruchomości w pojemniki lub worki do zbierania odpadów komunalnych oraz koszty utrzymania pojemników w odpowiednim stanie sanitarnym, porządkowym i technicznym	
Utworzenie i utrzymanie punktów napraw i ponownego użycia produktów lub części produktów niebędących odpadami	
Usunięcie odpadów komunalnych z miejsc nieprzeznaczonych do ich składowania i magazynowania w rozumieniu ustawy z dnia 14 grudnia 2012 r. o odpadach	

SKARBNIK MIASTA
KRAKÓWA
Malgorzata Okarmus
Malgorzata Okarmus

DYREKTOR WYDZIAŁU
Tomasz Fylek
Tomasz Fylek

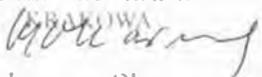
**Sprawozdanie z wykonania dochodów z tytułu opłat za postój pojazdów samochodowych w śródmiejskiej strefie płatnego parkowania
w wysokości 69% tych opłat oraz z opłat dodatkowych,
o których mowa w art. 13f ust. 1 ustawy o drogach publicznych i wydatków nimi finansowanych
za 2022 rok**

w zł

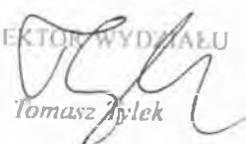
Dział Rozdział	Nazwa	Plan na 01.01.2022 r.	Plan na 31.12.2022 r.	Wykonanie na 31.12.2022 r.	Wskaźnik % (5:4)
1	2	3	4	5	6
	Dochody ogółem	70 650 000,00	72 930 420,00	76 920 805,52	105,47
600	Transport i łączność	70 650 000,00	72 930 420,00	76 920 805,52	105,47
60016	Drogi publiczne gminne		1 140 210,00	2 958 197,36	259,44
60019	Płatne parkowanie	70 650 000,00	71 790 210,00	73 962 608,16	103,03
	Wydatki ogółem	70 650 000,00	78 990 210,00	73 230 229,52	92,71
020	Leśnictwo	2 600 000,00	2 600 000,00	2 596 769,77	99,88
02001	Gospodarka leśna	2 600 000,00	2 600 000,00	2 596 769,77	99,88
	Wydatki bieżące	2 600 000,00	2 600 000,00	2 596 769,77	99,88
	w tym:				
	wydatki jednostek budżetowych	2 600 000,00	2 600 000,00	2 596 769,77	99,88
	z czego:				
	– wydatki związane z realizacją ich statutowych zadań	2 600 000,00	2 600 000,00	2 596 769,77	99,88
600	Transport i łączność	42 658 250,00	47 498 460,00	41 997 494,35	88,42
60015	Drogi publiczne w miastach na prawach powiatu	5 789 250,00	5 789 250,00	5 789 250,00	100,00
	Wydatki bieżące	5 789 250,00	5 789 250,00	5 789 250,00	100,00
	w tym:				
	wydatki jednostek budżetowych	5 789 250,00	5 789 250,00	5 789 250,00	100,00
	z czego:				
	– wydatki związane z realizacją ich statutowych zadań	5 789 250,00	5 789 250,00	5 789 250,00	100,00
60016	Drogi publiczne gminne	36 869 000,00	18 646 210,00	13 145 388,49	70,50
	Wydatki bieżące	7 719 000,00	7 719 000,00	7 717 940,89	99,99
	w tym:				
	wydatki jednostek budżetowych	7 719 000,00	7 719 000,00	7 717 940,89	99,99

Dział Rozdział	Nazwa	Plan na 01.01.2022 r.	Plan na 31.12.2022 r.	Wykonanie na 31.12.2022 r.	Wskaźnik % (5:4)
1	2	3	4	5	6
	z czego:				
	– wydatki związane z realizacją ich statutowych zadań	7 719 000,00	7 719 000,00	7 717 940,89	99,99
	Wydatki majątkowe	29 150 000,00	10 927 210,00	5 427 447,60	49,67
	w tym:				
	inwestycje i zakupy inwestycyjne	29 150 000,00	10 927 210,00	5 427 447,60	49,67
	z czego:				
	– wydatki na programy finansowane z udziałem środków pochodzących ze źródeł zagranicznych, niepodlegające zwrotowi	6 299 170,00	924 170,00		
60095	Pozostała działalność		23 063 000,00	23 062 855,86	100,00
	Wydatki bieżące		23 063 000,00	23 062 855,86	100,00
	w tym:				
	wydatki jednostek budżetowych		23 063 000,00	23 062 855,86	100,00
	z czego:				
	– wydatki związane z realizacją ich statutowych zadań		23 063 000,00	23 062 855,86	100,00
900	Gospodarka komunalna i ochrona środowiska	25 391 750,00	28 891 750,00	28 635 965,40	99,11
90004	Utrzymanie zieleni w miastach i gminach	25 091 750,00	27 550 750,00	27 548 098,65	99,99
	Wydatki bieżące	25 091 750,00	27 550 750,00	27 548 098,65	99,99
	w tym:				
	wydatki jednostek budżetowych	25 091 750,00	27 550 750,00	27 548 098,65	99,99
	z czego:				
	– wydatki związane z realizacją ich statutowych zadań	25 091 750,00	27 550 750,00	27 548 098,65	99,99
90095	Pozostała działalność	300 000,00	1 341 000,00	1 087 866,75	81,12
	Wydatki bieżące	300 000,00	1 341 000,00	1 087 866,75	81,12
	w tym:				
	wydatki jednostek budżetowych	300 000,00	1 341 000,00	1 087 866,75	81,12
	z czego:				
	– wydatki związane z realizacją ich statutowych zadań	300 000,00	1 341 000,00	1 087 866,75	81,12

SKARBNIK MIASTA

OKARMIWA

 Małgorzata Okarmus

DYREKTOR WYDZIAŁU


 Tomasz Dylek

Sprawozdanie z wykonania dochodów z części opłat za zezwolenie na sprzedaż napojów alkoholowych w obrocie hurtowym i wydatków na realizację lokalnej międzysektorowej polityki przeciwdziałania negatywnym skutkom spożywania alkoholu za 2022 rok

z1

Dział Rozdział	Nazwa	Plan na 01.01.2022 r.	Plan na 31.12.2022 r.	Wykonanie na 31.12.2022 r.	Wskaźnik % (5:4)
1	2	3	4	5	6
	Dochody ogółem	4 000 000,00	7 214 520,00	7 214 519,89	100,00
756	Dochody od osób prawnych, od osób fizycznych i od innych jednostek nieposiadających osobowości prawnej oraz wydatki związane z ich poborem	4 000 000,00	7 214 520,00	7 214 519,89	100,00
75618	Wpływy z innych opłat stanowiących dochody jednostek samorządu terytorialnego na podstawie ustaw		7 214 520,00	7 214 519,89	100,00
75619	Wpływy z różnych rozliczeń	4 000 000,00			
	Wydatki ogółem	4 000 000,00	7 632 130,00	4 304 417,74	56,40
851	Ochrona zdrowia	4 000 000,00	7 632 130,00	4 304 417,74	56,40
85195	Pozostała działalność	4 000 000,00	7 632 130,00	4 304 417,74	56,40
	Wydatki bieżące	4 000 000,00	7 632 130,00	4 304 417,74	56,40
	w tym:				
	wydatki jednostek budżetowych	360 000,00	1 009 267,00	1 005 557,72	99,63
	z czego:				
	- wynagrodzenia i składki od nich naliczane	40 000,00	143 723,00	141 599,96	98,52
	- wydatki związane z realizacją ich statutowych zadań	320 000,00	865 544,00	863 957,76	99,82
	dotacje na zadania bieżące	3 640 000,00	6 622 863,00	3 298 860,02	49,81

SKARBNIK MIASTA
KRAKOWA

Małgorzata Okarmus
Małgorzata Okarmus

DYREKTOR WYDZIAŁU

Tomasz Jylek
Tomasz Jylek

**Sprawozdanie z wykonania dochodów z Funduszu Pomocy - pomoc dla uchodźców z Ukrainy
oraz wydatków nimi finansowanych za 2022 rok**

w zł

Dział Rozdział	Wyszczególnienie	Plan na 31.12.2022 r.	Wykonanie na 31.12.2022 r.	Wskaźnik % (5:4)
1	2	3	4	5
	Dochody ogółem	198 180 926,15	198 180 495,33	100,00
600	Transport i łączność	142 030,57	142 030,57	100,00
60004	Lokalny transport zbiorowy	142 030,57	142 030,57	100,00
750	Administracja publiczna	1 915 945,64	1 915 945,64	100,00
75011	Urzędy wojewódzkie	1 915 945,64	1 915 945,64	100,00
754	Bezpieczeństwo publiczne i ochrona przeciwpożarowa	118 756 921,89	118 756 921,89	100,00
75495	Pozostała działalność	118 756 921,89	118 756 921,89	100,00
758	Różne rozliczenia	51 209 633,00	51 209 633,00	100,00
75814	Różne rozliczenia finansowe	51 209 633,00	51 209 633,00	100,00
852	Pomoc społeczna	2 032 290,53	2 032 290,53	100,00
85295	Pozostała działalność	2 032 290,53	2 032 290,53	100,00
853	Pozostałe zadania w zakresie polityki społecznej	14 763 083,41	14 762 652,59	100,00
85321	Zespoły do spraw orzekania o niepełnosprawności	30 854,23	30 854,23	100,00
85395	Pozostała działalność	14 732 229,18	14 731 798,36	100,00
855	Rodzina	6 825 297,16	6 825 297,16	100,00
85502	Świadczenia rodzinne, świadczenie z funduszu alimentacyjnego oraz składki na ubezpieczenia emerytalne i rentowe z ubezpieczenia społecznego	5 349 196,00	5 349 196,00	100,00
85508	Rodziny zastępcze	11 966,70	11 966,70	100,00
85510	Działalność placówek opiekuńczo-wychowawczych	1 418 002,98	1 418 002,98	100,00
85513	Składki na ubezpieczenie zdrowotne opłacane za osoby pobierające niektóre świadczenia rodzinne oraz za osoby pobierające zasiłki dla opiekunów	46 131,48	46 131,48	100,00
900	Gospodarka komunalna i ochrona środowiska	2 534 632,64	2 534 632,64	100,00
90003	Oczyszczanie miast i wsi	2 534 632,64	2 534 632,64	100,00
921	Kultura i ochrona dziedzictwa narodowego	1 091,31	1 091,31	100,00
92106	Teatry	1 091,31	1 091,31	100,00

Dział Rozdział	Wyszczególnienie	Plan na 31.12.2022 r.	Wykonanie na 31.12.2022 r.	Wskaźnik % (5:4)
1	2	3	4	5
	Wydatki ogółem	198 180 926,15	197 418 699,49	99,62
600	Transport i łączność	142 030,57	142 030,57	100,00
60004	Lokalny transport zbiorowy	142 030,57	142 030,57	100,00
	<i>Wydatki bieżące</i>	142 030,57	142 030,57	100,00
	w tym:			
	wydatki jednostek budżetowych	142 030,57	142 030,57	100,00
	z czego:			
	– wydatki związane z realizacją ich statutowych zadań	142 030,57	142 030,57	100,00
750	Administracja publiczna	1 915 945,64	1 915 945,64	100,00
75011	Urzędy wojewódzkie	1 915 945,64	1 915 945,64	100,00
	<i>Wydatki bieżące</i>	1 915 945,64	1 915 945,64	100,00
	w tym:			
	wydatki jednostek budżetowych	1 915 945,64	1 915 945,64	100,00
	z czego:			
	– wynagrodzenia i składki od nich naliczane	1 009 063,95	1 009 063,95	100,00
	– wydatki związane z realizacją ich statutowych zadań	906 881,69	906 881,69	100,00
754	Bezpieczeństwo publiczne i ochrona przeciwpożarowa	118 756 921,89	118 684 283,13	99,94
75495	Pozostała działalność	118 756 921,89	118 684 283,13	99,94
	<i>Wydatki bieżące</i>	118 756 921,89	118 684 283,13	99,94
	w tym:			
	wydatki jednostek budżetowych	33 556 921,89	33 484 283,13	99,78
	z czego:			
	– wynagrodzenia i składki od nich naliczane	3 310 628,44	3 306 194,97	99,87
	– wydatki związane z realizacją ich statutowych zadań	30 246 293,45	30 178 088,16	99,77
	świadczenia na rzecz osób fizycznych	85 200 000,00	85 200 000,00	100,00
801	Oświata i wychowanie	46 929 054,00	46 478 406,32	99,04
80101	Szkoły podstawowe	25 480 054,00	25 323 101,05	99,38
	<i>Wydatki bieżące</i>	25 450 949,00	25 293 996,79	99,38
	w tym:			
	wydatki jednostek budżetowych	22 388 610,00	22 232 171,37	99,30
	z czego:			
	– wynagrodzenia i składki od nich naliczane	9 212 670,00	9 142 793,42	99,24
	– wydatki związane z realizacją ich statutowych zadań	13 175 940,00	13 089 377,95	99,34

Dział Rozdział	Wyszczególnienie	Plan na 31.12.2022 r.	Wykonanie na 31.12.2022 r.	Wskaźnik % (5:4)
1	2	3	4	5
	dotacje na zadania bieżące	3 062 339,00	3 061 825,42	99,98
	Wydatki majątkowe	29 105,00	29 104,26	100,00
	w tym:			
	inwestycje i zakupy inwestycyjne	29 105,00	29 104,26	100,00
80102	Szkoły podstawowe specjalne	1 315 366,00	1 307 684,31	99,42
	Wydatki bieżące	1 315 366,00	1 307 684,31	99,42
	w tym:			
	wydatki jednostek budżetowych	584 471,00	576 864,98	98,70
	z czego:			
	– wynagrodzenia i składki od nich naliczane	74 372,00	67 057,82	90,17
	– wydatki związane z realizacją ich statutowych zadań	510 099,00	509 807,16	99,94
	dotacje na zadania bieżące	730 895,00	730 819,33	99,99
80103	Oddziały przedszkolne w szkołach podstawowych	208 457,00	208 429,48	99,99
	Wydatki bieżące	208 457,00	208 429,48	99,99
	w tym:			
	wydatki jednostek budżetowych	187 730,00	187 730,00	100,00
	z czego:			
	– wydatki związane z realizacją ich statutowych zadań	187 730,00	187 730,00	100,00
	dotacje na zadania bieżące	20 727,00	20 699,48	99,87
80104	Przedszkola	11 184 873,00	11 155 461,94	99,74
	Wydatki bieżące	11 159 873,00	11 130 461,94	99,74
	w tym:			
	wydatki jednostek budżetowych	3 676 458,00	3 648 089,61	99,23
	z czego:			
	– wynagrodzenia i składki od nich naliczane	127 639,00	127 639,00	100,00
	– wydatki związane z realizacją ich statutowych zadań	3 548 819,00	3 520 450,61	99,20
	dotacje na zadania bieżące	7 483 415,00	7 482 372,33	99,99
	Wydatki majątkowe	25 000,00	25 000,00	100,00
	w tym:			
	inwestycje i zakupy inwestycyjne	25 000,00	25 000,00	100,00
80105	Przedszkola specjalne	226 166,00	226 150,61	99,99

Dział Rozdział	Wyszczególnienie	Plan na 31.12.2022 r.	Wykonanie na 31.12.2022 r.	Wskaźnik % (5:4)
1	2	3	4	5
	Wydatki bieżące	226 166,00	226 150,61	99,99
	w tym:			
	wydatki jednostek budżetowych	3 000,00	3 000,00	100,00
	z czego:			
	– wydatki związane z realizacją ich statutowych zadań	3 000,00	3 000,00	100,00
	dotacje na zadania bieżące	223 166,00	223 150,61	99,99
80106	Inne formy wychowania przedszkolnego	10 841,00	10 821,63	99,82
	Wydatki bieżące	10 841,00	10 821,63	99,82
	w tym:			
	dotacje na zadania bieżące	10 841,00	10 821,63	99,82
80107	Świetlice szkolne	128 392,00	125 013,09	97,37
	Wydatki bieżące	128 392,00	125 013,09	97,37
	w tym:			
	wydatki jednostek budżetowych	128 392,00	125 013,09	97,37
	z czego:			
	– wynagrodzenia i składki od nich naliczane	88 303,00	84 924,09	96,17
	– wydatki związane z realizacją ich statutowych zadań	40 089,00	40 089,00	100,00
80115	Technika	3 937 910,00	3 773 101,84	95,81
	Wydatki bieżące	3 937 910,00	3 773 101,84	95,81
	w tym:			
	wydatki jednostek budżetowych	3 348 712,00	3 184 536,31	95,10
	z czego:			
	– wynagrodzenia i składki od nich naliczane	555 266,00	517 599,22	93,22
	– wydatki związane z realizacją ich statutowych zadań	2 793 446,00	2 666 937,09	95,47
	dotacje na zadania bieżące	589 198,00	588 565,53	99,89
80117	Branżowe szkoły I i II stopnia	130 413,00	130 380,83	99,98
	Wydatki bieżące	130 413,00	130 380,83	99,98
	w tym:			
	dotacje na zadania bieżące	130 413,00	130 380,83	99,98
80120	Licea ogólnokształcące	3 552 423,00	3 473 774,37	97,79

Dział Rozdział	Wyszczególnienie	Plan na 31.12.2022 r.	Wykonanie na 31.12.2022 r.	Wskaźnik % (5:4)
1	2	3	4	5
	Wydatki bieżące	3 552 423,00	3 473 774,37	97,79
	w tym:			
	wydatki jednostek budżetowych	2 614 602,00	2 535 994,58	96,99
	z czego:			
	– wynagrodzenia i składki od nich naliczane	931 801,00	905 270,12	97,15
	– wydatki związane z realizacją ich statutowych zadań	1 682 801,00	1 630 724,46	96,91
	dotacje na zadania bieżące	937 821,00	937 779,79	100,00
80132	Szkoły artystyczne	223 400,00	213 785,89	95,70
	Wydatki bieżące	223 400,00	213 785,89	95,70
	w tym:			
	wydatki jednostek budżetowych	223 400,00	213 785,89	95,70
	z czego:			
	– wynagrodzenia i składki od nich naliczane	108 300,00	99 267,96	91,66
	– wydatki związane z realizacją ich statutowych zadań	115 100,00	114 517,93	99,49
80134	Szkoły zawodowe specjalne	5 900,00	5 900,00	100,00
	Wydatki bieżące	5 900,00	5 900,00	100,00
	w tym:			
	wydatki jednostek budżetowych	5 900,00	5 900,00	100,00
	z czego:			
	– wynagrodzenia i składki od nich naliczane	3 900,00	3 900,00	100,00
	– wydatki związane z realizacją ich statutowych zadań	2 000,00	2 000,00	100,00
80148	Stołówki szkolne i przedszkolne	293 619,00	293 573,67	99,98
	Wydatki bieżące	293 619,00	293 573,67	99,98
	w tym:			
	wydatki jednostek budżetowych	293 619,00	293 573,67	99,98
	z czego:			
	– wynagrodzenia i składki od nich naliczane	38 791,00	38 791,00	100,00
	– wydatki związane z realizacją ich statutowych zadań	254 828,00	254 782,67	99,98
80149	Realizacja zadań wymagających stosowania specjalnej organizacji nauki i metod pracy dla dzieci w przedszkolach, oddziałach przedszkolnych w szkołach podstawowych i innych formach wychowania przedszkolnego	146 111,00	146 105,30	100,00

Dział Rozdział	Wyszczególnienie	Plan na 31.12.2022 r.	Wykonanie na 31.12.2022 r.	Wskaźnik % (5:4)
1	2	3	4	5
	Wydatki bieżące	146 111,00	146 105,30	100,00
	w tym:			
	dotacje na zadania bieżące	146 111,00	146 105,30	100,00
80150	Realizacja zadań wymagających stosowania specjalnej organizacji nauki i metod pracy dla dzieci i młodzieży w szkołach podstawowych	85 129,00	85 122,31	99,99
	Wydatki bieżące	85 129,00	85 122,31	99,99
	w tym:			
	wydatki jednostek budżetowych	3 976,00	3 976,00	100,00
	z czego:			
	– wynagrodzenia i składki od nich naliczane	3 976,00	3 976,00	100,00
	dotacje na zadania bieżące	81 153,00	81 146,31	99,99
852	Pomoc społeczna	2 032 290,53	2 030 462,61	99,91
85295	Pozostała działalność	2 032 290,53	2 030 462,61	99,91
	Wydatki bieżące	2 032 290,53	2 030 462,61	99,91
	w tym:			
	wydatki jednostek budżetowych	313 756,75	313 756,75	100,00
	z czego:			
	– wynagrodzenia i składki od nich naliczane	19 314,00	19 314,00	100,00
	– wydatki związane z realizacją ich statutowych zadań	294 442,75	294 442,75	100,00
	świadczenia na rzecz osób fizycznych	1 718 533,78	1 716 705,86	99,89
853	Pozostałe zadania w zakresie polityki społecznej	14 763 083,41	14 733 367,69	99,80
85321	Zespoły do spraw orzekania o niepełnosprawności	30 854,23	30 854,23	100,00
	Wydatki bieżące	30 854,23	30 854,23	100,00
	w tym:			
	wydatki jednostek budżetowych	30 854,23	30 854,23	100,00
	z czego:			
	– wynagrodzenia i składki od nich naliczane	28 754,23	28 754,23	100,00
	– wydatki związane z realizacją ich statutowych zadań	2 100,00	2 100,00	100,00
85395	Pozostała działalność	14 732 229,18	14 702 513,46	99,80
	Wydatki bieżące	14 732 229,18	14 702 513,46	99,80
	w tym:			
	wydatki jednostek budżetowych	1 011 729,18	1 006 048,36	99,44

Dział Rozdział	Wyszczególnienie	Plan na 31.12.2022 r.	Wykonanie na 31.12.2022 r.	Wskaźnik % (5:4)
1	2	3	4	5
	z czego:			
	– wynagrodzenia i składki od nich naliczane	573 196,35	567 516,33	99,01
	– wydatki związane z realizacją ich statutowych zadań	438 532,83	438 532,03	100,00
	świadczenia na rzecz osób fizycznych	13 720 500,00	13 696 465,10	99,82
854	Edukacyjna opieka wychowawcza	4 271 879,00	4 137 861,18	96,86
85403	Specjalne ośrodki szkolno-wychowawcze	25 000,00	25 000,00	100,00
	Wydatki bieżące	25 000,00	25 000,00	100,00
	w tym:			
	wydatki jednostek budżetowych	25 000,00	25 000,00	100,00
	z czego:			
	– wydatki związane z realizacją ich statutowych zadań	25 000,00	25 000,00	100,00
85404	Wczesne wspomaganie rozwoju dziecka	27 520,00	27 468,25	99,81
	Wydatki bieżące	27 520,00	27 468,25	99,81
	w tym:			
	dotacje na zadania bieżące	27 520,00	27 468,25	99,81
85406	Poradnie psychologiczno-pedagogiczne, w tym poradnie specjalistyczne	1 359 940,00	1 302 655,48	95,79
	Wydatki bieżące	1 359 940,00	1 302 655,48	95,79
	w tym:			
	wydatki jednostek budżetowych	1 359 940,00	1 302 655,48	95,79
	z czego:			
	– wynagrodzenia i składki od nich naliczane	498 661,00	470 170,63	94,29
	– wydatki związane z realizacją ich statutowych zadań	861 279,00	832 484,85	96,66
85407	Placówki wychowania pozaszkolnego	1 045 720,00	1 037 161,85	99,18
	Wydatki bieżące	1 045 720,00	1 037 161,85	99,18
	w tym:			
	wydatki jednostek budżetowych	1 045 720,00	1 037 161,85	99,18
	z czego:			
	– wynagrodzenia i składki od nich naliczane	202 570,00	200 605,88	99,03
	– wydatki związane z realizacją ich statutowych zadań	843 150,00	836 555,97	99,22
85410	Internaty i bursy szkolne	1 713 489,00	1 645 408,80	96,03
	Wydatki bieżące	1 713 489,00	1 645 408,80	96,03

Dział Rozdział	Wyszczególnienie	Plan na 31.12.2022 r.	Wykonanie na 31.12.2022 r.	Wskaźnik % (5:4)
1	2	3	4	5
	w tym: wydatki jednostek budżetowych	1 664 119,00	1 596 069,30	95,91
	z czego:			
	– wynagrodzenia i składki od nich naliczane	93 860,00	93 856,50	100,00
	– wydatki związane z realizacją ich statutowych zadań	1 570 259,00	1 502 212,80	95,67
	dotacje na zadania bieżące	49 370,00	49 339,50	99,94
85419	Ośrodki rewalidacyjno-wychowawcze	100 210,00	100 166,80	99,96
	Wydatki bieżące	100 210,00	100 166,80	99,96
	w tym:			
	dotacje na zadania bieżące	100 210,00	100 166,80	99,96
855	Rodzina	6 825 297,16	6 751 918,40	98,92
85502	Świadczenia rodzinne, świadczenie z funduszu alimentacyjnego oraz składki na ubezpieczenia emerytalne i rentowe z ubezpieczenia społecznego	5 349 196,00	5 278 427,33	98,68
	Wydatki bieżące	5 349 196,00	5 278 427,33	98,68
	w tym:			
	wydatki jednostek budżetowych	261 316,00	260 994,71	99,88
	z czego:			
	– wynagrodzenia i składki od nich naliczane	125 000,00	125 000,00	100,00
	– wydatki związane z realizacją ich statutowych zadań	136 316,00	135 994,71	99,76
	świadczenia na rzecz osób fizycznych	5 087 880,00	5 017 432,62	98,62
85508	Rodziny zastępcze	11 966,70	11 966,70	100,00
	Wydatki bieżące	11 966,70	11 966,70	100,00
	w tym:			
	świadczenia na rzecz osób fizycznych	11 966,70	11 966,70	100,00
85510	Działalność placówek opiekuńczo-wychowawczych	1 418 002,98	1 418 002,98	100,00
	Wydatki bieżące	1 418 002,98	1 418 002,98	100,00
	w tym:			
	wydatki jednostek budżetowych	1 149 388,92	1 149 388,92	100,00
	z czego:			
	– wynagrodzenia i składki od nich naliczane	165 375,11	165 375,11	100,00
	– wydatki związane z realizacją ich statutowych zadań	984 013,81	984 013,81	100,00

Dział Rozdział	Wyszczególnienie	Plan na 31.12.2022 r.	Wykonanie na 31.12.2022 r.	Wskaźnik % (5:4)
1	2	3	4	5
85513	dotacje na zadania bieżące	268 614,06	268 614,06	100,00
	Składki na ubezpieczenie zdrowotne opłacane za osoby pobierające niektóre świadczenia rodzinne oraz za osoby pobierające zasiłki dla opiekunów	46 131,48	43 521,39	94,34
	Wydatki bieżące	46 131,48	43 521,39	94,34
	w tym:			
	wydatki jednostek budżetowych	46 131,48	43 521,39	94,34
	z czego:			
	– wydatki związane z realizacją ich statutowych zadań	46 131,48	43 521,39	94,34
900	Gospodarka komunalna i ochrona środowiska	2 534 632,64	2 534 632,64	100,00
90003	Oczyszczanie miast i wsi	2 534 632,64	2 534 632,64	100,00
	Wydatki bieżące	2 534 632,64	2 534 632,64	100,00
	w tym:			
	wydatki jednostek budżetowych	2 534 632,64	2 534 632,64	100,00
	z czego:			
	– wydatki związane z realizacją ich statutowych zadań	2 534 632,64	2 534 632,64	100,00
921	Kultura i ochrona dziedzictwa narodowego	1 091,31	1 091,31	100,00
92106	Teatry	1 091,31	1 091,31	100,00
	Wydatki bieżące	1 091,31	1 091,31	100,00
	w tym:			
	dotacje na zadania bieżące	1 091,31	1 091,31	100,00
926	Kultura fizyczna	8 700,00	8 700,00	100,00
92601	Obiekty sportowe	8 700,00	8 700,00	100,00
	Wydatki bieżące	8 700,00	8 700,00	100,00
	w tym:			
	wydatki jednostek budżetowych	8 700,00	8 700,00	100,00
	z czego:			
	– wynagrodzenia i składki od nich naliczane	8 700,00	8 700,00	100,00

SKARBNIK MIASTA
KRAKOWA
Malgorzata Okarmus
Malgorzata Okarmus

DYREKTOR WYDZIAŁU
Tomasz Ulek
Tomasz Ulek

**Sprawozdanie z wykonania dochodów z Funduszu Przeciwdziałania COVID-19
oraz wydatków nimi finansowanych za 2022 rok**

w zł

Dział Rozdział	Wyszczególnienie	Plan na 31.12.2022 r.	Wykonanie na 31.12.2022 r.	Wskaźnik % (4:3)
1	2	3	4	5
	Dochody ogółem	5 277 205,21	5 272 528,48	99,91
758	Różne rozliczenia	2 500 000,00	2 500 000,00	100,00
75814	Różne rozliczenia finansowe	2 500 000,00	2 500 000,00	100,00
851	Ochrona zdrowia	105 100,00	102 975,00	97,98
85195	Pozostała działalność	105 100,00	102 975,00	97,98
852	Pomoc społeczna	1 380 754,26	1 378 202,53	99,82
85215	Dodatki mieszkaniowe	4 915,26	4 915,26	100,00
85295	Pozostała działalność	1 375 839,00	1 373 287,27	99,81
853	Pozostałe zadania w zakresie polityki społecznej	1 291 350,95	1 291 350,95	100,00
85395	Pozostała działalność	1 291 350,95	1 291 350,95	100,00
	Wydatki ogółem	17 296 552,21	17 101 969,18	98,88
600	Transport i łączność	877 530,00	877 530,00	100,00
60015	Drogi publiczne w miastach na prawach powiatu	877 530,00	877 530,00	100,00
	Wydatki majątkowe	877 530,00	877 530,00	100,00
	w tym:			
	inwestycje i zakupy inwestycyjne	877 530,00	877 530,00	100,00
801	Oświata i wychowanie	10 939 680,00	10 927 810,70	99,89
80101	Szkoły podstawowe	10 753 350,00	10 741 593,83	99,89
	Wydatki bieżące	10 753 350,00	10 741 593,83	99,89
	w tym:			
	wydatki jednostek budżetowych	10 753 350,00	10 741 593,83	99,89
	z czego:			
	– wydatki związane z realizacją ich statutowych zadań	10 753 350,00	10 741 593,83	99,89
80102	Szkoły podstawowe specjalne	136 890,00	136 781,87	99,92

Dział Rozdział	Wyszczególnienie	Plan na 31.12.2022 r.	Wykonanie na 31.12.2022 r.	Wskaźnik % (4:3)
1	2	3	4	5
	Wydatki bieżące	136 890,00	136 781,87	99,92
	w tym:			
	wydatki jednostek budżetowych	136 890,00	136 781,87	99,92
	z czego:			
	– wydatki związane z realizacją ich statutowych zadań	136 890,00	136 781,87	99,92
80132	Szkoły artystyczne	49 440,00	49 435,00	99,99
	Wydatki bieżące	49 440,00	49 435,00	99,99
	w tym:			
	wydatki jednostek budżetowych	49 440,00	49 435,00	99,99
	z czego:			
	– wydatki związane z realizacją ich statutowych zadań	49 440,00	49 435,00	99,99
851	Ochrona zdrowia	111 523,00	109 351,00	98,05
85195	Pozostała działalność	111 523,00	109 351,00	98,05
	Wydatki bieżące	111 523,00	109 351,00	98,05
	w tym:			
	wydatki jednostek budżetowych	111 523,00	109 351,00	98,05
	z czego:			
	– wydatki związane z realizacją ich statutowych zadań	111 523,00	109 351,00	98,05
852	Pomoc społeczna	1 380 754,26	1 378 202,53	99,82
85215	Dodatki mieszkaniowe	4 915,26	4 915,26	100,00
	Wydatki bieżące	4 915,26	4 915,26	100,00
	w tym:			
	wydatki jednostek budżetowych	48,66	48,66	100,00
	z czego:			
	– wydatki związane z realizacją ich statutowych zadań	48,66	48,66	100,00
	świadczenia na rzecz osób fizycznych	4 866,60	4 866,60	100,00
85295	Pozostała działalność	1 375 839,00	1 373 287,27	99,81
	Wydatki bieżące	1 375 839,00	1 373 287,27	99,81
	w tym:			

Dział Rozdział	Wyszczególnienie	Plan na 31.12.2022 r.	Wykonanie na 31.12.2022 r.	Wskaźnik % (4:3)
1	2	3	4	5
	wydatki jednostek budżetowych	1 079 069,00	1 076 561,29	99,77
	z czego:			
	– wynagrodzenia i składki od nich naliczane	408 480,00	406 049,84	99,41
	– wydatki związane z realizacją ich statutowych zadań	670 589,00	670 511,45	99,99
	świadczenia na rzecz osób fizycznych	38 600,00	38 556,00	99,89
	dotacje na zadania bieżące	258 170,00	258 169,98	100,00
853	Pozostałe zadania w zakresie polityki społecznej	1 291 350,95	1 113 360,95	86,22
85395	Pozostała działalność	1 291 350,95	1 113 360,95	86,22
	Wydatki bieżące	1 291 350,95	1 113 360,95	86,22
	w tym:			
	wydatki jednostek budżetowych	25 320,60	21 830,60	86,22
	z czego:			
	– wynagrodzenia i składki od nich naliczane	25 320,60	21 830,60	86,22
	świadczenia na rzecz osób fizycznych	1 266 030,35	1 091 530,35	86,22
900	Gospodarka komunalna i ochrona środowiska	2 695 714,00	2 695 714,00	100,00
90004	Utrzymanie zieleni w miastach i gminach	2 500 000,00	2 500 000,00	100,00
	Wydatki majątkowe	2 500 000,00	2 500 000,00	100,00
	w tym:			
	inwestycje i zakupy inwestycyjne	2 500 000,00	2 500 000,00	100,00
90005	Ochrona powietrza atmosferycznego i klimatu	195 714,00	195 714,00	100,00
	Wydatki majątkowe	195 714,00	195 714,00	100,00
	w tym:			
	inwestycje i zakupy inwestycyjne	195 714,00	195 714,00	100,00

SKARBNIK MIASTA

Malgorzata Okarmus
Malgorzata Okarmus

DYREKTOR WYDZIAŁU

Tomasz Tylek
Tomasz Tylek

Stopień zaawansowania programów wieloletnich

I. Program ochrony środowiska przed hałasem dla Miasta Krakowa na lata 2019-2023.

Koordynator: Wydział Kształtowania Środowiska.

Program został przyjęty uchwałą Nr CXV/3014/18 Rady Miasta Krakowa z dnia 7 listopada 2018 r. Niniejszy program określa niezbędne priorytety oraz wskazuje kolejność działań, mających na celu ograniczenie emisji dźwięku w środowisku do poziomu dopuszczalnego, na obszarze miasta Krakowa. Realizacja zawartych w programie zadań rozpoczęła się w roku 2019 i potrwa do 2023 roku, z uwzględnieniem możliwości finansowych Gminy Miejskiej Kraków. Raporty roczne z postępu realizacji założeń niniejszego dokumentu opracowywane są przez zarządzających obiektami, których eksploatacja wiąże się z ponadnormatywną emisją hałasu, a następnie przekazywane koordynatorowi Programu (Prezydentowi Miasta Krakowa). Zgodnie z obecnie obowiązującymi przepisami prawa, ocena realizacji Programu ochrony środowiska przed hałasem dla Miasta Krakowa na lata 2019 – 2023 obejmująca zestawienie zrealizowanych zadań w zakresie ochrony środowiska przed hałasem wraz z oceną ich skuteczności i analizą poniesionych kosztów, jak również analizę niezrealizowanych części programu wraz z przyczynami braku realizacji; zostanie zawarta w kolejnym programie, którego projekt uchwały opracowany zostanie dla terenu województwa przez Marszałka Województwa Małopolskiego. Całkowity koszt realizacji umowy wyniósł 873 300 zł i sfinansowany został w latach 2017 i 2018.

W 2021 roku przystąpiono do prac związanych ze sporządzeniem Strategicznej mapy hałasu Miasta Krakowa 2022, w ramach której zostaną między innymi:

- wykonane pomiary oraz analizy oddziaływania źródeł hałasu,
- oszacowane efekty zrealizowanych działań w zakresie ochrony środowiska przed hałasem,
- rozbudowany portal internetowy dotyczący Mapy,
- przedstawione propozycje działań (na najbliższe 10 lat) wynikające z aktualnych i przewidywanych zamierzeń inwestycyjnych dla obszaru Miasta oraz WPF.

Całkowity koszt realizacji umowy wynosi 682 035 zł (2021 r. – 238 712,25 zł, 2022 r. – 443 322,75 zł).

II. Program Ochrony Środowiska dla miasta Krakowa na lata 2020-2030

Koordinator: Wydział Kształtowania Środowiska.

Program Ochrony Środowiska dla miasta Krakowa na lata 2020-2030 został przyjęty 17 listopada 2021 r. przez Radę Miasta Krakowa uchwałą Nr LXXII/2044/21.

Program stanowi kontynuację poprzedniego Programu Ochrony Środowiska z 2012 r.

Program operacyjnie jest powiązany z innymi dokumentami o charakterze strategicznym oraz planistycznym obowiązującymi na terenie Miasta Krakowa i jest z nimi spójny.

Zadaniem Programu jest określenie niezbędnych działań na rzecz poprawy środowiska i doprowadzenie go do stanu określonego przepisami i akceptowanego przez społeczeństwo.

Raporty z wykonania Programu sporządza się co dwa lata po uprzednim uzyskaniu sprawozdań od jednostek realizujących poszczególne zadania ujęte w Programie.

W 2022 r. został przygotowany Raport z realizacji Programu za lata 2020-2021.

III. Porozumienie wieloletnie z Fundacją Miejski Park i Ogród Zoologiczny w Krakowie.

Koordinator: Wydział Kształtowania Środowiska.

Na okres od 1.12.2021 r. do 30.11.2024 r. zawarto umowę na kwotę 43 000 000 zł.

Przedmiotem porozumienia jest:

- 1) prowadzenie i utrzymanie Ogrodu zoologicznego,
- 2) zarządzanie oraz prowadzenie gospodarki leśnej w Lesie Wolskim,
- 3) utrzymywanie Kopca Niepodległości im. Józefa Piłsudskiego.

W roku 2022 r. - w związku z obowiązywaniem umowy - poniesiono wydatki w wysokości: 14 200 000 zł.

IV. Umowa wieloletnia z Krakowskim Towarzystwem Opieki nad Zwierzętami.

Koordinator: Wydział Kształtowania Środowiska.

W dniu 24.09.2021 roku zawarto 3 - letnią umowę z Krakowskim Towarzystwem Opieki nad Zwierzętami na okres od 01.10.2021 r do 30.11.2024 r. na kwotę 12 275 000 zł. której przedmiotem jest:

- prowadzenie schroniska dla bezdomnych zwierząt,
- prowadzenie działalności ochronnej przed bezdomnymi zwierzętami,
- wyłapywanie zwierząt z terenu gminy,

- przyjmowanie zwierząt zabłąkanych oraz zwierząt odebranych właścicielom lub opiekunom w trybie przepisów ustawy o ochronie zwierząt.

W dniu 07.12.2022r. zawarto aneks do umowy w związku z waloryzacją umownego wynagrodzenia zwiększającą wynagrodzenie o kwotę 1 352 000 zł.

W roku 2022 r. na realizację ww. umowy poniesiono wydatki w wysokości 3 903 112,53 zł.

V. Umowa wieloletnia z Małopolskimi Parkami Przemysłowymi Sp. z o.o.

Koordinator: Wydział Kształtowania Środowiska.

Dnia 1.03.2021 r. zawarto kolejną 3 umowę, na okres od w marca 2021 roku do 30 listopada 2023 roku, na zapewnienie odpowiednich pomieszczeń do przetrzymywania ewakuowanych zwierząt z terenu Gminy Miejskiej Kraków z Małopolskimi Parkami Przemysłowymi na łączną kwotę wynagrodzenia wynoszącą 69 003 zł.

W roku 2022 poniesiono wydatki w związku z realizacją ww. umowy w wysokości 25 092 zł.

VI. Zintegrowany system monitorowania danych przestrzennych dla poprawy jakości powietrza w Krakowie.

Koordinator: Wydział Kształtowania Środowiska.

W dniu 21.02.2014 r. Komitet ds. Wyboru Projektów dla Programu PL03 Wzmocnienie monitoringu środowiska oraz działań kontrolnych, zatwierdził listę rankingową projektów złożonych w otwartym konkursie.

Projekt Gminy Miejskiej Kraków przygotowany przez Wydział Kształtowania Środowiska pn.: Zintegrowany system monitoringu danych przestrzennych dla poprawy jakości powietrza w Krakowie znalazł się na pierwszym miejscu listy i uzyskał 100% wnioskowanego wsparcia w wysokości 3 132 820 PLN ze środków Mechanizmu Finansowego Europejskiego Obszaru Gospodarczego.

W celu zapewnienia wysokiego poziomu merytorycznego projektu realizowany on jest w partnerstwie z Instytutem Meteorologii i Gospodarki Wodnej Oddział w Krakowie. Liderem i wnioskodawcą projektu jest Gmina Miejska Kraków, a partnerem IMGW. Koszty projektu przewidziano na kwotę 3 685 671 PLN (montaż finansowy projektu: wkład własny 15% GMK, środki bezzwrotne 85%).

Celem projektu jest stworzenie Zintegrowanego systemu monitorowania danych przestrzennych dla poprawy jakości powietrza w Krakowie, stanowiącego bazę danych służących podejmowaniu działań zarządczych w procesie planowania przestrzennego,

ze szczególnym uwzględnieniem regeneracji i wymiany powietrza oraz terenów zieleni i likwidacji niskiej emisji w Krakowie.

Umowa na realizację projektu podpisana została dnia 27.05.2014 r.

Projekt został zakończony, a Gmina Miejska Kraków, zgodnie z wymogami umowy, utworzyła subkonta na którym gromadzone są środki w wysokości minimum 2% jego wartości w celu utrzymania/serwisowania sprzętu zakupionego w ramach ww. Projektu.

W 2021 roku wystąpiła awaria w urządzeniu profilującym warunki wiatrowe w warstwie granicznej atmosfery (sodarze). Dlatego też - w ramach ww. środków - dokonano przeglądu technicznego sodaru wraz z jego naprawą i wymianą zużytych elementów anteny nadawczo – odbiorowej.

W roku 2022 zakończył się okres trwałości projektu.

VII. Powiatowy program zwiększenia lesistości Miasta Krakowa na lata 2018-2040.

Koordinator: Zarząd Zieleni Miejskiej.

Program przyjęty uchwałą Nr XXX/793/19 Rady Miasta Krakowa z dnia 5 grudnia 2019 r. w sprawie przyjęcia „Powiatowego programu zwiększenia lesistości Miasta Krakowa na lata 2018-2040”.

Program wyznacza zasady i warunki zwiększenia powierzchni lasów na terenie Gminy Miejskiej Kraków, docelowo na poziomie nie mniejszym niż 8% powierzchni gminy.

Zadanie jest realizowane od 2018 roku.

W 2022 r. ZZM zlecił wykonanie operatu klasyfikacyjnego oraz złożył wnioski do Wydziału Geodezji o aktualizację użytków gruntowych w celu ujawnienia użytku „Ls” dla kolejnych 36 szt. na łącznej powierzchni około 25 ha.

W 2022 r. ZZM zalesił 5 ha gruntów sadząc 25 000 szt. sadzonek leśnych. koszt prac związanych z realizacją PPZL w 2022 r wyniósł w ZZM około 807 000 zł.

Ponadto ze środków inwestycyjnych w 2022r wydano 777 288,20 zł – na zakup działek pod PPZL: nr 53 (0,2706ha),106 (0,1772ha),141 (0,0250ha) o łącznej pow.0,4728 ha obr.53 Nowa Huta.

W wyniku prowadzonych przez ZZM działań powierzchnia lasów w Krakowie przedstawia się następująco:

stan na 01.01.2018 r. - 1370,80 ha

stan na 01.01.2019 r. - 1377,80 ha

stan na 01.01.2020 r. – 1421,14 ha

stan na 01.01.2021 r. – 1497,30 ha

stan na 01.01.2022 r. – 1542,24 ha.

stan na 01.01.2023 r. – 1570,65 ha.

Program jest w dalszym ciągu realizowany.

VIII. Program termomodernizacji budynków jednorodzinnych dla Miasta Krakowa (2018-2025).

Koordinator: Wydział ds. Jakości Powietrza.

Program został przyjęty uchwałą Rady Miasta Krakowa Nr CII/2657/18 z dnia 23.05.2018 r. w sprawie przyjęcia Programu termomodernizacji budynków jednorodzinnych dla Miasta Krakowa (z późn. zm.). Uchwała obejmuje zasady udzielania dotacji celowych na realizację zadań z zakresu termomodernizacji budynków jednorodzinnych na obszarze Gminy Miejskiej Kraków, na podstawie art. 403 ust. 5 w związku z art. 400 a ust. 1 pkt 5 ustawy z dnia 27 kwietnia 2001 r. Prawo ochrony środowiska.

Program termomodernizacji budynków jednorodzinnych przewiduje wsparcie w postaci dotacji celowych w zakresie przeprowadzenia prac termomodernizacyjnych budynków jednorodzinnych w Krakowie (takich jak: docieplenie ścian zewnętrznych, docieplenie dachów, stropodachów, stropów nad ostatnią kondygnacją lub ostatnią ogrzewaną kondygnacją, docieplenie stropów nad nieogrzewaną piwnicą lub podłóg na gruncie, wymianę okien, drzwi zewnętrznych, bram garażowych), a co za tym idzie - zmniejszenia zapotrzebowania na ciepło grzewcze w budynku.

W ramach Programu termomodernizacji budynków jednorodzinnych w 2022 r. Wydział ds. Jakości Powietrza kontynuował realizację zadania nr JP/O1.126/18 (Program termomodernizacji budynków jednorodzinnych dla Miasta Krakowa), w wyniku czego przeprowadzono rozliczenie 82 wniosków o wypłatę dotacji, a wypłacona łączna kwota dotacji wyniosła 1 619 266,00 zł.

IX. Program rozwoju odnawialnych źródeł energii na obszarze Gminy Miejskiej Kraków (2020-2025).

Koordinator: Wydział ds. Jakości Powietrza.

Program został przyjęty uchwałą Rady Miasta Krakowa Nr XXXVI/915/20 z dnia 26 lutego 2020 r. w sprawie przyjęcia Programu rozwoju odnawialnych źródeł energii na obszarze Gminy Miejskiej Kraków.

Program rozwoju odnawialnych źródeł energii określa zasady udzielania dotacji celowych na realizację zadań z zakresu ochrony środowiska, związanych ze wspomaganie wykorzystania lokalnych źródeł energii odnawialnej oraz wprowadzania bardziej przyjaznych dla środowiska nośników energii, wspomaganie realizacji zadań modernizacyjnych i inwestycyjnych służących ochronie środowiska oraz wspomaganie ekologicznych form transportu o jakich mowa w art. 400a ust. 1 pkt 5, 22, 24 ustawy z dnia 27 kwietnia 2001 r. Prawo ochrony środowiska (polegających na zakupie i montażu: powietrznych i gruntowych pomp ciepła, instalacji kolektorów słonecznych, instalacji fotowoltaicznych, magazynów energii, systemów zarządzania energią oraz stacji ładowania pojazdów elektrycznych).

W ramach Programu Rozwoju Odnawialnych Źródeł Energii na obszarze Gminy Miejskiej Kraków Wydział ds. Jakości Powietrza w 2022 r. realizował zadanie JP/O1.191/20 (Program Rozwoju Odnawialnych Źródeł Energii na obszarze Gminy Miejskiej Kraków), w wyniku czego przeprowadzono rozliczenie 535 wniosków o wypłatę dotacji; a wypłacona łączna kwota dotacji celowych wyniosła 8 010 352,84 zł.

X. Studium podstawowych tras rowerowych.

Koordynator: Zarząd Transportu Publicznego.

W roku 2022 w ramach umów infrastrukturalnych oraz inwestycji dla których realizatorem był ZDMK powstały drogi dla rowerów o łącznej długości 4,9 km w następujących lokalizacjach:

- wzdłuż ul. J. Conrada,
- al. Solidarności,
- ul. Strzelców i Lublańskiej od ul. Powstańców do estakady,
- al. 29 Listopada na odcinku od ul. Żelaznej do ul. Opolskiej,
- ul. Bunscha od ul. Czerwone Maki do ul. Babińskiego,
- ul. Banacha / Zauchy.

W ramach budowy układu komunikacyjnego dla obsługi Szpitala Uniwersyteckiego w Krakowie- Prokocimiu, realizowanej przez Zarząd Inwestycji Miejskich w Krakowie wzdłuż ul. Kostaneckiego powstała droga dla rowerów o dł. 0,35 km.

W ramach budowy układu drogowego realizowanego przez Spółkę Akcyjną Trasa Łagiewnicka zostało wybudowanych 4,3 km dróg dla rowerów oraz 2,0 ciągów pieszo – rowerowych.

Wzdłuż ul. Prądnickiej w ramach zmian organizacji ruchu powstał ciąg pieszo rowerowy o długości 0,3 km. Łączna długość wydzielonej infrastruktury rowerowej na koniec roku 2022 wynosiła ok. 190 km.

W roku 2022 dopuszczone do ruchu dwukierunkowego zostały kolejne odcinki ulic jednokierunkowych:

- ul. św. Krzyża – dł. 83 m,
- ul. Szybisko – dł. ok. 332 m,
- ul. Lipowskiego – dł. ok. 471 m.

Łącznie, zgodnie z posiadanymi i zweryfikowanymi w roku 2022 danymi, na terenie Krakowa do ruchu dwukierunkowego dopuszczone są jednokierunkowe odcinki ulic o długości ok. 75,5 km.

Obecnie, na terenie Miasta istnieje już ponad 300 odcinków ulic jednokierunkowych z dopuszczonym dwukierunkowym ruchem rowerowym. Wszystkie istotne dla ruchu rowerowego ulice jednokierunkowe, dla których istniały możliwości techniczne wprowadzenia dwukierunkowego ruchu rowerowego, zostały do dwukierunkowego ruchu dopuszczone.

XI. Polityka Transportowa dla Miasta Krakowa na lata 2016 – 2025.

Koordynator: Wydział Gospodarki Komunalnej i Klimatu.

Polityka przyjęta uchwałą Nr XLVII/848//16 Rady Miasta Krakowa z dnia 8 czerwca 2016 r.

Lata realizacji 2016- 2025.

Dokument określa wolę działania samorządu Krakowa w odniesieniu do planowania, organizacji i rozwoju systemu transportowego miasta ze szczególnym uwzględnieniem zasad zrównoważonego rozwoju.

Uchwała w trakcie realizacji.

W czerwcu 2021 r. dokonano oceny realizacji założeń wynikających z zapisów Polityki Transportowej. Realizację dokumentu ocenili m.in. mieszkańcy Krakowa (w zleconych przez Wydział badań sondażowych). Ekspertkiej oceny dokonała również Rada Programowa ds. Rozwoju Systemu Transportowego Miasta Krakowa, działająca przy Prezydencie, która została powołana Zarządzeniem Prezydenta Miasta Krakowa dnia 11 stycznia 2021 r. Raport z dokonanej oceny został przedstawiony Radzie Miasta Krakowa.

Generalnym celem polityki transportowej jest: *Stworzenie warunków do sprawnego i bezpiecznego przemieszczania osób i towarów przy ograniczeniu szkodliwego wpływu na środowisko naturalne i warunki życia mieszkańców oraz poprawę dostępności komunikacyjnej w obrębie miasta, jak również terenów obszaru metropolitalnego, województwa i kraju w warunkach zrównoważonej mobilności w miejskim systemie transportowym.*

Osiągnięciu celu generalnego ma służyć realizacja następujących celów głównych:

- Cel główny I – Zapewnienie możliwości dogodnego przemieszczania się użytkownikom systemu transportowego w powiązaniach wewnętrznych i zewnętrznych;
- Cel główny II – Rozwój i promowanie ekologicznych form podróżowania;
- Cel główny III – Poprawa stanu środowiska naturalnego, zmniejszenie uciążliwości transportu dla mieszkańców oraz wzrost bezpieczeństwa;
- Cel główny IV – Poprawa efektywności gospodarki przestrzennej i transportu;
- Cel główny V – Poprawa wizerunku miasta i budowa jego prestiżu.

Wyżej wymienione cele realizowane są między innymi poprzez:

- koordynację polityki przestrzennej z planami rozwoju systemu transportowego, prowadzącą do intensyfikacji zagospodarowania (lokalizacji obiektów biurowych, handlowych usługowych, mieszkaniowych) w korytarzach obsługiwanych przez transport zbiorowy - w 2022 r. uchwalono 17 miejscowych planów zagospodarowania przestrzennego, od 21 lutego 2023 r. obowiązują 249 plany miejscowe (75,7% powierzchni Krakowa),
- sukcesywną wymianę taboru transportu zbiorowego na zeroemisyjny – m.in. zawarcie umów na zakup łącznie 42 autobusów elektrycznych,
- budowę lub wydzielanie pasów autobusowych na najbardziej zatłoczonych ciągach komunikacyjnych (w tym w ramach czasowych organizacji ruchu, mogących istotnie wpłynąć na efektywność komunikacji miejskiej) i stopniowe wprowadzanie szybkiego transportu autobusowego (Bus Rapid Transit),
- segregowanie ruchu: transportu zbiorowego i indywidualnego, rowerzystów i pieszych
 - przykładem jest budowa układu komunikacyjnego dla obsługi Szpitala Uniwersyteckiego w Krakowie - Prokocimiu,
- zapewnienie realizacji powiązań międzydzielnicowych (m.in. poprzez budowę III obwodnicy) z jednoczesnym ograniczaniem ruchu samochodowego wewnątrz II obwodnicy – w 2022 r. oddano do użytku Trasę Łagiewnicką wraz z nową linią tramwajową,

- sukcesywną rozbudowę sieci tras rowerowych na terenie Krakowa w oparciu o „*Studium podstawowych tras rowerowych*” oraz zgodnie z przyjętymi standardami technicznymi.

XII. Program obsługi parkingowej dla miasta Krakowa.

Koordynator: Wydział Gospodarki Komunalnej i Klimatu.

Przyjęty uchwałą Nr LIII/723/12 Rady Miasta Krakowa z dnia 29 sierpnia 2012 r.

Dokument określa kierunki rozwoju polityki parkingowej w mieście.

Trwa aktualizacja dokumentu.

Uchwała w trakcie realizacji.

Rozwój systemu parkingów Park&Ride głównie w sąsiedztwie pętli tramwajowych oraz przystanków kolejowych, w sąsiedztwie III i IV obwodnicy poza obszarami koncentracji mieszkalnictwa i miejsc pracy oraz budowa dróg dojazdowych do nich wpisuje się w realizację programu.

Obecnie w Krakowie funkcjonuje 6 parkingów w systemie „Parkuj i Jedź”:

- Czerwone Maki (oddany do użytkowania w listopadzie 2012 r.; mieści ok. 200 pojazdów),
- Kurdwanów (oddany do użytkowania w grudniu 2017 r.; mieści 167 pojazdów; 4 stanowiska ładowania pojazdów elektrycznych; 16 miejsc dla rowerów pod zadaszoną wiatą),
- Bieżanów (oddany do użytkowania w styczniu 2018 r.; mieści 110 pojazdów; 2 stanowiska do ładowania pojazdów elektrycznych; 20 miejsc dla rowerów pod zadaszoną wiatą),
- Mydlniki Wapiennik (oddany do użytkowania w lipcu 2021 r.; mieści 89 pojazdów),
- Mały Plaszów (oddany do użytkowania w kwietniu 2019 r.; mieści 165 pojazdów; 7 miejsc dla osób niepełnosprawnych; 2 stanowiska do ładowania pojazdów elektrycznych; stojaki na rowery pod zadaszoną wiatą z automatycznym systemem zapieczętowania),
- Swoszowice (oddany do użytku 19 września 2022 r.; mieści 154 pojazdów; 6 miejsc dla osób niepełnosprawnych; 6 stanowisk do ładowania pojazdów elektrycznych; 60 miejsc dla rowerów pod zadaszoną wiatą)

Kontynuowane są prace zmierzające do wybudowania kolejnych parkingów w systemie P&R:

- Bronowice - w rejonie skrzyżowania ulic: Armii Krajowej i Bronowickiej (w ramach zadania „Budowa z projektowaniem zintegrowanego węzła przesiadkowego wraz z parkingiem P+R Bronowice oraz terminalem autobusowym w Krakowie”);

W 2021 r. zawarto umowę na realizację inwestycji. Aktualnie po zawarciu aneksu (wyłączenie z zakresu zadania realizacji robót budowlanych) przedmiotem zadania jest opracowanie i przekazanie kompletnego projektu budowlanego w zakresie umożliwiającym uzyskanie decyzji o pozwoleniu na budowę lub dokonanie zgłoszeń robót dla których nie jest wymagane uzyskanie decyzji o pozwoleniu na budowę. Planowany termin opracowania dokumentacji to 2023 r.

os. *Piastów* - w rejonie skrzyżowania ul. Powstańców i ul. Piasta Kołodzieja (w ramach zadania „Budowa zintegrowanego węzła przesiadkowego w rejonie os. Piastów realizowanego w ramach ZIT);

W dniu 4 października 2017 r. Regionalny Dyrektor Ochrony Środowiska opublikował obwieszczenie w sprawie wydania decyzji o środowiskowych uwarunkowaniach dla przedmiotowego przedsięwzięcia. W związku z wniesieniem przez strony postępowania odwołań do Generalnego Dyrektora Ochrony Środowiska w Warszawie ostateczna decyzja została wydana w dniu 9 sierpnia 2019 r. Z uwagi na zaskarżenie otrzymanej decyzji o środowiskowych uwarunkowaniach, sprawa jest ponownie rozpatrywana przez Generalną Dyрекcję Ochrony Środowiska w Warszawie. Niezależnie od trwającego postępowania w sprawie decyzji o środowiskowych uwarunkowaniach, Zarząd Inwestycji Miejskich w Krakowie zawnioskował we wrześniu 2022 r. o zabezpieczenie w Budżecie Miasta Krakowa na rok 2023 środków finansowych na realizację aktualizacji koncepcji dla parkingu P+R po północnej stronie linii kolejowej. Niemniej jednak, mając na względzie, że parking jest planowany na terenie Gminy Zielonki, na działkach prywatnych w bliskim sąsiedztwie linii kolejowej i Północnej Obwodnicy Krakowa, zakres i forma parkingu może ulec zmianie w stosunku do założeń koncepcji z 2017 r. Z uwagi na powyższe, termin realizacji ww. parkingu nie jest obecnie znany.

- 3 parkingi (w ramach zadania „Budowa linii tramwajowej KST, etap III (os. Krowodrza Górka - Górka Narodowa) wraz z budową dwupoziomowego skrzyżowania w ciągu ul. Opolskiej”):

- w rejonie pętli Krowodrza Górka na 109 miejsc postojowych, w tym 4 dla osób niepełnosprawnych,
- w rejonie skrzyżowania Trasy Wolbromskiej i ul. Pachońskiego na 95 miejsc postojowych, w tym 4 dla osób niepełnosprawnych),
- przy pętli Górka Narodowa Zachód (parking wielopoziomowy na 467 miejsc postojowych, w tym 8 dla osób niepełnosprawnych,

W ramach ww. zadania inwestycyjnego, na zlecenie Zarządu Inwestycji Miejskich w Krakowie, realizowane są prace budowlane związane z budową parkingów P+R: „Krowodrza Górka” oraz „Górka Narodowa”. Aktualnie, planowany termin oddania do użytkowania powyższych parkingów to drugie półrocze 2023 r. Jednocześnie w ramach ww. zadania inwestycyjnego realizowany jest parking P+R w narożniku Trasy Wolbromskiej i ul. Pachońskiego (oficjalna nazwa nie została jeszcze określona). Parking jest aktualnie na etapie realizacji robót budowlanych, a planowany termin oddania do użytkowania tego obiektu jest zbieżny z zakończeniem realizacji ww. parkingów P+R.

- w rejonie węzła drogowego ul. Conrada – Weissa (w ramach zadania „Budowa linii tramwajowej KST (os. Krowodrza Górka - Azory)”; na ok. 200 miejsc postojowych), Obecnie, w ramach przygotowania zadania, opracowywana jest dokumentacja projektowa (projekt budowlany i projekt wykonawczy). Zakładany termin uzyskania ostatecznej decyzji uprawniającej do realizacji robót budowlanych to połowa 2023 r. Dalsza realizacja zadania w zakresie robót budowlanych uzależniona jest od zabezpieczenia w Wieloletniej Prognozie Finansowej na lata 2024-2026, finansowania na ten cel.

- 2 parkingi (w ramach zadania „Budowa przystanku kolejowego SKA „Kraków Prądnik Czerwony” wraz z budową parkingu typu Park & Ride (ZIT)”; na ok. 200 miejsc postojowych (w tym 14 miejsc dla osób niepełnosprawnych) i rowerów (na ok. 80 stanowisk), 6 stacjami do ładowania pojazdów elektrycznych.

W dniu 3 września 2021 r. w porozumieniu z PKP PLK S.A. ogłoszono zamówienie publiczne na opracowanie projektu wykonawczego i przeprowadzenie robót budowlanych.

Z uwagi na fakt, że najkorzystniejsza oferta przewyższała kwotę, którą zamawiający zamierzał przeznaczyć na sfinansowanie zamówienia, w dniu 31 marca 2022 r., postępowanie przetargowe zostało unieważnione. Tym samym stało się niemożliwe rozliczenie dofinansowania ze środków zewnętrznych (UE), przyznanych w ramach Regionalnego Programu Operacyjnego Województwa Małopolskiego na lata 2014 - 2020. W dniu 6 kwietnia 2022 r., została rozwiązana umowa z Urzędem Marszałkowskim Województwa Małopolskiego na dofinansowanie projektu. Następnie w dniu 8 czerwca 2022 r. zostało zawarte z PKP PLK S.A. porozumienie w sprawie rozwiązania Umowy Partnerskiej w sprawie współpracy przy realizacji projektu. We wrześniu 2022 r. Zarząd Inwestycji Miejskich w Krakowie złożył wniosek o zabezpieczenie środków finansowych w Budżecie Miasta Krakowa i Wieloletniej Prognozie Finansowej w latach 2023 - 2025.

- w ramach realizowanego we współpracy z Generalną Dyрекcją Dróg Krajowych i Autostrad zadania pn.: „Rozbudowa ul. Kocmyrzowskiej”, opracowywana jest aktualnie

wariantowa koncepcja dla parkingu P+R „Wzgórza Krzesławickie” na min. 200 miejsc postojowych.

w rejonie pętli tramwajowo – autobusowej Wzgórza Krzesławickie. Z uwagi na trwające prace koncepcyjne oraz brak zapewnionego finansowania w Wieloletniej Prognozie Finansowej Miasta Krakowa dla: uzyskania decyzji o środowiskowych uwarunkowaniach zgody na realizację przedsięwzięcia, opracowania dokumentacji projektowej oraz realizacji robót budowlanych, termin oddania obiektu do użytkowania nie jest obecnie możliwy do określenia.

- *Opatkowice* - W ramach zadania pn. „Budowa drogi dojazdowej z osiedla Kliny do stacji SKA w Opatkowicach” planowana jest budowa parkingu P+R Opatkowice wraz z parkingiem B+R w rejonie SKA Opatkowice (od strony osiedla Kliny - na północ od linii kolejowej 94) na 200 miejsc postojowych. Ostateczna forma parkingu nie została określona. Aktualnie trwa opracowanie wielowariantowej i wielobranżowej koncepcji budowy ww. drogi wraz z niezbędną infrastrukturą techniczną, parkingiem P+R, pętlą autobusową wraz z uzyskaniem ostatecznej decyzji o środowiskowych uwarunkowaniach zgody na realizację przedsięwzięcia oraz opracowaniem Programu Funkcjonalno - Użytkowego. Zakładany termin uzyskania ostatecznej ww. decyzji to IV kwartał 2023 r. Dalsza realizacja zadania w formule „zaprojektuj i wybuduj” będzie możliwa po zabezpieczeniu środków finansowych na ten cel w Budżecie Miasta Krakowa i Wieloletniej Prognozie Finansowej.

- *Stawowa* - Parking P+R Stawowa, na ok. 240 miejsc parkingowych, planowany jest w ramach realizacji zadania inwestycyjnego pn. „Budowa linii tramwajowej KST os. Azory - os. Bronowice”. Planowana lokalizacja parkingu znajduje się po zachodniej stronie marketu OBI pomiędzy ul. Józefa Chełmońskiego i ul. Stawową. Dla przedmiotowego zadania opracowana została w 2016 roku koncepcja pn. „, Studium wykonalności dla połączenia tramwajowego os. Azory – Bronowice” oraz uzyskana decyzja o środowiskowych uwarunkowaniach zgody na realizację przedsięwzięcia (ostateczna w 2020 roku), w której przewidziano budowę dwukondygnacyjnego parkingu P+R, jako integralnego elementu projektowanej linii tramwajowej wraz z pętlą tramwajowo - autobusową. Realizacja kolejnych etapów zadania w zakresie opracowania dokumentacji projektowej, uzyskania decyzji realizacyjnej, a następnie wykonania robót budowlanych uzależniona jest od postępu prac związanych z realizacją zadania pn. „Budowa linii tramwajowej KST os. Krowodrza Górka - os. Azory” oraz od zabezpieczenia odpowiednich środków finansowych na ten cel w Budżecie Miasta Krakowa oraz Wieloletniej Prognozie Finansowej.

- *Złocień* - Parking przewidziany jest w bezpośrednim sąsiedztwie przystanku kolejowego Kraków Złocień, przy planowanej do realizacji drodze lokalnej, która połączy ulicę Sucharskiego z ulicą Złocieniową. Planuje się, że parking oferował będzie ok. 200 miejsc postojowych dla samochodów osobowych (w tym 8 dla osób niepełnosprawnych), 30 stanowisk dla rowerów pod wiatą oraz 2 stanowiska do ładowania pojazdów elektrycznych. W ramach realizacji przedmiotowego zadania, w 2018 r. opracowana została koncepcja programowo – przestrzenna budowy parkingu P+R przy przystanku kolejowym Kraków Złocień. W dniu 4 kwietnia 2022 r. zawarto umowę na opracowanie dokumentacji niezbędnej do złożenia wniosku oraz uzyskania ostatecznej decyzji środowiskowej. W dniu 8 sierpnia 2022 r., Wykonawca złożył wniosek o wydanie decyzji o środowiskowych uwarunkowaniach zgody na realizację przedsięwzięcia. Z uwagi na konieczność przedstawienia dodatkowych uzupełnień i wyjaśnień, wszczęcie postępowania w temacie wydania decyzji środowiskowej planowane jest do końca roku 2022, zaś uzyskanie ostatecznej decyzji środowiskowej przewidywane jest w I kwartale 2023 roku.

XIII. Plan zrównoważonego rozwoju publicznego transportu zbiorowego dla Gminy Miejskiej Kraków oraz gmin sąsiadujących, z którymi Gmina Miejska Kraków zawarła porozumienie w zakresie organizacji publicznego transportu zbiorowego.

Koordinator: Wydział Gospodarki Komunalnej i Klimatu.

Przyjęty uchwałą Nr LXXX/1220/13 Rady Miasta Krakowa z dnia 28 sierpnia 2013 r.

Uchwała w trakcie realizacji.

Z powodu stanu epidemicznego prace nad aktualizacją dokumentu uległy opóźnieniom. Przed przystąpieniem do opracowywania aktualizacji konieczne jest przeprowadzenie Kompleksowych Badań Ruchu, których wykonanie w okresie epidemii nie dałoby miarodajnych wyników.

Plan transportowy jako akt prawa miejscowego stanowić ma podstawę wszelkich działań jednostki samorządu terytorialnego w zakresie publicznego transportu zbiorowego na jej terenie.

W przedmiotowym dokumencie uwzględnione zostały: stan zagospodarowania przestrzennego, wpływ transportu na środowisko, potrzeby zrównoważonego rozwoju publicznego transportu zbiorowego, w szczególności potrzeby osób niepełnosprawnych i osób o ograniczonej zdolności ruchowej.

Dokument określa takie elementy jak: sieć komunikacyjną, na której jest planowane wykonywanie przewozów o charakterze użyteczności publicznej, ocenę i prognozy potrzeb przewozowych oraz preferencje wyboru rodzaju środka transportu, pożądany standard usług przewozowych w przewozach o charakterze użyteczności publicznej oraz przewidywany sposób organizowania systemu informacji dla pasażera.

Cel główny Planu zrównoważonego rozwoju transportu publicznego (Planu transportowego) to zaplanowanie do roku 2024 przewozów o charakterze użyteczności publicznej, realizowanych na obszarze Miasta Krakowa i gmin sąsiednich, zgodnie z zasadami zrównoważonego rozwoju transportu, które wynikają z potrzeby zapewnienia odpowiedniego poziomu mobilności społeczeństwa i zniwelowania negatywnych następstw niekontrolowanego rozwoju motoryzacji indywidualnej. Udział transportu zbiorowego w przewozach osób na rozpatrywanym obszarze winien być na poziomie nie mniejszym niż 60%.

Wyżej wymienione cele realizowane są między innymi poprzez:

- racjonalizację marszrut i rozkładów jazdy komunikacji zbiorowej z dostosowaniem układu linii komunikacji miejskiej do zmian w zagospodarowaniu przestrzennym,
- świadczenie usług przewozowych taborem tramwajowym niskopodłogowym wyposażonym w audiowizualny system informacji pasażerskiej,
- świadczenie usług przewozowych taborem autobusowym spełniającym najwyższe normy emisji spalin (Euro 5 i wyżej).

XIV. Wieloletni plan rozwoju i modernizacji urządzeń wodociągowych i urządzeń kanalizacyjnych Miejskiego Przedsiębiorstwa Wodociągów i Kanalizacji S.A. w Krakowie na lata 2021 – 2025.

Koordynator: Wydział Gospodarki Komunalnej i Klimatu.

Przyjęty uchwałą Nr XLVIII/1297/20 Rady Miasta Krakowa z dnia 18 listopada 2020 r.

Uchwała w trakcie realizacji.

Wieloletni plan rozwoju i modernizacji urządzeń wodociągowych i urządzeń kanalizacyjnych na lata 2021 – 2025 Miejskiego Przedsiębiorstwa Wodociągów i Kanalizacji S.A. w Krakowie (zwany dalej Planem), opracowano w oparciu o regulację zawartą w art. 21 ustawy z dnia 7 czerwca 2001 roku o zbiorowym zaopatrzeniu w wodę i zbiorowym odprowadzaniu ścieków. Podstawowym zadaniem realizowanym przez MPWiK S.A jest uzdatnienie pobranej surowej wody i dostarczenie jej odbiorcom oraz odbiór ścieków i skuteczne ich oczyszczenie.

Wyżej wymienione zadania realizowane są między innymi poprzez:

- stałe zwiększanie dostępności podłączenia do sieci wodociągowej (rozbudowę sieci),
 - stabilizację dostaw i ciśnienia wody w sieci wodociągowej,
 - utrzymywanie wysokiej jakości wody,
 - ograniczenia jej strat,
 - zapewnienia bezpieczeństwa odbioru ścieków od mieszkańców wraz ze zwiększeniem dostępności podłączenia się do sieci kanalizacyjnej (rozbudowę sieci).
- Plan jest dokumentem kierunkowym przedstawiającym zadania w wyżej wymienionym. zakresie w rozbiciu na poszczególne lata wraz z ich charakterystyką, kosztami i źródłem finansowania.

XV. Plan Ograniczenia Skutków Powodzi oraz Odwodnienia Miasta Krakowa.

Koordynator: Wydział Gospodarki Komunalnej i Klimatu.

Przyjęty uchwałą Nr CXV/3043/2018 Rady Miasta Krakowa z dnia 7 listopada 2018r. Uchwała w trakcie realizacji.

Plan Ograniczenia Skutków Powodzi oraz Odwodnienia Miasta Krakowa (Plan) jest dokumentem wyznaczającym cele i działania Gminy Miejskiej Kraków w zakresie ochrony przed powodzią i odwodnienia miasta.

Celem ogólnym Planu jest ochrona przed powodzią, efektywne odwodnienie miasta, zapewnienie bezpieczeństwa i komfortu mieszkańcom oraz ograniczenie strat materialnych i społecznych. Cele szczegółowe to ograniczenie zagrożenia powodziowego od rzek i cieków, zapewnienie sprawnego zarządzania kryzysowego w sytuacji zagrożenia powodziowego, ograniczenie ryzyka podtopień lokalnych, zapewnienie zrównoważonego gospodarowania wodami opadowymi. Dla każdego celu szczegółowego określono odpowiedni zestaw działań Gminy Miejskiej Kraków, zależny od specyfiki celu, posiadanych przez gminę kompetencji oraz zakresu już realizowanych lub wcześniej zaplanowanych zadań.

XVI. Plan Adaptacji Miasta Krakowa do zmian klimatu do roku 2030.

Koordynator: Wydział Gospodarki Komunalnej i Klimatu.

Przyjęty uchwałą Nr XXXVI/933/20 Rady Miasta Krakowa z dnia 26 lutego 2020 r.

Uchwała w trakcie realizacji.

Plan Adaptacji Miasta Krakowa do zmian klimatu do roku 2030 jest dokumentem sporządzonym w odpowiedzi na zmiany klimatu i potrzebę adaptacji do skutków tych zmian. Został opracowany w ramach projektu Ministerstwa Środowiska „Opracowanie planów adaptacji do zmian klimatu w miastach powyżej 100 tys. mieszkańców”. Miasto Kraków przystąpiło do projektu na mocy porozumienia zawartego 1 lipca 2015 roku w Warszawie pomiędzy Skarbem Państwa – Ministrem Środowiska a Gminą Miejską Kraków.

Plan Adaptacji składa się z części diagnostycznej i programowej. Pierwsza część obejmuje m.in. analizę danych historycznych oraz scenariuszy klimatycznych, prowadzącą do oceny podatności Miasta na zmiany klimatu. Oceny dokonano dla wybranych czterech, najbardziej wrażliwych, sektorów/obszarów Miasta: zdrowia publicznego/grup wrażliwych, gospodarki wodnej, transportu oraz terenów zabudowy mieszkaniowej o wysokiej intensywności z uwzględnieniem terenów zieleni.

Na potrzeby dokumentu opracowano: analizę zjawisk klimatycznych i ich pochodnych, ocenę wrażliwości miasta na zmiany klimatu, określono potencjał adaptacyjny miasta, ocenę podatności miasta na zmiany klimatu, analizę ryzyka, analizę ekonomiczną oraz analizę kosztów i korzyści.

W części programowej Planu Adaptacji zawarto cel nadrzędny, cele szczegółowe oraz działania adaptacyjne (organizacyjne, informacyjno-edukacyjne i techniczne), których realizacja przyczyni się do zwiększenia odporności Miasta na skutki zjawisk meteorologicznych i ich pochodnych, a także do podniesienia bezpieczeństwa, zwiększenia komfortu i poprawy jakości życia.

Plan Adaptacji ma za zadanie wyznaczać kierunki działań adaptacyjnych, jest dokumentem o charakterze polityki, realizowany poprzez programy sektorowe. Poszczególne działania, ujęte w dokumencie, będą realizowane przez odpowiednie jednostki gminne i poza gminne.

XVII. Program termomodernizacji oraz ochrony cieplnej budynków Gminy Miejskiej Kraków.

Koordynator: Wydział Gospodarki Komunalnej i Klimatu.

Przyjęty uchwałą Nr XIV/179/07 Rady Miasta Krakowa z dnia 23 maja 2007 r.

Uchwała w trakcie realizacji.

Przedmiotem programu jest analiza i ocena stanu gminnych budynków użyteczności publicznej pod kątem spełnienia warunków ochrony cieplnej, zapewnienia komfortu cieplnego oraz wielkości zużycia energii na cele grzewcze i kosztów ogrzewania a także podział obiektów na

4 grupy zależnie od stanu technicznego, jakości świadczonych usług, obciążenia środowiska oraz efektywności energetycznej. Gmina Miejska Kraków w 2022 roku na bieżąco realizowała zadania związane z termomodernizacją gminnych budynków użyteczności publicznej poprzez miejskie jednostki organizacyjne.

XVIII. Założenia do planu zaopatrzenia Gminy Miejskiej Kraków w ciepło, energię elektryczną i paliwa gazowe.

Koordynator: Wydział Gospodarki Komunalnej i Klimatu.

Przyjęte uchwałą Nr XLVII/443/04 Rady Miasta Krakowa z dnia 12 maja 2004 r. zmienione uchwałami Nr CIV/1390/10 z dnia 23 czerwca 2010 r. oraz Nr CXIX/1870/14 Rady Miasta Krakowa z dnia 22 października 2014 r.

Realizacja ciągła, okresowe badania zgodności planów rozwoju przedsiębiorstw energetycznych z Załoženiami.

Założenia są dokumentem kierunkowym w zakresie polityki energetycznej gminy w dziedzinie zaopatrzenia w ciepło, energię elektryczną i paliwa gazowe w celu zaspokojenia potrzeb odbiorców na terenie gminy z zachowaniem zasad równowagi między ceną energii a kosztami inwestycyjnymi a także minimalizacji wpływu energetyki na środowisko.

W oparciu o kierunki przyjęte w założeniach powstają plany rozwoju przedsiębiorstw energetycznych oraz plany roczne. Realizacja inwestycji związanych z infrastrukturą energetyczną następuje zgodnie z planami rozwoju przedsiębiorstw energetycznych i jest oceniana przy użyciu instrumentów umieszczonych w Załoženiach.

XIX. Plan rozwoju MPEC S.A. w Krakowie w zakresie zaspokojenia obecnego i przyszłego zapotrzebowania na ciepło. Plan wieloletni na lata 2022-2027.

Koordynator: Wydział Gospodarki Komunalnej i Klimatu.

Plan wieloletni na lata 2022-2027 rozwoju MPEC SA. został zatwierdzony uchwałą Nr 17/MPEC/2022 Zwyczajnego Walnego Zgromadzenia MPEC S.A. z dnia 3 czerwca 2022r. Lata realizacji 2022-2027.

Zaplanowane przez spółkę działania pozostają w ścisłym związku z planami rozwoju Miasta określonymi w Strategii Rozwoju Krakowa „Tu chcę żyć. Kraków 2030”, Planie Gospodarki Niskoemisyjnej oraz Załoženiach do planu zaopatrzenia Gminy Miejskiej Kraków w ciepło, energię elektryczną i paliwa gazowe.

MPEC S.A. na bieżąco prowadzi niezbędne prace inwestycyjne i modernizacyjne infrastruktury miejskiej sieci ciepłowniczej. Celem działań jest utrzymanie bezpieczeństwa systemu dostaw energii cieplnej, ograniczenie strat przesyłu, automatyzacja dystrybucji, zwiększenie sprawności układu kogeneracji poprzez zwiększenie produkcji ciepłej wody użytkowej oraz zmniejszenie niskiej emisji i zanieczyszczenia powietrza.

Ponadto MPEC S.A. rozwija swoją działalność w obszarze innowacyjności tj. wykorzystania nowych technologii dla potrzeb ciepłownictwa, takich jak inteligentnych sieci ciepłowniczych. Spółka prowadzi prace koncepcyjne i wdrożeniowe w zakresie odnawialnych i alternatywnych źródeł energii (OZE), produkcji chłodu, energetyki wyspowej – sieci autonomicznych oraz magazynowania energii.

XX. Program gospodarczy wspierania przedsiębiorczości w zakresie branż chronionych i zanikających.

Koordynator: Wydział ds. Przedsiębiorczości i Innowacji.

Program przyjęty uchwałą Nr LXXXI/1060/09 Rady Miasta Krakowa z dnia 23 września 2009 r. (z późn. zm).

Zgodnie z zapisami Programu sprawozdanie z jego realizacji za okres od 01 września 2021 r. do 31 sierpnia 2022 r. zostało przekazane Radzie Miasta Krakowa do końca września 2022 r.

Jego treść poniżej:

1. Ilość lokali użytkowych (ogółem) w bazie przeznaczonych na działalność dot. branż chronionych i zanikających.

Aktualnie 133 gminnych lokali użytkowych zarządzanych/administrowanych przez Zarząd Budynków Komunalnych w Krakowie jest wynajmowanych na prowadzenie działalności w zakresie branż chronionych i zanikających, wymienionych w załączniku Nr 2 do przedmiotowej uchwały. W załączeniu do niniejszego pisma znajduje się wykaz ww. lokali użytkowych,

2. Ilość nowych lokali użytkowych dopisanych do bazy lokali w zakresie branż chronionych i zanikających.

W okresie od dnia 01.09.2021 r. do dnia 31.08.2022 r. 3 lokale użytkowe zostały wynajęte na działalność gospodarczą w zakresie branż chronionych i zanikających w aukcjach (przetargach) nieograniczonych,

3. Ilość zorganizowanych przetargów celowych na wynajem lokali użytkowych stanowiących własność Gminy Miasta Krakowa przeznaczonych na działalność dot. branż chronionych i zanikających.

W okresie od dnia 01.09.2021 r. do dnia 31.08.2022 r. brak było wystąpień ze strony Rad Dzielnic wnioskujących o zorganizowanie przetargu celowego na wynajem lokalu użytkowego stanowiącego własność Gminy Miejskiej Kraków, z przeznaczeniem na działalność dotyczącą branż chronionych i zanikających. Ponadto nie organizowano żadnych aukcji i przetargów celowych na działalność dotyczącą branż chronionych i zanikających.

4. Informacja o dokonanej waloryzacji stawek czynszu netto wobec najemców lokali użytkowych prowadzących działalność w zakresie branż chronionych i zanikających.

W stosunku do najemców lokali użytkowych wyszczególnionych w bazie stanowiącej załącznik do niniejszego pisma w dniu 01.02.2022 r. dokonano waloryzacji obowiązujących ich stawek czynszowych najmu netto o wskaźnik 5,1 %, tj. o roczny wskaźnik wzrostu cen towarów i usług konsumpcyjnych ogłoszony przez Prezesa Głównego Urzędu Statystycznego za rok kalendarzowy poprzedzający rok, w którym dokonuje się waloryzacji.

5. Informacja o weryfikacji odpowiednio obowiązujących aktów prawa miejscowego oraz procedur i dostosowanie ich do zapisów przedmiotowej uchwały.

W okresie objętym sprawozdaniem brak było zmian w obowiązujących aktach normatywnych regulujących zasady wynajmu gminnych lokali użytkowych w zakresie Programu gospodarczego wspierania przedsiębiorczości w zakresie branż chronionych i zanikających. Wydział Podatków i Opłat UMK regularnie w drugim półroczu każdego roku, przygotowuje uchwały dotyczące stawek podatku od nieruchomości, w których uwzględnia politykę Miasta w zakresie ochrony branż zanikających. Obecnie obowiązuje uchwała Nr XLV/1201/20 Rady Miasta Krakowa z dnia 16 września 2020 r. Stawki te stanowią 50 % stawki podstawowej.

XXI. Miejski Program Rewitalizacji Krakowa (MPRK).

Koordinator: Wydział ds. Przedsiębiorczości i Innowacji.

Zaktualizowany Miejski Program Rewitalizacji Krakowa (MPRK) został przyjęty uchwałą Nr LIX/1288/16 Rady Miasta Krakowa z dnia 7 grudnia 2016 r. (z późn. zm.: uchwała Nr XCI/2390/17 z 20 grudnia 2017 r., uchwała Nr XCV/2485/18 z 28 lutego 2018 r., uchwała Nr XXXVI/929/20 z 26 lutego 2020 r. oraz uchwała Nr LVII/1657/21 z 5 maja 2021 r.).

W MPRK wyznaczono obszar rewitalizacji składający się z trzech podobszarów, które objęte są procesem rewitalizacji:

- Stare Miasto- Kazimierz,
- Stare Podgórze-Zabłocie,
- „stara” Nowa Huta.

Najważniejszymi aspektami w dziedzinie rewitalizacji są kwestie społeczne i ekonomiczne, dlatego celem podejmowanych w ramach MPRK działań jest podniesienie jakości życia mieszkańców obszaru rewitalizacji, przede wszystkim ze względu na zdiagnozowane tam problemy społeczne (w szczególności bezrobocie, ubóstwo, przestępczość, niski poziom edukacji lub kapitału społecznego, a także niewystarczający poziom uczestnictwa w życiu publicznym i kulturalnym), jak również występowanie negatywnych zjawisk w sferze gospodarczej, środowiskowej, przestrzenno-funkcjonalnej oraz technicznej. Istotne jest, aby działania realizowane były z udziałem jak najszerszego grona interesariuszy procesu rewitalizacji.

Na listę planowanych, podstawowych projektów i przedsięwzięć rewitalizacyjnych MPRK wpisano 129 projektów rewitalizacyjnych z naboru przeprowadzonego w 2016 r., 17 projektów z naboru przeprowadzonego w 2017 r., 31 projektów z naboru przeprowadzonego w 2019 r. oraz 21 projektów z naboru przeprowadzonego w 2020 r. W ramach aktualizacji MPRK na wniosek projektodawców usunięto z Programu 13 projektów, których realizacja została zaniechana. Komisja ds. kwalifikacji projektów rewitalizacyjnych do Miejskiego Programu Rewitalizacji Krakowa i przyjęcia Regulaminu Pracy Komisji podjęła decyzję o wykreśleniu z MPRK 15 projektów, odnośnie których brak było sprawozdań, danych o realizacji, brak deklaracji o pozostaniu w Programie.

MPRK stanowi podstawę do ubiegania się o środki finansowe z funduszy europejskich.

Program w trakcie realizacji.

Zgodnie z Art. 52. ust.1. ustawy o rewitalizacji: Do dnia 31 grudnia 2023 r. dopuszcza się realizację przedsięwzięć wynikających z programu zawierającego działania służące wyprowadzeniu obszaru zdegradowanego ze stanu kryzysowego, przyjmowanego uchwałą rady gminy, bez uchwalania gminnego programu rewitalizacji. MPRK nie jest gminnym programem rewitalizacji w rozumieniu ustawy o rewitalizacji. Dlatego też rozpoczęto prace nad Gminnym Programem Rewitalizacji dla Krakowa. Rozpoczęto od przeprowadzenia analizy stanu całego miasta i na tej podstawie wyłoniono obszar zdegradowany oraz obszar rewitalizacji. Obszary te zostały poddane pod konsultacje społeczne, a po ich zakończeniu i opublikowaniu raportu z konsultacji, zostały przekazane do Rady Miasta Krakowa. Uchwałą Nr XCVII/2644/22 Rady Miasta Krakowa z dn. 12 października 2022 r. w sprawie wyznaczenia obszaru zdegradowanego oraz obszaru rewitalizacji w Mieście Krakowie, przyjęto obszar

rewitalizacji składający się z następujących podobszarów: Kazimierz-Stradom, Grzegórzki-Wesoła, „stara” Nowa Huta. Dla tych podobszarów rewitalizacji będzie sporządzany Gminny Program Rewitalizacji, dlatego też Rada Miasta Krakowa podjęła Uchwałę Nr CII/2780/22 z dn. 21 grudnia 2022 r. w sprawie przystąpienia do sporządzenia Gminnego Programu Rewitalizacji Miasta Krakowa.

XXII. Program Poprawy Bezpieczeństwa dla miasta Krakowa na lata 2022-2024 pn. „Bezpieczny Kraków”.

Koordinator: Wydział Bezpieczeństwa i Zarządzania Kryzysowego.

Przyjęty uchwałą Nr LXXVI/2139/22 Rady Miasta Krakowa z dnia 22 stycznia 2022 r.

Działania Programu poprawy bezpieczeństwa dla miasta Krakowa na lata 2022 – 2024 pn. „Bezpieczny Kraków” w 2022 roku:

1. 13 400,00 zł brutto dla MED-POŻ Szkolenia Usługi Andrzej Żaba, przeznaczono na organizację „Ogólnodostępnych szkoleń z pierwszej pomocy BLS-AED”, w których wzięło udział 200 mieszkańców Krakowa.
2. 17 200,00 zł brutto dla Skarbu Państwa – Komendy Wojewódzkiej Policji w Krakowie, przeznaczono na zakup dwóch psów służbowych wraz z niezbędnym sprzętem do ich tresury dla potrzeb Komendy Miejskiej Policji w Krakowie.
3. 20 000,00 zł brutto dla Skarbu Państwa – Komendy Wojewódzkiej Policji w Krakowie, z przeznaczeniem dla Komendy Miejskiej Policji w Krakowie na zakup nagród rzeczowych dla trzech najlepszych zespołów gry terenowej „Navigator bezpieczeństwa”.
4. 12 177,00 zł brutto dla Niebezpiecznik pl Piotr Konieczny, przeznaczono na przeprowadzenie wywiadów z ekspertami z zakresu cyberbezpieczeństwa do trzech filmów oraz do jednego podcastu (audycji radiowej) o tematyce zagrożeń pojawiających się w sieci.
5. 49 200,00 zł brutto dla Niebezpiecznik pl Piotr Konieczny, przeznaczono na przeprowadzenie pięciu wykładów z zakresu cyberbezpieczeństwa.
6. 7 380,00 zł brutto dla Nowohuckiego Centrum Kultury na wynajęcie Sali wykładowej na cele związane z organizacją czterech wykładów naukowo-społecznych dla uczniów klas 6-8 szkół podstawowych, z zakresu cyberbezpieczeństwa pn. „Cybertriki jak się nie dać złapać w sieci”.
7. 1 736,76 zł brutto dla EXACT Jolanta Trąćwicz, przeznaczono na wykonania i dostarczenia 6 szt. rollupów o wymiarach 85 cm x 200 cm z torbami transportowymi.

8. 3 001, 20 zł brutto dla EXACT Jolanta Trąćewicz, przeznaczono na wykonania i dostarczenia 10 szt. rollupów o wymiarach 85 cm x 200 cm z torbami transportowymi.
9. 664,20 zł brutto dla P.P.U.H. „SUPRON 1” Spółka Jawna, Zenon Piasny, Zygmunt Czarnota przeznaczono na sprzedaży i dostarczenia zestawu czterech krótkofalówek.
10. 4 470,00 zł brutto dla BERNDSON sp. z o.o., przeznaczono na organizację i przeprowadzenie dedykowanego szkolenia dla pracowników Wydziału Bezpieczeństwa i Zarządzania Kryzysowego Urzędu Miasta Krakowa dot. autoprezentacji i wystąpień publicznych.
11. 467,40 zł brutto dla Studio Kreacja Przemysław Bazanowski, przeznaczono na wykonanie ikonki do dwóch dziedzin: Cyberbezpieczeństwo i Dialog Programu „Bezpieczny Kraków”.
12. 4 200,00 zł brutto dla Cateria Agata Jastrzębska, przeznaczono na usługę cateringową dla 40 osób podczas uroczystego przekazania defibrylatorów zewnętrznych AED dla wybranych instytucji.
13. 6 000,00 zł brutto dla Jerzego Woźniakiewicza, przeznaczono na przedmiot umowy polegający na zapisie audio 10 rozmów, montażu, produkcji, publikacji i rozpowszechnieniu odcinków podcastów pn. „Wentyl Bezpieczeństwa”.
14. 51 045,00 zł brutto dla Instytutu Badawczego IPC Sp. z o.o., przeznaczono na przeprowadzenie monitoringu i ewaluacji działań bieżących Programu „Bezpieczny Kraków”.
15. 252 000,00 zł brutto dla Czepczyński Family Foundation, przeznaczono na zakup książek i materiałów dydaktycznych „ABC Ekonomii, czyli pierwsze kroki w świecie finansów” oraz „ABC Empatii, bo wszyscy jesteśmy tacy sami” dla 50. krakowskich szkół podstawowych.
16. 109 000,00 zł brutto dla Instytutu Nauki Lektikon, przeznaczono na realizację projektu pn. „Interwencja w kryzysie”, w którym wzięli udział uczniowie oraz nauczyciele z 25 krakowskich szkół podstawowych oraz ponadpodstawowych.
17. 57 404,10 zł brutto dla firmy Berndson sp. z o.o., przeznaczono na organizację i przeprowadzenie warsztatów z technik komunikacyjno-negocjacyjnych dla 200 mieszkańców Krakowa.
18. 29 000,00 zł brutto dla Stowarzyszenia Centrum Inicjatyw na rzecz poprawy Bezpieczeństwa Ruchu Drogowego, przeznaczono na organizację programu „Road Show” dla 650 uczniów szkół ponadpodstawowych.

19. 50 000,00 zł brutto dla firmy Cateria Agata Jastrzębska, przeznaczono na usługę cateringową podczas otwarcia sezonu motocyklowego pn. „MotoMeeting Kraków 2022” dla 600 osób.
20. 3 900,00 zł brutto dla firmy Moto Park Kraków spółka z ograniczoną odpowiedzialnością spółka komandytowa na zakup banerów promocyjnych Programu pn. „Bezpieczny Kraków”.
21. 5 510,40 zł brutto dla firmy MITKO Sp. z o.o. na zakup leżaków promocyjnych Programu pn. „Bezpieczny Kraków”.
22. 4 429,12 zł brutto dla „Tonight Grzegorz Turbasa”, przeznaczono na zakup odzieży reklamowej na bieżące potrzeby Programu pn. „Bezpieczny Kraków”.
23. 1 854,51 zł brutto dla „Tonight Grzegorz Turbasa”, przeznaczono na zakup odzieży reklamowej na bieżące potrzeby Programu pn. „Bezpieczny Kraków”.
24. 4 800,00 zł brutto dla Dreamotor Łukasz Bednarz, przeznaczono na organizację i przeprowadzenie warsztatów z obsługi i eksploatacji motocykli oraz z zakresu udzielania pierwszej pomocy dla 45. motocyklistów podczas otwarcia sezonu motocyklowego pn. „MotoMeeting Kraków 2022”.
25. 223 405,00 zł brutto dla firmy Moto Park Kraków spółka z ograniczoną odpowiedzialnością spółka komandytowa, przeznaczono na organizację i przeprowadzenie szkoleń w zakresie bezpieczeństwa ruchu drogowego dla:
 - 120 motocyklistów pn. „Bezpiecznie na dwóch kołach”;
 - 20 kierowców powyżej 60. roku życia pn. „Szczęśliwa 60-tka”;
 - 165 kierowców pn. „Nie daj się zaskoczyć zimie”.
26. 16 000,00 zł brutto dla Dreamotor Łukasz Bednarz, przeznaczono na organizację i przeprowadzenie czterech warsztatów z obsługi i eksploatacji motocykli łącznie dla 60. Motocyklistów.
27. 16 782,12 zł brutto dla firmy COCON Systemy Komputerowe Sp. z o.o. Sp. K., przeznaczono na zakup trzech zestawów komputerowych na bieżące potrzeby Programu pn. „Bezpieczny Kraków”.
28. 1 19,97 zł brutto dla firmy P.U.H. Kingwash Krzysztof Orlikowski, przeznaczono na zakup trzech naklejek ochronnych na laptopy wykorzystywane w ramach Programu pn. „Bezpieczny Kraków”.
29. 40 000,00 zł brutto dla JT Production Jarosław Tworzydło, przeznaczono na usługę marketingowo-reklamową - tworzenie filmów oraz zdjęć podczas realizowanych projektów Programu pn. „Bezpieczny Kraków” w 2022 roku.

30. 8 500,00 zł brutto dla Katarzyna Dragović, przeznaczono na organizację i przeprowadzenie dedykowanego szkolenia dotyczącego planowania, organizacji, zarządzania projektami eventowymi: efektywny event manager dla pracowników Wydziału Bezpieczeństwa i Zarządzania Kryzysowego UMK w ramach Programu pn. „Bezpieczny Kraków”.
31. 7 257,00 zł brutto dla firmy COCONUT sp. z o.o., przeznaczono na organizację i przeprowadzenie dedykowanego szkolenia dotyczącego nowoczesnego marketingu (prowadzenie social mediów tj. Facebook, Instagram, YouTube) dla pracowników Wydziału Bezpieczeństwa i Zarządzania Kryzysowego UMK w ramach Programu pn. „Bezpieczny Kraków”.
32. 3 075,00 zł brutto dla "Smart and Young Tomasz Smarzyński", przeznaczono na poprowadzenie 10 odcinków podcastów pn. „Wentyl Bezpieczeństwa”, tj. rozmów o bezpieczeństwie.
33. 20 000,00 zł brutto dla Karoliny Koczyby, przeznaczono na świadczenie usług w charakterze Lidera, koordynującego wykonanie Celu szczegółowego V: Promocja Programu wśród mieszkańców Krakowa, w ramach Programu poprawy bezpieczeństwa dla miasta Krakowa na lata 2022-2024 pn. „Bezpieczny Kraków”.
34. 119 310,00 zł brutto dla firmy LIARD Sp. z o.o., przeznaczono na produkcję filmu podsumowującego działania podjęte w roku 2022 w ramach Programu pn. „Bezpieczny Kraków”.
35. 7 640,00 zł brutto dla firmy KUKLARESTO Marcin Kukła, przeznaczono na usługę gastronomiczną dla 20 osób podczas uroczystego przekazania defibrylatorów treningowych dla organizacji pozarządowych i instytucji miejskich oraz dla 70 osób podczas uroczystego przekazania książek w ramach projektu „ABC Empatii” oraz „ABC Ekonomii”.
36. 20 000,00 zł brutto dla firmy ŚLĄSKI INSTYTUT SZKOLEŃ I TŁUMACZEŃ LESZEK KAZIMIERSKI, przeznaczono na organizację szkoleń antyterrorystycznych dla 200 pracowników UMK.
37. 21 131,40 zł brutto dla firmy FOLWARK ZALESIE WŁADYSŁAW ŁAZARSKI, ALEKSANDER MICHALSKI, NELLY MICHALSKA I WSPÓLNICY SPÓŁKA JAWNA, przeznaczono na wynajem dwóch sal konferencyjnych wraz z zabezpieczeniem organizacyjnym na potrzeby przeprowadzenia Konferencji podsumowującej działania Programu poprawy bezpieczeństwa dla miasta Krakowa na lata 2022-2024 pn. „Bezpieczny Kraków”.

38. 114 457,50 zł brutto dla firmy AGENCJA REKLAMOWA SOLIDES DOMINIK MAŚLERZ przeznaczono na zakup gadżetów na potrzeby Programu poprawy bezpieczeństwa dla miasta Krakowa na lata 2021-2024 pn. „Bezpieczny Kraków”.
39. 2 000,00 zł brutto dla firmy "Smart and Young Tomasz Smarzyński" przeznaczono na wykonanie usługi polegającej na prowadzeniu zapowiedzi konferansjerskiej podczas Podsumowania Programu poprawy bezpieczeństwa dla miasta Krakowa na lata 2022-2024 pn. „Bezpieczny Kraków”, które odbyło się 9 grudnia 2022 r. w Folwarku Zalesie (Grajów 150, 32-020 Wieliczka).
40. 16 900,00 zł brutto dla firmy AMER EVENT MICHAŁ MOTŁAWSKI” przeznaczono na wykonanie usługi polegającej na organizacji i przeprowadzeniu warsztatów teambuildingowych podczas podsumowania Programu Poprawy Bezpieczeństwa dla miasta Krakowa na lata 2022-2024 pn. „Bezpieczny Kraków”, które odbyło się 9 grudnia 2022 r. w Folwarku Zalesie (Grajów 150, 32-020 Wieliczka).
41. 46 273,58 zł brutto dla firmy LIARD SP. Z O.O. przeznaczono na produkcję filmu dotyczącego kampanii społecznej pn. „112 – numer, który ratuje życie”.
42. 101 475,00 zł brutto dla firmy LIARD SP. Z O.O. przeznaczono na produkcję trzech krótkich filmów pn. „Świadomy świadek” na potrzeby kampanii społecznej.

XXIII. Program profilaktyki przeciwpożarowej obiektów Gminy Miejskiej Kraków.

Koordynator: Wydział Bezpieczeństwa i Zarządzania Kryzysowego.

Przyjęty uchwałą Nr CXVI/1209/06 Rady Miasta Krakowa z 13 września 2006 r. w sprawie przyjęcia „Programu profilaktyki przeciwpożarowej obiektów Gminy Miejskiej Kraków”.

Program realizowany jest w odniesieniu do gminnych jednostek organizacyjnych, podmiotów gospodarczych oraz budynków mieszkalnych stanowiących własność lub współwłasność Gminy Miejskiej Kraków.

Ilość obiektów podlegających nadzorowi z tytułu posiadanych przez Gminę Miejską Kraków praw własności lub współwłasności wynosi ok. 2500 obiektów.

Działania te obejmują między innymi:

- prowadzenie czynności kontrolnych jednostek, obiektów w zakresie stopnia przestrzegania przepisów przeciwpożarowych,
- kontrole przygotowania budynku na wypadek pożaru poprzez udział w ćwiczeniach ewakuacyjnych.

- prowadzenie szkoleń dyrektorów placówek oświatowych, kierowników jednostek organizacyjnych gminy, podczas prowadzonych kontroli w zakresie ochrony przeciwpożarowej,

- działalność popularyzatorska skierowana do dzieci szkół podstawowych poprzez organizowanie konkursów wiedzy o ochronie przeciwpożarowej.

W okresie od 1 stycznia 2022 r. do 31 grudnia 2022 r. przeprowadzono 165 kontroli w zakresie stopnia przestrzegania przepisów przeciwpożarowych (kontrole kompleksowe - 141, kontrole sprawdzające - 24).

Kontrolą objęto: domy pomocy społecznej, zespoły szkół ogólnokształcących, licea ogólnokształcące, zespoły szkół zawodowych, szkoły podstawowe, przedszkola, żłobki, specjalne ośrodki szkolno-wychowawcze.

W wyniku przeprowadzonych kontroli stwierdzono 116 usterek i nieprawidłowości w przeciwpożarowym zabezpieczeniu obiektów.

Stwierdzone nieprawidłowości to: usterka lub brak badań instalacji elektrycznej (9), usterka lub brak badań instalacji odgromowej (5), brak badań lub niesprawna instalacja oświetlenia awaryjnego (14), brak badań stanu technicznego głównego/przeciwpożarowego wyłącznika prądu (11), brak obudowy klatek schodowych oraz przekroczenie długości dojść ewakuacyjnych (24), brak aktualizacji instrukcji bezpieczeństwa pożarowego (10), niekompletne oznakowania dróg ewakuacyjnych (3), brak oznakowania przeciwpożarowego wyłącznika prądu (6), niewystarczająca ilość podręcznego sprzętu gaśniczego (1), usterka lub brak badań instalacji hydrantowej (6), usterka lub brak badań instalacji przewodów kominowych (4), brak badań lub brak instalacji systemu oddymiania (14), nieprzeprowadzenie ćwiczeń ewakuacyjnych (9).

W związku z powyższym wydano 67 zaleceń pokontrolnych, zobowiązując kierowników i dyrektorów jednostek do usunięcia stwierdzonych nieprawidłowości w określonym czasie.

Przeprowadzono 24 kontroli sprawdzających realizację wydanych zaleceń pokontrolnych.

Wydane zalecenia pokontrolne w większości zostały wykonane. Część z nich znajduje się w trakcie realizacji, z uwagi na sytuację finansową jednostek kontrolowanych - brak środków.

Z wnioskiem o prolongatę terminu wykonania zaleceń pokontrolnych wystąpiły 3 skontrolowane jednostki. Biorąc pod uwagę przedstawione uzasadnienie, wnioski zostały rozpatrzone pozytywnie.

Inspektorzy WBiZK UMK współorganizowali i uczestniczyli w przeprowadzeniu 12 ćwiczeń ewakuacyjnych mających na celu praktyczne sprawdzenie warunków i organizacji ewakuacji.

Wraz z Wydziałem Obsługi Urzędu przeprowadzono ćwiczenia ewakuacyjne w budynkach UMK przy ul. Wielopole 17A oraz ul. Mogiłskiej 41. Ponadto inspektorzy WBiZK UMK brali udział w ćwiczeniach ewakuacyjnych jako obserwatorzy i doradcy w następujących lokalizacjach: Szkoła Podstawowa nr 62 przy ul. Ćwikłowej 1, Szkoła Podstawowa nr 50 przy ul. Katowickiej 50, Szkoła Podstawowa nr 93 przy ul. Szlachtowskiego 31, XIV Liceum Ogólnokształcące przy ul. Chełmońskiego 24, II Liceum Ogólnokształcące przy ul. Sobieskiego 9, Zespół Szkół Mechanicznych nr 1 przy al. Mickiewicza 5, Zespół Szkół Geodezyjno-Drogowych i Gospodarki Wodnej przy ul. Lea 235, Specjalny Ośrodek Szkolno-Wychowawczy pn. Centrum Autyzmu przy ul. Spadochroniarzy 1 oraz Szopkarzy 8, Dom Pomocy Społecznej przy ul. Babińskiego 25.

Przeprowadzono 165 konsultacji obejmujących zmiany w aktualnie obowiązujących przepisach przeciwpożarowych, aktualizację Instrukcji Bezpieczeństwa Pożarowego, nieprawidłowości na drogach ewakuacyjnych w obiektach, oraz organizację ćwiczeń ewakuacyjnych.

W okresie od 24 października do 7 grudnia 2022 roku została przeprowadzona kolejna, XIII edycja Konkursu Wiedzy o Ochronie Przeciwożarowej. Organizatorem konkursu był Wydział Bezpieczeństwa i Zarządzania Kryzysowego Urzędu Miasta Krakowa we współpracy z Wydziałem Edukacji UMK oraz Komendą Miejską Państwowej Straży Pożarnej w Krakowie. Celem konkursu było nabycie i pogłębienie wiedzy na temat zagrożeń powodowanych przez pożary, propagowanie bezpiecznego zachowania oraz właściwego postępowania podczas wystąpienia zagrożeń. Adresatami konkursu byli uczniowie klas IV szkół podstawowych.

W konkursie brało udział 8 szkół podstawowych: Szkoła Podstawowa nr 27, Szkoła Podstawowa nr 132, Szkoła Podstawowa nr 31, Szkoła Podstawowa nr 22, Szkoła Podstawowa nr 85, Szkoła Podstawowa nr 53, Szkoła Podstawowa nr 106, Szkoła Podstawowa nr 58, w sumie - 22 oddziały (447 dzieci).

Materiały dydaktyczne do prowadzenia zajęć zostały przekazane bezpłatnie uczestnikom konkursu przez Wydział Bezpieczeństwa i Zarządzania Kryzysowego. Przygotowanie dzieci do konkursu przeprowadzili kadeci ze Szkoły Aspirantów PSP w Krakowie oraz nauczyciele szkolnych komisji konkursowych.

W dniu 7 grudnia 2022 roku o godz. 10.00 na Sali Konferencyjno-Szkoleniowej w Budynku UMK, osiedle Zgody 2, został przeprowadzony konkurs finałowy.

Zgodnie z rozdziałem VI, Sprawozdawczość, uchwały Nr CXVI/1209/06 Rady Miasta Krakowa z dnia 13 września 2006 roku, w sprawie przyjęcia „Programu Profilaktyki

Przeciwpozarowej obiektów Gminy Miejskiej Kraków” sprawozdanie z realizacji programu za 2022 rok zostało przedłożone Prezydentowi Miasta Krakowa.

Pozostałe działania na rzecz poprawy bezpieczeństwa i porządku publicznego, podejmowane w 2022 r.:

1. 80 000 zł przeznaczono na organizację dodatkowych płatnych patroli przeprowadzanych przez funkcjonariuszy Wydziału Ruchu Drogowego Komendy Miejskiej Policji w Krakowie w ramach realizacji zadań, dotyczących bezpieczeństwa w ruchu drogowym.
2. 324 000,00 zł przekazano dla Komendy Miejskiej Policji w Krakowie z przeznaczeniem na organizację dodatkowo płatnych patroli funkcjonariuszy Policji w Krakowie przeprowadzonych w ramach realizacji zadań statutowych Rad Dzielnic oraz Budżetu Obywatelskiego.
3. 129 995,54 zł przekazano na realizację staży adaptacyjnych policjantów przebywających w służbie przygotowawczej na terenie Miasta Krakowa.
4. 105 855 zł przekazano na zakup radiowozu nieoznakowanego segmentu C dla Komendy Miejskiej Policji.
5. 105 855 zł przekazano na zakup radiowozu nieoznakowanego segmentu C dla Komisariatu Policji VI.
6. 19 400 zł przeznaczono na zakup urządzenia do analizy środków odurzających w ślinie typu SOTOXA dla Komisariatu Policji I.
7. 23 003,59 zł przekazano na zakupy bieżące dla Komendy Miejskiej Policji ze środków Dzielnic (materiały profilaktyczne, narkotesty, alkomaty, latarki itp.).
8. 44 844,98 zł przeznaczono na zakup i montaż klimatyzacji w Komisariacie Policji VI.

XV. Program Remontowy Zasobu Mieszkaniowego Gminy Miejskiej Kraków.

Koordynator: Zarząd Budynków Komunalnych.

W 2022 roku, zgodnie z uchwałą Nr LXX/913/09 Rady Miasta Krakowa z dnia 29 kwietnia 2009 roku w sprawie kierunków działania dla Prezydenta Miasta Krakowa w zakresie przygotowania Programu Remontowego Zasobu Mieszkaniowego Gminy Miejskiej Kraków (z późn. zm.), Zarząd Budynków Komunalnych w Krakowie opracował, na podstawie zaktualizowanego wykazu potrzeb remontowych oraz przyznanych na ten cel środków budżetowych, plan remontów nieruchomości stanowiących własność GMK – do realizacji w roku budżetowym.

Potrzeby w zakresie remontów budynków i lokali mieszkalnych określone są na podstawie stanu technicznego budynków i lokali pozostających w zarządzie ZBK, w oparciu o wyniki okresowych przeglądów technicznych wykonywanych zgodnie z art. 62 ustawy z dnia 7 lipca 1994 r. Prawo Budowlane (tekst jednolity: Dz. U. z 2003 Nr 207, poz. 2016 z późn. zm.), a także na podstawie wyników ekspertyz, nakazów instytucji zewnętrznych oraz systematycznych kontroli budynków dokonywanych przez Inspektorów Nadzoru Inwestorskiego Zarządu Budynków Komunalnych w Krakowie.

Na dzień 01.01.2022 roku w budynkach zarządzanych przez ZBK oraz w zasobach, w stosunku do których ZBK pełni rolę wynajmującego, znajdowało się łącznie 15 557 lokali mieszkalnych, z czego 14 893 lokale stanowiły mieszkaniowy zasób Gminy Miejskiej Kraków.

W 2022 roku, na bieżące prace remontowe Zarząd Budynków Komunalnych w Krakowie wydatkował kwotę 20 737 676 zł, z czego wydatki na gminny zasób mieszkaniowy (budynki i lokale) stanowiły kwotę 15 298 265 zł.

W ramach tych środków zrealizowano:

- remonty bieżące budynków - 2 462 562 zł.

W budynkach komunalnych przeprowadzono prace obejmujące: roboty ogólnobudowlane, w tym remonty stopni klatek schodowych, naprawy schodów zewnętrznych, tynków wewnętrznych, remonty korytarzy, zabezpieczenie elewacji, rozbiórki, roboty malarskie (w tym usuwanie napisów) i odgrzybieniuowe.

Łącznie zrealizowano 55 remontów instalacji wodno-kanalizacyjnej, gazowej i c.o., instalacji elektrycznej, oświetleniowej i domofonowej oraz odgromowej (w tym usuwanie awarii).

Prowadzono również prace remontowe z zakresu robót stolarsko - ślusarskich obejmujących m.in. wymianę stolarki okiennej na częściach wspólnych oraz wymianę bram wejściowych. Realizowano także prace w zakresie napraw dróg i chodników.

Opracowano 9 projektów, audytów i programów konserwatorskich.

Zlecono także wykonanie 6 różnego rodzaju orzeczeń, opinii mykologicznych, kominiarskich oraz ekspertyz.

- remonty lokatorskie - 1 518 609 zł.

W ciągu roku, w 89 lokalach mieszkaniowego zasobu Gminy Miejskiej Kraków wymieniono łącznie 271 sztuk okien, a w 98 lokalach zamontowano 154 sztuk wodomierzy.

Oprócz tego, w 465 lokalach omawianego zasobu zrealizowano też remonty obejmujące: wymianę drzwi wejściowych, stolarki okiennej, roboty stolarsko-murarskie, malarskie, naprawę (wymianę/uporządkowanie) instalacji wodno-kanalizacyjnej, c.o., gazowej,

elektrycznej, kontrolę szczelności instalacji gazowej wraz z jej doszczelnieniem, wymiana/montaż wodomierzy, usuwanie awarii.

- remonty pustostanów – 11 317 094 zł.

W roku 2022 w ramach posiadanych środków, wyremontowano 394 pustostany.

W latach 2014 – 2022 wyremontowano łącznie 2 609 pustostanów.

W roku 2022 na mieszkaniowym zasobie Gminy Miejskiej Kraków realizowano również prace o charakterze inwestycyjnym. Poniesiono z tego tytułu wydatki w wysokości 1 345 477 zł.

W ramach tych wydatków zrealizowano prace z zakresu modernizacji wewnętrznych sieci instalacji, termomodernizacji budynków komunalnych, przebudowy lokali komunalnych, zmiany sposobu ogrzewania na ekologiczne oraz modernizacji dźwigów osobowych w wybranych budynkach. Wykonano również szereg projektów dotyczących wykonania przyłączy do budynków, przebudowy lokali komunalnych oraz budowy altan śmietnikowych.

XXVI. Wieloletni program gospodarowania mieszkaniowym zasobem Gminy Miejskiej Kraków oraz zasobem tymczasowych pomieszczeń na lata 2021-2025.

Koordynator: Wydział Mieszkalnictwa.

Przyjęty uchwałą Nr LIV/1486/21 Rady Miasta Krakowa z dnia 24 marca 2021 roku w sprawie przyjęcia Wieloletniego programu gospodarowania mieszkaniowym zasobem Gminy Miejskiej Kraków oraz zasobem tymczasowych pomieszczeń na lata 2021-2025.

Zgodnie z Rozdziałem VII załącznika do uchwały Nr LIV/1486/21 Rady Miasta Krakowa Prezydent Miasta Krakowa jest obowiązany przedstawić Radzie Miasta Krakowa raporty z realizacji Wieloletniego programu gospodarowania mieszkaniowym zasobem Gminy Miejskiej Kraków oraz zasobem tymczasowych pomieszczeń na lata 2021-2025 corocznie do 31 maja. Raporty za poszczególne lata funkcjonowania programu po ich opracowaniu i przedstawieniu Radzie, są publikowane w Biuletynie Informacji Publicznej Miasta Krakowa. Raport za 2022 rok jest aktualnie w trakcie opracowywania.

Należy zaznaczyć, iż zgodnie z Rozdziałem III załącznika do uchwały Nr LIV/1486/21 Rady Miasta Krakowa podstawowym źródłem finansowania gospodarki mieszkaniowej na lata 2021-2025 jest Budżet Miasta Krakowa, a środki zewnętrzne zostały wskazane jako źródło dodatkowe.

XXVII. Ocena aktualności Studium uwarunkowań i kierunków zagospodarowania przestrzennego Miasta Krakowa oraz miejscowych planów zagospodarowania przestrzennego.

Koordinator: Wydział Planowania Przestrzennego.

W odniesieniu do uchwały Nr CXIII/2957/18 Rady Miasta Krakowa z dnia 10 października 2018 r. w sprawie aktualności Studium uwarunkowań i kierunków zagospodarowania przestrzennego Miasta Krakowa oraz miejscowych planów zagospodarowania przestrzennego informuję, że spośród prowadzonych w 2022 r. 81 postępowań planistycznych uchwalono 17 planów miejscowych.

Powierzchnia planów miejscowych zrealizowanych przez Wydział Planowania Przestrzennego w 2022 r. wyniosła 1 524,2 ha co stanowi ok. 4,7% powierzchni Krakowa.

Na koniec 2022 r. obowiązującymi miejscowymi planami zagospodarowania przestrzennego objęte było 75,6% powierzchni Krakowa (247 planów obowiązujących o łącznej powierzchni 24 704,5 ha).

W 2022 r. Rada Miasta Krakowa podjęła 17 uchwał w sprawie przystąpienia do sporządzenia miejscowych planów zagospodarowania przestrzennego. Część spośród nich pokrywa się obszarem z dotychczas obowiązującymi planami miejscowymi.

Reasumując należy wskazać, że na koniec 2022 r. ok. 91 % powierzchni miasta objęte zostało obowiązującymi bądź sporządzanymi miejscowymi planami zagospodarowania przestrzennego.

Koszty na opracowania do planów miejscowych w ramach umów wieloletnich w 2022 r. wyniosły 51 660 zł.

XXVIII. Program dostosowania komunikacji miejskiej do obsługi osób niepełnosprawnych.

Koordinator: Pełnomocnik Prezydenta Miasta ds. Problematyki Osób Niepełnosprawnych – Wydział Polityki Społecznej i Zdrowia.

Przyjęty uchwałą Nr LX/775/08 Rady Miasta Krakowa z dnia 17 grudnia 2008 r.

Działania związane z dostosowaniem komunikacji miejskiej do obsługi osób niepełnosprawnych zostały włączone do Powiatowego Programu Działań na Rzecz Osób Niepełnosprawnych, jako oddzielne zadania i są sprawozdawane Radnym do 28 kwietnia 2023r. W 2022 roku w zakresie dostosowania komunikacji miejskiej do potrzeb osób niepełnosprawnych wykonano następujące zadania: kontynuowano roboty budowlane

w ramach inwestycji pn. „Budowa linii tramwajowej KST etap III (Os. Krowodrza Górka – Górka Narodowa) wraz z budową dwupoziomowego skrzyżowania w ciągu ul. Opolskiej w Krakowie”. „Rozbudowa al. 29-Listopada (odcinek ul. Opolska – granica miasta),”Budowa układu komunikacyjnego dla obsługi Szpitala Uniwersyteckiego w Krakowie-Prokocimiu,,. ZTP wymaga od operatorów KMK taboru dostosowanego do wymagań osób o obniżonej mobilności.

Wymóg zakupu taboru niskopodłogowego oraz posiadania wyznaczonych miejsc dla osób korzystających z wózków inwalidzkich lub dziecięcych (specjalne oznaczenia).

Modernizacja posiadanego taboru, w zakresie poprawy dostępności taboru dla osób o obniżonej mobilności. Informacja pasażerska (wizualna) dostosowana do osób niepełnosprawnych:

- tablice LED w kolorze pomarańczowym;
- czcionki bezszeryfowe;
- duże rozmiary wyświetlaczy i czcionek.

Informacja pasażerska (głosowa) dostosowana do osób niepełnosprawnych:

- wymóg posiadania wewnętrznej informacji głosowej, informującej o przystankach;
- wymóg posiadania zewnętrznej informacji głosowej, informującej o pojeździe, który przyjechał na przystanek (numer linii i kierunek).

Wymaga się, by na przystankach tramwajowych znajdowały się wyświetlacze informacji pasażerskiej, wyposażone w moduł syntezy głosowej (na żądanie – przyciskiem) – aktualnie 339 tablic (informacja uzyskana z ZDMK).

XXIX. Program wsparcia rodzin z niepełnosprawnym dzieckiem.

Koordynator: Wydział Polityki Społecznej i Zdrowia.

Przyjęty uchwałą Nr LXXIII/1763/17 Rady Miasta Krakowa z dnia 31 maja 2017 r. w sprawie wprowadzenia i realizacji programu pod nazwą Kraków dla Rodziny „N”. Zmieniony uchwałą Nr CVIII/2837/18 Rady Miasta Krakowa z dnia 29 sierpnia 2018 roku w sprawie zmiany uchwały Nr LXXIII/1763/17 Rady Miasta Krakowa z dnia 31 maja 2017 r. w sprawie wprowadzenia i realizacji programu pod nazwą Kraków dla Rodziny „N”.

Program skierowany jest do krakowskich rodzin z niepełnosprawnym dzieckiem oraz placówek opiekuńczo-wychowawczych typu rodzinnego (rodzinne domy dziecka), prowadzonych przez Gminę Miejską Kraków lub na jej zlecenie. Potwierdzeniem przysługujących w ramach programu zniżek, ulg, preferencji i uprawnień jest ważna Krakowska Karta Rodziny z Niepełnosprawnym Dzieckiem. wydawana w formie spersonalizowanej karty

identyfikacyjnej. 2 listopada 2017 r. rozpoczęto przyjmowanie wniosków w ramach Kraków dla Rodziny „N”, natomiast 2 listopada 2018 roku przyjmowanie wniosków w ramach rozszerzonej formuły:

- ilość wydanych kart (01.01.2022 -31.12.2022 r.): 3733 szt.

Zakładane cele realizacji programu Kraków dla Rodziny N” są stopniowo osiągame.

XXX. Program „Otwarty Kraków”.

Koordinator: Wydział Polityki Społecznej i Zdrowia.

Przyjęty uchwałą Nr LII/964/16 Rady Miasta Krakowa 14 września 2016 r. w sprawie przyjęcia Programu "Otwarty Kraków".

Sprawozdanie z realizacji uchwały jest przygotowywane do 30 kwietnia roku następnego. Zadania wieloletnie przewidziane w ramach programu to uruchomienie Centrum Wielokulturowego z Punktem Informacyjnym dla Obcokrajowców. Zadanie w trybie wieloletnim jest realizowane na podstawie umowy dotacyjnej, zawartej z organizacją pozarządową w trybie ustawy o działalności pożytku publicznego i o wolontariacie, na okres: od dnia 1 stycznia 2022 r. do dnia 31 grudnia 2023 r. Kwota dofinansowania na cały okres realizacji: 1 000 000 zł.

XXXI. Wieloletni Program Współpracy Gminy Miejskiej Kraków z organizacjami pozarządowymi na lata 2019-2022.

Koordinator: Wydział Polityki Społecznej i Zdrowia.

Przyjęty uchwałą Nr IV/79/19 Rady Miasta Krakowa z dnia 9 stycznia 2019 r. w sprawie przyjęcia "Wieloletniego Programu Współpracy Gminy Miejskiej Kraków z organizacjami pozarządowymi na lata 2019-2022".

Zadania Programu są realizowane i sprawozdawane, co roku w ramach realizacji rocznych programów współpracy GMK z organizacjami pozarządowymi oraz podmiotami określonymi w art. 3 ust. 3 ustawy z dnia 24 kwietnia 2003 r. o działalności pożytku publicznego.

XXXII. Program aktywnego uczestnictwa młodzieży w życiu miasta „Młody Kraków 2.0” na lata 2019-2023.

Koordinator: Wydział Polityki Społecznej i Zdrowia.

Przyjęty uchwałą Nr VII/125/19 Rady Miasta Krakowa z dnia 13 lutego 2019 r. w sprawie przyjęcia Programu aktywnego uczestnictwa młodzieży w życiu miasta „Młody Kraków 2.0” na lata 2019-2023.

Celem głównym Programu jest stworzenie warunków do aktywnego uczestnictwa w życiu miasta młodzieży, mieszkającej, uczącej się lub pracującej w Krakowie oraz wzmacnianie u niej postaw zaangażowania obywatelskiego, przedsiębiorczości i otwartości na innych.

Realizowany poprzez cele szczegółowe:

- 1) PRZESTRZEŃ DLA MŁODYCH. Poszerzenie dostępu do oferty rozwojowej i edukacyjnej młodzieży oraz wyrównywanie szans rozwojowych i edukacyjnych młodzieży z różnych środowisk, W Krakowie działają obecnie trzy pracownie: Pracownia Młodych na osiedlu Piastów 22, Pracownia Młodych na Zachodniej, Pracownia Młodych na Kozłówce;
- 2) MŁODZIEŻ DZIAŁA LOKALNIE. Budowanie postawy obywatelskiej oraz współodpowiedzialności za szkołę, dzielnicę i miasto,
- 3) GŁOS MŁODYCH W MIEŚCIE. Tworzenie warunków dla młodzieży do wyrażania swoich opinii na temat rozwoju miasta oraz współtworzenia działań i polityk miejskich,
- 4) KULTURA (DLA) MŁODZIEŻY. Poszerzenie dostępu do kultury dla młodzieży oraz tworzenie warunków do tworzenia kultury przez młodzież,
- 5) MŁODZI NA RYNKU PRACY. Budowanie postawy przedsiębiorczej wśród młodzieży oraz zachęcanie do uczestnictwa w życiu społecznym poprzez pracę,
- 6) PARTNERSTWO DLA MŁODYCH. Budowanie sieci współpracy instytucji i osób pracujących z młodzieżą oraz docenianie pracy oraz podnoszenie kompetencji osób pracujących z młodzieżą i zaangażowanych w budowanie postaw obywatelskich młodzieży.

Odbiorcami Programu jest młodzież mieszkająca, ucząca się lub pracująca w Krakowie z wieku 13-26 lat, ze szczególnym naciskiem na młodzież w wieku szkolnym. Drugą grupą docelową programu są osoby pracujące z młodzieżą – te, które, na co dzień pracują z osobami w wieku 13-26 lat, przede wszystkim: nauczyciele, pracownicy świetlic szkolnych, pracownicy instytucji, takich jak biblioteki, domu kultury, kluby młodzieżowe, pracownicy organizacji, które działają na rzecz młodzieży.

W roku 2022 zaplanowane działania w ramach programu zostały zrealizowane. Dodatkowo, zrealizowano wydarzenia, które również wpisują się w program Młody Kraków 2.0. tj. III edycja Festiwalu Młodych Twórców; maraton projektów młodzieżowych „YouthKraHack. Kraków o jakim marzysz!”; kampania promująca postawę przedsiębiorczości wśród młodzieży „Czas na STARTUP!”; konkurs „#BOmłodzi” promujący Budżet Obywatelski;

międzynarodowy projekt UNICEF wspierający uchodźców z Ukrainy na terenie Krakowa; „Festiwal Sportów Miejskich YOO!” promujący działania na rzecz sportu.

XXXII. Gminny Program Aktywności Społecznej i Integracji Osób Starszych na lata 2021 – 2025 PASIOS.

Koordinator: Wydział Polityki Społecznej i Zdrowia.

Przyjęty uchwałą Nr LII/1454/21 Rady Miasta Krakowa z dnia 27 stycznia 2021 r.

Program skierowany jest do mieszkańców Gminy Miejskiej Kraków, którzy osiągnęli wiek 60 lat. Jego celem jest poprawa jakości i poziomu życia tej grupy społecznej poprzez promowanie aktywności osób starszych, dbałości o stan zdrowia, edukacji oraz integracji międzypokoleniowej.

Celem programu jest poprawa jakości i poziomu życia starszych mieszkańców Krakowa poprzez promowanie aktywności osób starszych, dbałości o stan zdrowia, edukacji oraz integracji międzypokoleniowej.

Głównym celem Programu jest przeciwdziałanie wykluczeniu społecznemu seniorów w Krakowie dla godnego starzenia, realizowane poprzez:

1. Podniesienie poziomu świadomości seniorów na temat działań podejmowanych przez miasto na rzecz seniorów i we współpracy z seniorami.
2. Podniesienie poziomu aktywności społecznej seniorów.
3. Zwiększenie liczby gminnych programów polityki zdrowotnej i programów profilaktycznych w obszarze zdrowia realizowanych na rzecz seniorów.
4. Rozszerzanie pakietu drobnych usług społecznych realizowanych na rzecz seniorów oraz oferty pomocowej dla seniorów.
5. Podejmowanie działań na rzecz podnoszenia poziomu bezpieczeństwa seniorów.

XXXIII. Programy polityki zdrowotnej.

Koordinator: Wydział Polityki Społecznej i Zdrowia.

1. Program szczepień ochronnych przeciw grypie po 65 roku życia

Głównym celem szczepień ochronnych przeciwko grypie jest zapobieganie zachorowaniom na grypę, a tym samym zmniejszenie ryzyka ciężkiego przebiegu choroby, wystąpienia powikłań i redukcja związanej z tym śmiertelności. We wszystkich rekomendacjach dotyczących ww. szczepień, grupa osób po 65 roku życia jest wskazywana na pierwszym miejscu.

W 2022 roku z Programu skorzystało 3 256 osób.

Koszt realizacji Programu w 2022 roku wyniósł 387 135 zł, w tym ze środków dzielnic: 64 885 zł.

2. Program dzienny dom opieki medycznej w Gminie Miejskiej Kraków

Zadania realizowane przez dzienny dom opieki medycznej przyczyniają się do rozwoju zdeinstytucjonalizowanych form opieki, które zapobiegają umieszczeniu osób zależnych w zakładach stacjonarnych w szczególności na oddziałach szpitalnych, co umożliwia im życie w społeczeństwie z zapewnieniem odpowiedniego wsparcia. Ponadto oferowane rozwiązania pozwalają osobom sprawującym opiekę nad rodzicami lub innymi osobami zależnymi na godzenie życia zawodowego z rodzinnym np. podjęcie lub kontynuowanie zatrudnienia.

W 2022 roku program realizowany był przez Miejskie Centrum Opieki dla Osób Starszych, Przewlekle Niepełnosprawnych i Niesamodzielnych w Krakowie.

W trakcie pobytu pacjenci Dziennego Domu Opieki Medycznej mają zapewnioną m.in. opiekę pielęgnarską wraz z edukacją dotyczącą samoopieki i samopielęgnacji, a także intensywną rehabilitację, która dostosowana jest do ich aktualnych potrzeb, w ramach której udzielana jest również pomoc w doborze wyrobów medycznych. Ponadto, świadczenia zdrowotne realizowane w ramach Dziennego Domu Opieki Medycznej mają na celu stymulację procesów poznawczych chorych, a także przygotowania rodziny i opiekunów pacjenta do kontynuacji opieki. Jednorazowo w Dziennym Domu Opieki Medycznej przebywa do 12 osób. Czas trwania pobytu w Dziennym Domu Opieki Medycznej jest ustalany indywidualnie przez zespół terapeutyczny i nie może być krótszy niż 30 dni roboczych i dłuższy niż 90 dni roboczych. W pierwszym miesiącu, pacjenci przebywają w Dziennym Domu Opieki Medycznej przez 5 dni w tygodniu przez 8 godzin dziennie, następnie w zależności od poprawy stanu zdrowia, liczba i częstotliwość udzielanych świadczeń może być stopniowo zmniejszana w zależności od potrzeb indywidualnych każdego pacjenta, jednak nie może odbywać się w czasie krótszym niż 4 godziny dziennie.

W 2022 roku z Programu skorzystały 52 osoby.

Koszt realizacji Programu w 2022 roku wyniósł 900 000 zł.

3. Program prewencji otyłości oraz wczesnego wykrywania zaburzeń lipidowych i nadciśnienia tętniczego u dzieci (II etap)

Nadwaga, otyłość i nadciśnienie tętnicze stały się w ostatnich dekadach jednymi z najważniejszych epidemiologicznie problemów zdrowotnych na świecie, w tym także i w Polsce. W ciągu ostatnich 20-30 lat w Polsce 3-krotnie zwiększyła się liczba dzieci z nieprawidłową wagą i nadciśnieniem tętniczym.

Program skierowany jest do dzieci w wieku 7-8 lat i 13-14 lat uczęszczających do szkół podstawowych w Krakowie podlegających Gminie Miejskiej Kraków i ma na celu poprawę stanu zdrowia dzieci poprzez przeprowadzenie kompleksowej interwencji polegającej na wychwyceniu grupy dzieci z nadwagą, otyłością z lub bez nadciśnienia i objęcie ich kompleksowym programem edukacyjno-zdrowotnym.

W 2022 r. zrealizowano II etap Programu, który polegał na przeprowadzeniu interwencji zdrowotno-edukacyjnych wśród dzieci, u których stwierdzono nadwagę, otyłość z lub bez nadciśnienia tętniczego w ramach badań przesiewowych przeprowadzonych w I etapie Programu. Realizatorem II etapu Programu był Szpital Specjalistyczny im. S. Żeromskiego SPZOZ w Krakowie. W ramach II etapu Programu interwencje zdrowotno-edukacyjne zakładały przeprowadzenie szeregu konsultacji m.in. lekarskich, dietetycznych, psychologicznych oraz rehabilitacyjnych, w ramach których oceniane były efekty i skuteczność wprowadzanych zaleceń.

W 2022 roku z Programu skorzystało 50 osób w ramach II etapu.

Koszt realizacji Programu w 2022 roku wyniósł 61 300 zł.

4. Program profilaktyki zachorowań na gripę dla dzieci w wieku 6-60 miesięcy w Gminie Miejskiej Kraków

Przyjęty uchwałą Nr LXIV/1844/21 Rady Miasta Krakowa z dnia 25 sierpnia 2021 r.

W ramach rozstrzygniętego konkursu ofert w 2021 r. wybrano jednego realizatora, tj. Szpital Specjalistyczny im. Stefana Żeromskiego SPZOZ z siedzibą w Krakowie, z którym w dniu 23 listopada 2021 r. zawarto umowę na realizację programu do dnia 30 czerwca 2023 r.

Celem Programu jest zwiększenie odporności osobniczej na zakażenia wirusem grypy w populacji docelowej u dzieci w wieku 6-60 miesięcy zamieszkałych na terenie Krakowa, poprzez przeprowadzenie skutecznych szczepień. Ze względu na niedojrzałość układu immunologicznego, zakażenia grypowe najczęściej występują u dzieci. Dzieci są zatem grupą najbardziej narażoną na wirusa grypy i choroby grypopodobne. Co istotne, dzieci uważane są za wektory zakażenia w całej populacji, stąd zaszczepienie dziecka może uchronić pozostałych członków rodziny przed ewentualnym zachorowaniem. Celem szczepień dzieci przeciw grypie nie jest tylko uniknięcie zachorowania, lecz przede wszystkim uniknięcie poważnych powikłań pogrypowych. Największe ryzyko wystąpienia poważnych postaci grypy lub powikłań występuje właśnie u dzieci w wieku do 5 lat, ale także osób po 65 roku życia, kobiet w ciąży czy pacjentów przewlekłe chorych.

W przypadku dzieci w wieku od 6 do 23 miesiąca życia, możliwe jest podanie tylko szczepień iniekcyjnych, natomiast od 24 miesiąca do 5 roku życia możliwe jest podanie szczepionki w formie aerozolu do nosa.

W 2022 roku w ramach Programu wykonano 464 szczepień, w tym 283 dzieci zaszczepiono dwoma dawkami, a 150 dzieci zostało zaszczepionych donosowo.

Koszt realizacji Programu w 2022 roku wyniósł 62 470 zł (dodatkowo za realizację Programu w grudniu 2022 r., kwota 13 960 zł zostanie wypłacona w 2023 roku).

5. *Program polityki zdrowotnej dotyczący profilaktyki zakażeń meningokokowych w Małopolsce na lata 2020-2027, realizowany w 2022 r. we współpracy z UMWM*

Na zakażenie meningokokami narażeni są wszyscy, niezależnie od płci czy wieku. Najczęściej chorują dzieci w wieku od 3 miesięcy do 1 roku życia. Wiele przypadków choroby występuje też u dzieci w wieku do 5 lat oraz nastolatków i młodych dorosłych w wieku 16-21 lat. Jedyną swoistą metodą profilaktyki zakażeń meningokokowych są szczepienia ochronne. Szczepienia przeciw meningokokom zalecane są osobom narażonym na przebywanie w dużych skupiskach, w tym w pierwszej kolejności profilaktyka powinna być prowadzona w grupie niemowląt i dzieci, szczególnie chodzących do żłobka, przedszkola lub szkoły. Dzieci do 1 roku życia najlepiej zaszczepić przeciwko meningokokom serogrupy B, ponieważ w tej grupie wywołują one najwięcej zakażeń.

W 2022 roku z Programu skorzystało 59 osób.

Koszt realizacji Programu w 2022 roku wyniósł 38 000 zł (środki finansowe GMK: 25 513,20 zł, środki UMWM: 12 486,80 zł).

6. *Program profilaktyki i rehabilitacji dysfunkcji narządu ruchu dla mieszkańców Gminy Miejskiej Kraków*

Przyjęty uchwałą Nr XCII/2527/22 Rady Miasta Krakowa z dnia 6 lipca 2022 r. uchwałą Nr XCIX/2701/22 Rady Miasta Krakowa z dnia 9 listopada 2022 r. udzielono dotacji dla Miejskiego Centrum Opieki dla Osób Starszych. Przewlekłe Niepełnosprawnych oraz Niesamodzielnych w Krakowie na realizację w latach 2022-2024 wyżej wymienionego Programu. Na podstawie przyjętej uchwały, w dniu 14 listopada 2022 r. zawarto z MCO umowę na realizację Programu w wariantcie A, czyli rehabilitacji w ramach oddziału dziennej rehabilitacji.

W ramach Programu zaplanowano następujące interwencje: porada lekarska (wstępna i końcowa, w niektórych przypadkach kontrolna), porada fizjoterapeutyczna (wstępna i końcowa, w niektórych przypadkach kontrolna), fizjoterapia pod nadzorem zespołu rehabilitacyjnego (rehabilitacja ogólnoustrojowa w warunkach oddziału dziennego) i edukacja w zakresie prozdrowotnymi profilaktycznym.

Celem Programu jest zwiększenie sprawności funkcjonalnej i obniżenie dolegliwości bólowych u 50% uczestników.

W 2022 roku z Programu skorzystało 30 osób.

Koszt realizacji Programu w 2022 roku wyniósł 128 000 zł.

7. Gminny Program Leczenia Niepłodności Metodą Zapłodnienia Pozaustrojowego dla mieszkańców Krakowa

Przyjęty uchwałą Nr LIV/1480/21 Rady Miasta Krakowa z dnia 24 marca 2021 r.

Według Światowej Organizacji Zdrowia (WHO) niepłodność dotyka 10-12% populacji społeczeństw krajów wysokorozwiniętych. Dane dotyczące Polski są jeszcze bardziej niepokojące – Polskie Towarzystwo Medycyny Rozrodu i Embriologii (PTMRiE) szacuje, że niepłodność dotyczy bezpośrednio nawet 1,5 mln polskich par, co stanowi około 20% społeczeństwa w wieku reprodukcyjnym. Co najmniej połowa z tych par korzysta z pomocy podstawowej opieki zdrowotnej a około 60% wymaga specjalistycznego leczenia. Według danych PTMRiE 12% spośród niepłodnych par rozpocznie leczenie niepłodności w danym roku, a dla 2% z nich jedyną szansą na biologiczne rodzicielstwo będzie leczenie metodą zapłodnienia pozaustrojowego. Aktualnie w związku z brakiem centralnej refundacji leczenia niepłodności metodą zapłodnienia pozaustrojowego, jedyną szansą na leczenie niepłodności metodą in vitro dla polskich pacjentów jest leczenie komercyjne. Wysokie koszty terapii sprawiają, że pozostaje ona niedostępna dla wielu par.

Każda para zakwalifikowana do Programu ma prawo do skorzystania z dofinansowania jednej, zindywidualizowanej procedury medycznie wspomaganego reprodukcji w wysokości do 5 000 zł do zabiegu zapłodnienia pozaustrojowego w ramach dawstwa partnerskiego lub innego niż partnerskie, lub do jednorazowego dofinansowania w wysokości do 2500 zł do procedury adopcji zarodka.

W 2022 roku z Programu skorzystało 165 par (330 osób).

Koszt realizacji Programu w 2022 roku wyniósł 718 185 zł (dodatkowo za realizację Programu w grudniu 2022 r., kwota 91 535 zł zostanie wypłacona w 2023 roku).

8. Program powszechnego dostępu do defibrylacji z elementami nauki pierwszej pomocy w Gminie Miejskiej Kraków

Przyjęty uchwałą Nr LXII/1820/21 Rady Miasta Krakowa z dnia 7 lipca 2021 r.

Program zakłada m.in. realizację zadań w zakresie budowy sieci automatycznych defibrylatorów zewnętrznych w miejscach publicznych (budowanie sieci AED w oparciu o urządzenia będące w dyspozycji Miasta, jak i innych, w tym prywatnych podmiotów), prowadzenie szkoleń dla członków rodzin i opiekunów pacjentów z wysokim ryzykiem wystąpienia nagłego zatrzymania krążenia (NZK) oraz pracowników podmiotów i organizacji posiadających automatyczne defibrylatory zewnętrzne (AED), uruchomienie aplikacji

mobilnej, umożliwiającej jej użytkownikowi m.in. zlokalizowanie najbliższego urządzenia AED na terenie Krakowa oraz prowadzenie kampanii edukacyjno-informacyjnej, dotyczącej udzielania pierwszej pomocy, kierowanej do mieszkańców i odbiorców usług Miasta Krakowa. Ponadto wskazana zostaje populacja dzieci uczęszczających do VI klas szkół podstawowych na terenie miasta Krakowa, która objęta zostanie kompleksowymi i profesjonalnymi zajęciami z zakresu nauki pierwszej pomocy, co w wieloletniej perspektywie powinno spowodować zdecydowany wzrost kompetencji mieszkańców Krakowa w udzielaniu pierwszej pomocy, w tym przy użyciu AED.

W 2022 roku w ramach Programu wymieniono na nowe 31 urządzeń AED funkcjonujących w ramach Programu „Krakowski IMPULS ŻYCIA AED”, z czego 17 sztuk zakupiono w 2022 roku za kwotę 100 123,35 zł.

Ponadto, w 2022 roku ogłoszono konkurs ofert na realizację szkoleń z pierwszej pomocy wśród uczniów VI klas szkół podstawowych.

Środki finansowe na realizację programów polityki zdrowotnej w 2022 roku wyniosły łącznie: 2 395 213,35 zł.

XXXIV. Powiatowy Program Działań na Rzecz Osób Niepełnosprawnych na lata 2019-2022.

Koordynator: Wydział Polityki Społecznej i Zdrowia.

Powiatowy Program Działań na Rzecz Osób Niepełnosprawnych przyjęty został uchwałą Nr XVI/323/19 Rady Miasta Krakowa z dnia 22 maja 2019 r. w sprawie przyjęcia „Powiatowego Programu Działania na Rzecz Osób Niepełnosprawnych na lata 2019-2022”.

Program wyznacza kierunki, w jakich powinny zmierzać działania na rzecz osób niepełnosprawnych zapewniające im godne i aktywne życie, a także pomoc dostosowaną do rzeczywistych potrzeb wynikających z ich niepełnosprawności.

W ramach powyższych priorytetów program zakłada realizację poszczególnych zadań, które ujmowane są w corocznych harmonogramach realizacji Powiatowego Programu Działań na Rzecz Osób Niepełnosprawnych, a następnie realizatorzy programu sprawozdają z ich wykonania w corocznych sprawozdaniach przekazywanych Radzie Miasta Krakowa. Przygotowane za rok 2021 sprawozdanie raportuje realizację zadań w 9 priorytetach:

1. Wsparcie w Niezależnym Życiu osób z niepełnosprawnościami i ich rodzin.
2. Zabezpieczenie społeczne.
3. Dostępność.

4. Edukacja, w tym edukacja włączająca.
5. Praca i zatrudnienie.
6. Zdrowie.
7. Kultura, sport i turystyka.
8. Udział w życiu publicznym i politycznym.
9. Podnoszenie świadomości.

**XXXV. Lokalny Program Osłonowy dla osób, które poniosły
zwiększone koszty grzewcze lokalu związane z trwałą zmianą systemu
ogrzewania opartego na paliwie stałym na jeden z systemów
proekologicznych.**

Koordynator: Miejski Ośrodek Pomocy Społecznej.

Przyjęty uchwałą Nr XVIII/317/15 Rady Miasta Krakowa z dnia 24 czerwca 2015 roku.

W 2022 r. MOPS kontynuował realizację Lokalnego Programu Osłonowego dla osób, które ponoszą zwiększone koszty grzewcze lokalu związane z trwałą zmianą systemu ogrzewania opartego na paliwie stałym na jeden z systemów proekologicznych.

Pomoc w ramach Programu przyznawana jest począwszy od 1 stycznia 2014 r., początkowo w oparciu o przepisy uchwały Nr XC/1354/13 Rady Miasta Krakowa z dnia 20 listopada 2013 r., a następnie od dnia 14 sierpnia 2015 r. na podstawie uchwały Nr XVIII/317/15 Rady Miasta Krakowa z dnia 24 czerwca 2015 r. przyjmującej Lokalny Program Osłonowy w nowym brzmieniu. Realizacja Programu stanowi także wypełnienie zadań wynikających z uchwały w sprawie kierunków działania dla Prezydenta Miasta Krakowa w celu poprawy stanu jakości powietrza (uchwała Nr LXXXIII/1274/13 Rady Miasta Krakowa z dnia 25 września 2013 r., która przewiduje m.in. przygotowanie i realizację socjalnego pakietu osłonowego dla osób, które zakaz palenia węglem może dotknąć finansowo). Realizacja Lokalnego Programu Osłonowego, zgodnie z treścią uchwały Nr XVIII/317/15 została przewidziana do 2022 r. Z końcem 2022 r. podjęto działania celem jego kontynuowania w kolejnych latach, przygotowując odpowiedni projekt uchwały który zostanie poddany pod głosowanie Rady Miasta Krakowa na początku 2023 r.

W ramach Lokalnego Programu Osłonowego na podstawie decyzji administracyjnej przyznaje się świadczenie pieniężne w postaci zasiłku celowego, określające wysokość pomocy i sposób jej realizacji. Pomoc przyznawana jest na dany rok kalendarzowy. W trakcie postępowania administracyjnego ustala się sytuację osoby i rodziny na podstawie wniosku

i załączanych do niego, bądź pozyskiwanych w toku postępowania, dokumentów. Dopuszczalna jest kontrola w lokalu, dokonywana przez Wydział ds. Jakości Powietrza UMK, celem ustalenia braku czynnych kotłowni i palenisk węglowych. Jedną z przesłanek do uzyskania pomocy w ramach Programu jest kryterium dochodowe, które w przypadku osoby samotnie gospodarującej, jak również w przypadku rodziny nie może przekroczyć 200% kryterium dochodowego, o którym mowa w art. 8 ust. 1 pkt 1 ustawy o pomocy społecznej.

O pomoc mogą ubiegać się osoby i rodziny, które nie wcześniej niż przed dniem 14 września 2011 r. i nie później niż 10 października 2019 r. (w okresie obowiązywania Programu Ograniczania Niskiej Emisji dla Miasta Krakowa) dokonały trwałej zmiany systemu ogrzewania z ogrzewania opartego na paliwie stałym na ogrzewanie gazowe, elektryczne, olejowe (lekki olej opałowy), bądź polegające na podłączeniu do miejskiej sieci ciepłowniczej. Beneficjenci Programu muszą wykazać zobowiązanie do regulowania opłat na rzecz dostawcy energii cieplnej służącej ogrzaniu lokalu oraz faktycznie zamieszkiwać w lokalu przed i po dokonaniu trwałej zmiany systemu ogrzewania.

W 2022 r. świadczenie wypłacono 638 rodzinom na łączną kwotę 1 459 515, 46 zł. Średnia wysokość rocznej pomocy dla jednego gospodarstwa domowego wyniosła 2 288 zł.

Za cały okres realizacji programu dane przedstawiają się następująco:

Rok	Koszt programu	Liczba osób/rodzin	Średnia wysokość świadczenia
2014	46 901 zł	80	586 zł
2015	282 924 zł	312	907 zł
2016	887 239 zł	953	931 zł
2017	1 914 941 zł	1973	971 zł
2018	3 635 404 zł	2730	1 332 zł
2019	4 245 929 zł	3127	1 358 zł
2020	3 144 500 zł	2088	1 506 zł
2021	1 645 880 zł	735	2 239 zł
2022	1 459 515 zł	638	2 288 zł

XXXVI. Program Przeciwdziałania Przemocy w Rodzinie oraz Ochrony Ofiar Przemocy w Rodzinie dla Gminy Miejskiej Kraków na lata 2021–2027.

Koordinator: Miejski Ośrodek Pomocy Społecznej.

Przyjęty uchwałą Nr LX/1778/21 Rady Miasta Krakowa z dnia 30 czerwca 2021 r.

Zadania z zakresu przeciwdziałania przemocy w rodzinie są realizowane w oparciu o ustawę o przeciwdziałaniu przemocy w rodzinie i Rozporządzenie Rady Ministrów w sprawie procedury „Niebieskie Karty” oraz formularzy „Niebieska Karta”, a także w ramach Programu Przeciwdziałania Przemocy w Rodzinie oraz Ochrony Ofiar Przemocy w Rodzinie dla Gminy Miejskiej Kraków.

W realizację Programu zaangażowani zostali członkowie Zespołu Interdyscyplinarnego ds. Przeciwdziałania Przemocy w Rodzinie oraz przedstawiciele instytucji reprezentowanych w Zespole.

Funkcjonujący od 2011 roku Zespół Interdyscyplinarny ds. Przeciwdziałania Przemocy w Rodzinie zajmuje się realizacją działań zarówno na poziomie ogólnomiejskim – Zespół Strategiczny, jak i na poziomie dzielnic – dziewięć Zespołów ds. działań lokalnych, których obszar działania pokrywa się z rejonami poszczególnych Filii MOPS.

Realizacja Programu Przeciwdziałania Przemocy w Rodzinie oraz Ochrony Ofiar Przemocy w Rodzinie w 2022 roku odbywała się poprzez:

- zapewnienie wsparcia dla osób dotkniętych przemocą w rodzinie, w tym zapewnienie schronienia osobom doświadczającym przemocy w rodzinie,
- prowadzenie grup wsparcia dla osób dotkniętych przemocą w rodzinie,
- udzielanie poradnictwa psychologicznego i prawnego dla osób dotkniętych przemocą w rodzinie,
- podejmowanie działań informacyjno–edukacyjnych z zakresu przeciwdziałania przemocy w rodzinie,
- prowadzenie oddziaływań korekcyjno–edukacyjnych dla osób stosujących przemoc w rodzinie,
- organizację szkoleń oraz superwizji dla pracowników instytucji zobowiązanych do przeciwdziałania przemocy w rodzinie w Gminie Miejskiej Kraków.

W przypadku podejrzenia, że osoba doświadcza przemocy w rodzinie, przedstawiciel jednej z pięciu instytucji, tj. policji, pomocy społecznej, oświaty, ochrony zdrowia lub komisji rozwiązywania problemów alkoholowych, zobowiązanych do realizacji procedury „Niebieskie

Karty”, wszczyna procedurę. Jest to początek bezpośredniej pracy z rodzinami dotkniętymi przemocą, która ma na celu przerwanie przemocy w rodzinie oraz udzielenie stosownej pomocy członkom danej rodziny. Działania te realizują członkowie grup roboczych, w skład których wchodzi przedstawiciele instytucji będący w bezpośrednim kontakcie z rodziną, m.in. przedstawiciele MOPS, policji, oświaty, ochrony zdrowia, a także kuratorzy i psychologzy.

W 2022 r. powołano 832 nowe grupy robocze. Natomiast łączna liczba grup roboczych realizujących swoje działania w 2022 r. wyniosła 1 238, w tym 406 grup roboczych powołanych w latach poprzednich. Członkowie grup roboczych spotykali się 3 482 razy na posiedzeniach w ramach procedury „Niebieskie Karty”.

W 2022 roku pracownicy socjalni wszczęli 304 procedury „Niebieskie Karty”, a z innych instytucji zobowiązanych do wszczęcia procedury do Przewodniczącego Zespołu Interdyscyplinarnego ds. Przeciwdziałania Przemocy w Rodzinie wpłynęło 537 procedur „Niebieskie Karty”, w tym: 450 – policja, 56 – oświata, 26 – ochrona zdrowia, 5 – Miejska Komisja Rozwiązywania Problemów Alkoholowych, co łącznie stanowi liczbę 841 procedur „Niebieskie Karty”.

W 2022 roku realizowanych było 1 194 procedury „Niebieskie Karty”, obejmujących procedury wszczęte w 2022 roku oraz kontynuowane z lat poprzednich. Zakończono 853 procedury „Niebieskie Karty”. W ramach realizacji procedury „Niebieskie Karty” pomocą zostało objętych 1 076 rodzin (3 188 osób).

Osoby dotknięte przemocą w rodzinie miały możliwość korzystania z dostępnych na terenie Krakowa form wsparcia, terapii i poradnictwa.

W stosunku do osób, wobec których istniało podejrzenie, że stosują przemoc w rodzinie podejmowane oddziaływania polegały m.in. na wizytach pracowników socjalnych w miejscu zamieszkania rodziny, motywowaniu osób stosujących przemoc w rodzinie do zmiany zachowania wobec najbliższych oraz do uczestnictwa w spotkaniach grupy korekcyjno-edukacyjnej. W sytuacjach przemocy w rodzinie, gdzie dochodziło do zachowań noszących znamiona przestępstwa, składane były zawiadomienia o podejrzeniu popełnienia przestępstwa. Rodzinom, w których wystąpił problem przemocy, udzielono również pomocy finansowej i rzeczowej. W 2022 roku MOPS, na podstawie decyzji administracyjnych, przyznał pomoc dla 280 rodzin objętych procedurą „Niebieskie Karty”.

XXXVII. Program osłonowy dotyczący udzielania mieszkańcom Gminy Miejskiej Kraków pomocy w zakresie dożywiania.

Koordynator: Miejski Ośrodek Pomocy Społecznej.

Przyjęty uchwałą Nr XCV/1425/14 Rady Miasta Krakowa z dnia 15 stycznia 2014 roku.

Uchwała w sprawie przyjęcia programu osłonowego powstała w oparciu o uchwałę Rady Ministrów w sprawie ustanowienia wieloletniego Programu wspierania finansowego gmin w zakresie dożywiania „Pomoc państwa w zakresie dożywiania” na lata 2014 – 2020. 15 października 2018 r. Rada Ministrów podjęła uchwałę w sprawie ustanowienia wieloletniego rządowego Programu „Posilek w szkole i w domu” na lata 2019 – 2023, który od 1 stycznia 2019 r. zastąpił dotychczas obowiązujący Program.

Uchwała Rady Ministrów dopuszcza udzielenie pomocy w formie posiłków oraz zasiłków celowych na zakup żywności lub posiłku, jeżeli dochód na osobę nie przekracza kwoty 150% kryterium dochodowego, o którym mowa w art. 8 ustawy o pomocy społecznej, tj. dla osoby samotnie gospodarującej 1 164 zł, a w przypadku rodziny 900 zł.

Gmina Miejska Kraków, na podstawie uchwały Rady Miasta Krakowa, zwiększyła dostęp do pomocy w formie posiłków poprzez podniesienie odpowiednio górnej granicy kryterium dochodowego uprawniającego do otrzymania wsparcia. Osoby i rodziny, których dochód lub dochód na osobę w rodzinie przekraczał 150%, a jednocześnie nie przekraczał 200% kryterium dochodowego, tj. odpowiednio kwoty 1 552 zł dla osoby samotnie gospodarującej i 1 200 zł dla osoby w rodzinie, pomoc w formie posiłku otrzymywały za odpłatnością w wysokości 25% kosztu posiłku. W przypadku dzieci i uczniów korzystających ze zbiorowego żywienia w placówkach edukacyjnych, kryterium dochodowe uprawniające do nieodpłatnych posiłków zostało podniesione do 200%. Natomiast uczniowie, których dochód lub dochód na osobę w rodzinie był wyższy niż 200%, a nie przekroczył 250% kryterium, tj. dla osoby samotnie gospodarującej 1 940 zł, a dla osoby w rodzinie 1 500 zł, mogli zostać objęci pomocą w formie posiłku pod warunkiem zwrotu 50% kosztów świadczenia.

Ponadto, na podstawie paragrafu 8 uchwały Rady Miasta Krakowa, w szczególnie uzasadnionych przypadkach, gdy uczeń albo dziecko wyrażało chęć zjedzenia posiłku, dyrektor szkoły lub przedszkola mógł udzielić pomocy w formie posiłku, informując jednocześnie ośrodek pomocy społecznej, właściwy ze względu na miejsce zamieszkania ucznia lub dziecka, o udzieleniu pomocy. Pomoc przyznawana była bez konieczności ustalania sytuacji materialnej rodziny ucznia. W oparciu o wskazany paragraf uchwały Rady Miasta Krakowa pomocy w formie posiłku udzielano w 168 placówkach. Skorzystało z niej 612 uczniów. Koszt posiłków przyznanych na podstawie decyzji dyrektorów szkół wyniósł 532 954,48 zł.

W 2022 roku pomocą w formie posiłku objęto ogółem 4 577 osób na kwotę 7 112 845,38 zł, natomiast pomocą w formie świadczenia pieniężnego na zakup żywności lub posiłku objęto 9 614 osób na kwotę 15 408 232,03 zł.

XXXVIII. Program Wspierania Rodziny dla Gminy Miejskiej Kraków na lata 2022 – 2024.

Koordinator: Miejski Ośrodek Pomocy Społecznej.

Przyjęty uchwałą Nr CI/2744/22 Rady Miasta Krakowa z dnia 7 grudnia 2022 roku.

Program Wspierania Rodziny dla Gminy Miejskiej Kraków na lata 2022-2024 został przyjęty uchwałą Nr CI/2744/22 Rady Miasta Krakowa z dnia 7 grudnia 2022 roku. Program wyznacza kierunki dalszego rozwoju strukturalnej sieci oparcia społecznego dla krakowskich rodzin z dziećmi, dzieci i młodzieży poprzez:

- specjalistyczną pomoc i wsparcie w przezwyciężaniu trudności i kryzysów życia rodzinnego, z uwzględnieniem specyfiki potrzeb dzieci z niepełnosprawnościami i ich rodzin,
- zapewnienie możliwie pełnego dostępu do świadczeń i usług wspierających socjoekonomiczne funkcjonowanie rodzin z dziećmi,
- kreowanie przestrzeni do rozwijania kompetencji osobistych, społecznych dzieci i młodzieży,
- promowanie pozytywnego wizerunku rodziny z dziećmi.

Wśród odbiorców Programu szczególne miejsce zajmują rodziny przeżywające różnorodne trudności w prawidłowym realizowaniu funkcji opiekuńczo-wychowawczych, kobiety w ciąży, rodziny z dziećmi, u których zdiagnozowano nieodwracalne upośledzenie lub nieuleczalną chorobę powstałe w prenatalnym okresie rozwoju lub podczas porodu, rodzice wychowujący dzieci z niepełnosprawnościami. Realizacja zadań zaplanowanych w ramach Programu Wspierania Rodziny dla Gminy Miejskiej Kraków na lata 2022-2024 opiera się na interdyscyplinarnej współpracy Miejskiego Ośrodka Pomocy Społecznej, Wydziału Polityki Społecznej i Zdrowia Urzędu Miasta Krakowa, Krakowskiego Centrum Świadczeń, Zarządu Infrastruktury Sportowej, Wydziału Edukacji Urzędu Miasta Krakowa, Miejskich Jednostek Kultury, Wydziału Profilaktyki Straży Miejskiej Miasta Krakowa, Zarządu Zieleni Miejskiej, Grodzkiego Urzędu Pracy, Miejskiego Centrum Profilaktyki Uzależnień, organizacji pozarządowych. Takie podejście umożliwia uzupełnianie się poszczególnych ofert, zarówno tych o wyraźnym charakterze pomocowym, jak i mających przede wszystkim wymiar profilaktyczny, akcentując tym samym indywidualny charakter potrzeb każdej rodziny.

W 2022 r. 642 rodzin przeżywające trudności opiekuńczo-wychowawcze zostały objęte asystenturą rodzinną. Ustanowiono 2 rodziny wspierające, a 74 rodziny skorzystały z pomocy w formie specjalistycznych usług wspierania rodzin, w przypadku których u rodziców występują zaburzenia psychiczne, upośledzenie umysłowe, uzależnienie od

alkoholu. Ponadto zrealizowano 1 705,17 godzin usług wzmacniających lub odbudowujących naturalny system wsparcia tj. rodzinę.

W celu wzmacniania zdolności rodzin do przewyższania trudności i kryzysów życia rodzinnego zrealizowano 11 881 usług poradnictwa i terapii - zadanie było realizowane na zlecenie Gminy Miejskiej Kraków, w 4 ośrodkach prowadzonych przez 2 organizacje pozarządowe tj. Stowarzyszenie SIEMACHA i Stowarzyszenie Dobrej Nadziei.

W ramach zapewnienia rodzinom wychowującym dziecko z niepełnosprawnością specjalistycznej pomocy usługowej, uwzględniającej możliwość przejęcia czasowej opieki nad dzieckiem zrealizowano 27 042,13 godzin specjalistycznych usług opiekuńczych dla rodzin z dziećmi z niepełnosprawnością oraz 5 146,35 godzin usługi asystenta w rodzinie z dzieckiem z niepełnosprawnością. Ponadto zorganizowano i świadczone specjalistyczne usługi opiekuńcze, z których skorzystały 4 rodziny wychowujące dziecko z niepełnosprawnością.

Celem wsparcia rodziny w procesie wychowawczym i kreowania przestrzeni do rozwijania kompetencji osobistych, społecznych dzieci i młodzieży w 2022 roku prowadzono 32 placówki wsparcia dziennego. Tworzeniu warunków sprzyjających prawidłowemu rozwojowi społecznemu dzieci i młodzieży, przeciwdziałaniu uzależnieniom oraz przemocy rówieśniczej służyła również specjalistyczna praca socjalna prowadzona w formule streetworkingu, z której skorzystało 94 dzieci i młodzieży.

XXXIX. Powiatowy Program Rozwoju Pieczy Zastępczej w Gminie Miejskiej Kraków na lata 2020 – 2022.

Koordinator: Miejski Ośrodek Pomocy Społecznej.

Przyjęty uchwałą Nr XLV/1222/20 Rady Miasta Krakowa z dnia 16 września 2020 r.

W 2022 r. realizowano cel: Rozwój systemu rodzinnej pieczy zastępczej - poprzez:

- a) wzrost liczby nowych form rodzinnej pieczy zastępczej:
 - zorganizowano 72 przedsięwzięć promujących rodzinną pieczę zastępczą,
 - przeprowadzono 2 cykle szkoleniowe dla 27 osób, z których 26 otrzymało zaświadczenia o ukończeniu szkolenia.
- b) realizowanie systemu motywacji do pełnienia funkcji rodziny zastępczej:
 - Pomimo braku utrzymania liczby zawodowych rodzin zastępczych na poziomie nie niższym niż 59 przekroczone, zakładane na rok 2022, utrzymanie liczby miejsc na poziomie 98 - według stanu na 31 grudnia 2022 r. na terenie Gminy Miejskiej Kraków

funkcjonowało 50 zawodowych rodzin zastępczych zapewniających 100 miejsc oraz 3 rodzinne domy dziecka zapewniające 20 miejsc.

- zapewniono wsparcie finansowe dla zawodowych rodzin zastępczych, rodzin pomocowych dla dzieci umieszczonych w zawodowych rodzinach zastępczych oraz osób do pomocy poprzez wypłatę świadczeń zarówno obligatoryjnych jak i fakultatywnych, a także zapewniając na poziomie wyższym od minimalnego, określonego w ustawie o wspieraniu rodziny i systemie pieczy zastępczej. Wypłacono 1 723 świadczenia oraz 669 wynagrodzeń w kwocie 5 786 760,06 zł.
- zorganizowano 2 grupy wsparcia dla rodzinnych form pieczy zastępczej, w których uczestniczyło 40 osób,
- przeprowadzono 160 godzin szkoleń dla rodzinnych form pieczy zastępczej, w których uczestniczyło 212 osób,
- udzielono 3 538 porad specjalistycznych dla 453 rodzin zastępczych i 534 dzieci.

W ramach realizacji celu: Dostosowanie systemu instytucjonalnej pieczy zastępczej w celu zapewnienia efektywnej opieki dzieciom jej pozbawionym – dostosowano infrastrukturę instytucjonalnej pieczy zastępczej w ten sposób, że każda z placówek opiekuńczo-wychowawczych na dzień 1 stycznia 2021 r. spełnia standardy określone w ustawie zapewniając nie więcej niż 14 miejsc każda. Według stanu na 31 grudnia 2022 r. funkcjonowało 38 placówek opiekuńczo-wychowawczych zapewniających 413 miejsc, z czego 15 typu socjalizacyjnego zapewniających 160 miejsc, 14 placówek opiekuńczo-wychowawczych typu specjalistyczno-terapeutycznego zapewniających 164 miejsca, 6 placówek opiekuńczo-wychowawczych typu rodzinnego zapewnianych 46 miejsc oraz 3 placówki opiekuńczo-wychowawcze typu interwencyjnego zapewniających 43 miejsca.

W ramach realizacji celu: Wspomaganie procesu usamodzielnienia pełnoletnich wychowanków pieczy zastępczej - w 2022 r. sporządzono 33 oceny końcowe Indywidualnego Programu Usamodzielnienia, a Indywidualne Plany Usamodzielnienia realizowało łącznie 414 wychowanków. W ramach ww. Programu:

- 209 osób korzystało z pomocy finansowej, w tym 186 osób uzyskało pomoc w formie świadczeń na kontynuację nauki;
- 16 osób korzystało ze wsparcia w formie mieszkania chronionego;
- dla 25 osób wydano opinie popierające uzyskanie lokalu z zasobów Gminy Miejskiej Kraków.

W ramach realizacji celu: Podniesienie jakości świadczonych usług w zakresie pomocy dziecku i rodzinie poprzez podniesienie kompetencji kadry realizującej zadania z zakresu wspierania osób sprawujących pieczę zastępczą oraz wychowanków w niej przebywających – udział w szkoleniach wzięło 43 pracowników.

Na terenie Gminy Miejskiej Kraków w roku 2022 funkcjonowały 3 mieszkania chronione treningowe, dysponujące 17 miejscami dla usamodzielniających się pełnoletnich wychowanków pieczy zastępczej oraz wychowanków usamodzielniających się na podstawie przepisów ustawy z dnia 12 marca 2004 r. o pomocy społecznej.

XL. Program mecenatu artystycznego i usług publicznych w zakresie kultury – galerie sztuki.

Koordinator: Wydział Kultury i Dziedzictwa Narodowego.

Program dla wsparcia galerii sztuki realizowany jest na podstawie uchwały Nr CXV/1187/06 Rady Miasta Krakowa z dnia 30 sierpnia 2006 r. w sprawie przyjęcia programu mecenatu artystycznego i usług publicznych w zakresie kultury – galerie sztuki (z późn. zm.) - uchwała Nr XXXVIII/649/16 z dnia 2 marca 2016 r. zmieniająca ww. uchwałę.

W roku 2022 r. (pod względem zastosowania preferencyjnej stawki czynszowej) programem objętych było 11 krakowskich galerii sztuki.

- 1/ Jan Fejkiel ul. Sławkowska 14
- 2/ Galeria Autorska Mariana Gołogórskiego ul. Grodzka 29 (2 lokale)
- 3/ Związek Polskich Artystów Fotografików ul. Tomasza 24
- 4/ Galeria SZALOM ul. Józefa 16
- 5/ Galeria LABIRYNT ul. Brzozowa 9/1
- 6/ Galeria Fundacji Sztuki Osób Niepełnosprawnych ul. Królewska 94
- 7/ Galeria ARTEMIS ul. Poselska 15
- 8/ Bielec Dom Fotografii i Malarstwa pl. Inwalidów 6
- 9/ Galeria autorska Andrzeja Mleczki ul. Św. Jana 14
- 10/ Galeria Fotografii/Galeria Dyląg ul. Św. Tomasza 22 (2 lokale)
- 11/ Galeria AG ul. Józefa 18

Na wsparcie i promocję działalności wystawienniczej w krakowskich galeriach sztuki wydatkowano kwotę ogółem 670 999,99 zł. Zlecono realizację łącznie 32 projektów, m.in. przygotowanie wystawy „SMOCZY OGRÓD. Bronisław Chromy na Wawelu”, wystawę Teresy Wallis - Joniak w Pałacu Towarzystwa Sztuk Pięknych, a także dofinansowano

projekty: „Pracownie do wglądu” oraz kompleksową organizację i realizację Cracow Art Week KRAKERS 2022 pod hasłem: „Jesteśmy Wielością”, organizację wystawy Tomka Barana „MALARSTWO PRZEMYSŁOWE ZA KULISAMI” w UFO Art Gallery, Pawła Olszczyńskiego „Z przodu lwem była, od tyłu węzem” w Galerii Piana, w Krakowskiej Hucie Szkła wystawę „Dwa oblicza Gologórskiego”, wystawę „Witraże, projekty i realizacje prof. Adama Brinckena” w Galerii Krypta u Pijarów, „Kraków Miasto Witraży” - wystawa na Plantach Krakowskich, wystawę pt. „Nikt nie spodziewa się hiszpańskiej inkwizycji” – prace Beaty Długosz i Marii Wasilewskiej w Galerii ZPAF, a w Galerii Artemis wsparło prezentację prac Ryszarda Grzyba.

Program jest w ciągłej realizacji.

XLI. Program mecenatu artystycznego i usług publicznych w zakresie kultury – pracownie twórcze.

Koordynator: Wydział Kultury i Dziedzictwa Narodowego.

Zasady i tryb przyznawania pracowni określa uchwała Nr CXVIII/1249/06 Rady Miasta Krakowa z dnia 11 października 2006 r. (z późn. zm.) w sprawie przyjęcia programu mecenatu artystycznego i usług publicznych – pracownie twórcze. (z późn. zm.) – uchwała Nr XLVI/1256/20 Rady Miasta Krakowa z dnia 30 września 2020 r. zmieniająca ww. uchwałę. Kontynuowano realizację Programu mecenatu artystycznego i usług publicznych w zakresie kultury – pracownie twórcze.

1 czerwca 2022 r. odbyło się posiedzenie Komisji ds. Pracowni Twórczych, która rozpatrzyła 50 wniosków dotyczących najmu lokali z zasobów Gminy Miejskiej Kraków przeznaczonych na pracownie twórcze.

Podsumowanie i zatwierdzenie wyników pracy Komisji ds. Pracowni Twórczych z dnia 1 czerwca 2022 r. stanowi zarządzenie Nr 2662/2022 Prezydenta Miasta Krakowa z dnia 26 września 2022 r. w sprawie ustalenie ostatecznej listy osób uprawnionych do najmu pracowni twórczej.

Do 5 grudnia 2022 r. trwał nabór wniosków na 15 pracowni twórczych, wpłynęło 45 wniosków. Program jest w ciągłej realizacji.

XLII. Park Kulturowy Stare Miasto.

Koordynator: Wydział Kultury i Dziedzictwa Narodowego.

Utworzony uchwałą Nr CXV/1547/10 Rady Miasta Krakowa z dnia 3 listopada 2010 r.

Zespół ds. parków kulturowych spotkał się w 2022 roku trzykrotnie. Podczas spotkań omówiono m.in. sprawy dotyczące: podjętych przez służby porządkowe (Policję i Straż Miejską) oraz władze miasta działań w odniesieniu do klubów ze striptizem tzw. go-go, funkcjonujących na terenie objętym Parkiem Kulturowym Stare Miasto, działań podejmowanych przez Wydział Kultury i Dziedzictwa Narodowego w związku z wejściem w życie przepisów uchwały o Parku Kulturowym Kazimierz ze Stradomiem, w tym działań o charakterze informacyjno-promocyjnym; zmian w ramach planowanej punktowej nowelizacji uchwały o Parku Kulturowym Nowa Huta, organizacji przyszłorocznych konkursów na świadczenie usług przewozowych przy wykorzystaniu pojazdów wolnobieżnych (tzw. meleksów) na terenie PK Stare Miasto oraz PK Kazimierz ze Stradomiem.

Kontrolowano przestrzeganie przepisów uchwały poprzez monitorowanie przestrzeni miejskiej, sporządzanie notatek z przeprowadzonych wizji, koordynowanie działań mających na celu egzekwowanie przepisów uchwały. Wizje lokalne obszarów parków kulturowych dotyczyły parków kulturowych : Stare Miasto, Nowa Huta oraz Kazimierz ze Stradomiem. Wykonano 117 wizji lokalnych dotyczących: monitoringu obszarów PKSM, PKNH i PKKS oraz sporządzenia dokumentacji fotograficznej parków „budynek po budynku” (w szczególności obszar PKNH i PKKS), jak też elementów wyposażenia przestrzeni miejskiej (słupy ogłoszeniowe, kioski, tablice ogłoszeniowe), dokumentacja fotograficzna targów, jarmarków, wystaw i innych wydarzeń realizowanych w obszarze Parków. Sporządzono dokumentację fotograficzną, obrazującą stan realizacji zapisów uchwały - około 2000 fotografii.

Przeprowadzono konkurs ofert na świadczenie usług przewozu osób za pomocą pojazdów wolnobieżnych z napędem elektrycznym na obszarze Parku Kulturowego Stare Miasto pt. „Przewóz osób na obszarze Parku Kulturowego Stare Miasto”. Komisja konkursowa wybrała 50 najkorzystniejszych ofert.

W 2022 roku Zintegrowane Centrum Zarządzania Dziedzictwem Krakowa kładło szczególny nacisk na sukcesywne wdrażanie rekomendacji opracowanych w pierwszym roku działalności zespołu, dotyczących estetyki wydarzeń oraz zasad organizowania przestrzeni ekspozycyjnej i handlowej krakowskich targów i kiermaszów. W efekcie czego, w przestrzeni miejskiej zrealizowano wiele atrakcyjnych, jakościowych i bardzo spójnych wydarzeń o charakterze wystawienniczo – targowym, tak istotnych z perspektywy budowania wizerunku miasta dziedzictwa kulturowego, przywracania tradycji, ale też kreatywności opartej na twórczym wykorzystaniu lokalnego rzemiosła, kulinariów, historii i legend. Na szczególną uwagę

zasługują zmiany dokonane w zakresie formy i kolorystyki stoisk handlowych, dzięki którym możemy mówić o spójnej, estetycznej oraz komplementarnej względem historycznej architektury Śródmieścia infrastrukturze targowej, jak również branding w formie dedykowanych systemów identyfikacji wizualnej poszczególnych wydarzeń, czy aranżacja przestrzeni targowej i stosowane dekoracje, bazujące w przeważającej mierze na naturalnych elementach, a także silne tendencje do realizacji wydarzeń w duchu ekologii. Warto zaznaczyć również, iż krakowskie kiermasze, jako markotwórcze wydarzenia o wielkim potencjale w zakresie kultywowania niematerialnego dziedzictwa naszego miasta i regionu, wyróżnia także program artystyczny. Organizatorzy wydarzeń dbają również o odpowiednią ofertę asortymentową kiermaszów, kładąc przede wszystkim nacisk na obecność oryginalnego, wysokojakościowego rękodziela w postaci pamiątek wytwarzanych lokalnie, w nawiązaniu do rzemieślniczych tradycji Krakowa i najbardziej reprezentatywnych nurtów polskiej sztuki użytkowej. W 2022 roku odbyło się 25 spotkań zespołu Zintegrowanego Centrum Zarządzania Dziedzictwem Krakowa (głównie w formie on-line, z uwagi na stan zagrożenia epidemicznego i możliwość zachorowania na Covid-19) oraz kilka wizji lokalnych związanych z realizowanymi wydarzeniami o charakterze wystawienniczo-targowym. Centrum Dziedzictwa w 2022 roku zaopiniowało łącznie 248 przedsięwzięć (z których 198 zostało zorganizowanych na terenach objętych parkami kulturowymi: Stare Miasto, Nowa Huta oraz Kazimierz ze Stradomiem). 140 wniosków zaopiniowano podczas spotkań stacjonarnych, a 108 w trybie korespondencyjnym.

Upowszechniano i promowano rozwiązania w kwestii ochrony przestrzeni publicznej poprzez m.in. następujące działania:

- ❖ Trzeci rok funkcjonowania na Facebooku profilu Parki Kulturowe w Krakowie przyniósł dalszy wzrost jego popularności. Rok 2022 zakończył się liczbą obserwujących na poziomie 1753 osób (dla porównania na koniec 2020 r. było 777 obserwujących). W minionym roku na profilu udostępniono 102 posty
- ❖ Uruchomiona w 2020 roku strona internetowa parkikulturowe.krakow.pl w 2022 roku zanotowała ponad 20 tysięcy wyświetleń
- ❖ Udział w międzynarodowej konferencji nt. "Dziedzictwo kulturowe: szanse i wyzwania dla samorządów", 10-11 maja 2022 r., Uniejów
- ❖ 9 czerwca „Rola Parków Kulturowych w Krakowie” – udział w spotkaniu Komisji Promocji RMK
- ❖ 30 czerwca – 1 lipca – Udział w II spotkaniu Grup Wykonawczych Polityki zrównoważonej turystyki Krakowa na lata 2021 -2028

- ❖ 29 września - Udział w Forum Turystyki w Krakowie
- ❖ publikacja artykułu w związku z podjęciem uchwały o utworzeniu Parku Kulturowego Kazimierz ze Stradomiem w dwutygodniku Kraków.pl – 31.08.2022
- ❖ 3 października - Udział w spotkaniu podsumowującym II edycję projektu City Helpers
- ❖ 27 – 28 października udział w Europejskim Kongresie Informacji Renowacyjnej, odbywającym się w Krakowskiej Szkole Wyższej oraz obsługa stoiska dotyczącego Parków Kulturowych w Krakowie
- ❖ 3 listopada udział w konferencji „Ochrona krajobrazu kulturowego miast historycznych” – raciborska konferencja poświęcona parkom kulturowym - Racibórz
- ❖ 5- 6 grudnia udział w konferencji "Przestrzenie publiczne w zabytkowych miastach - zasady ochrony i dobre praktyki" Zamek Królewski w Warszawie.

XLIII. Park Kulturowy Nowa Huta.

Koordynator: Wydział Kultury i Dziedzictwa Narodowego.

Utworzony uchwałą Nr XXIX/757/19 Rady Miasta Krakowa z dnia 20 listopada 2019 r.

W wyniku stałego monitoringu obszaru PK Nowa Huta i aktywnego reagowania na nieprawidłowości, zagrożenia bądź utrudnienia pojawiające się w obszarach parków kulturowych zwrócono uwagę na wyraźny trend, świadczący dobitnie o zdecydowanych efektach działań porządkujących stan nowohuckich elewacji i spadku ogólnej ilości wszystkich nośników reklamowych, podlegających ocenie prawidłowości względem przepisów uchwały. Stosowne informacje o przykładowych, już obserwowanych zmianach w przestrzeni PKNH publikowane są na profilu „Parki kulturowe w Krakowie” w portalu Facebook. W witrynie www.parkikulturowe.krakow.pl. udostępniono treść przepisów ustawowych i prawa lokalnego, jak również inne materiały dotyczące m.in. Parku Kulturowego Nowa Huta.

XLIV. Park Kulturowy Kazimierz ze Stradomiem.

Koordynator: Wydział Kultury i Dziedzictwa Narodowego.

Utworzony uchwałą Nr LXXXIII/2368/22 Rady Miasta Krakowa z dnia 27 kwietnia 2022 r.

1 września 2022 r. weszły w życie regulacje, związane z wprowadzeniem na terenie Kazimierza i Stradomia szczególnej formy ochrony zabytków, jaką jest park kulturowy, określone w uchwale Nr LXXXIII/2368/22 Rady Miasta Krakowa z dnia 27 kwietnia 2022 r. Przedmiotowa uchwała wprowadza na terenie Kazimierza i Stradomia stypizowaną formę ochrony zabytków, przewidzianą w art. 7 pkt 3 ustawy z dnia 23 lipca 2003 r. o ochronie zabytków i opiece nad zabytkami. Zgodnie z przepisami intertemporalnymi wprowadzonej

regulacji uchwała weszła w życie z dniem 1 września 2022 r. natomiast przepisy uchwały mają zastosowanie dla elementów istniejących w dacie wejścia jej w życie po upływie kolejnych 12 miesięcy.

Utworzenie Parku Kulturowego Kazimierz ze Stradomiem było i jest nadal szeroko komunikowane w ramach akcji informacyjnej, mającej na celu powiadomienie o wprowadzeniu tej formy ochrony krajobrazu kulturowego i przedmiocie nowych regulacji jak największej liczby mieszkańców Kazimierza i Stradomia czy przedsiębiorców działających na tym obszarze. Powyższe działania, co istotne, zainicjowane jeszcze przed wejściem w życie uchwały, obejmowały m.in.: kolportaż broszury informacyjnej „Informator Park Kulturowy Kazimierz ze Stradomiem” oraz materiałów graficznych przekazanych m.in do:

- Rady Dzielnicy I Stare Miasto,
- komórek organizacyjnych Urzędu Miasta Krakowa: Wydziału Spraw Administracyjnych, Wydziału Architektury i Urbanistyki, Biura Miejskiego Konserwatora Zabytków, Wydziału Przedsiębiorczości i Innowacji,
- miejskich jednostek organizacyjnych: Zarządu Budynków Komunalnych, Zarządu Transportu Publicznego, Zarządu Dróg Miasta Krakowa,
- wspólnot mieszkaniowych,
- punktów InfoKraków,
- klubów, kawiarni, restauracji,
- galerii artystycznych,
- jednostek oświatowych,
- miejskich ośrodków kultury i instytucji kultury: muzeów, teatrów,
- pozostałych jednostek i instytucji.

Powyższe działania były realizowane przez pracowników Referatu ds. Parków Kulturowych Wydziału Kultury i Dziedzictwa Narodowego, funkcjonariuszy Straży Miejskiej Miasta Krakowa oraz City Helpersów.

Jednocześnie należy zaznaczyć, że akcja informacyjna obejmowała również m.in.:

- uzupełnienie strony internetowej Parki Kulturowe w Krakowie www.parkikulturowe.krakow.pl o zakładkę tematyczną dotyczącą PK Kazimierz ze Stradomiem,
- zamieszczenie informacji w Biuletynie Informacji Publicznej Miasta Krakowa,

- informację w social mediach i na stronach internetowych: Magiczny Kraków, witrynach prowadzonych przez instytucje kultury, profil na FB Parki kulturowe w Krakowie,
- ekspozycję informacji o nowopowstałym Parku Kulturowym Kazimierz ze Stradomiem na przystankach komunikacji miejskiej, automatach biletowych Karty Krakowskiej, Bus-TV,
- publikację artykułu i reklam graficznych w bezpłatnym dwutygodniku Kraków.pl.

Ponadto należy zaznaczyć, że w Wydziale Kultury i Dziedzictwa Narodowego od sierpnia br. uruchomiono specjalną infolinię dedykowaną problematyce Parku Kulturowego Kazimierz ze Stradomiem. Pracownicy Referatu ds. Parków Kulturowych na prośbę przedsiębiorców, czy mieszkańców, ale także w ramach monitoringu obszaru parku PK KS uczestniczyli na bieżąco w wizjach lokalnych i konsultacjach w terenie, wyjaśniając ewentualne problematyczne kwestie.

XLV. Park Kulturowy Stare Podgórze z Krzemionkami.

Koordinator: Wydział Kultury i Dziedzictwa Narodowego.

W 2022 r. kontynuowano działania dla utworzenia parku kulturowego na terenie Podgórze (realizacja podjętej w dniu 11 czerwca 2014 r. przez Radę Miasta Krakowa uchwały Nr CIX/1642/14 w sprawie zamiaru utworzenia parków kulturowych na obszarze Gminy Miejskiej Kraków pn.: „Park Kulturowy Nowa Huta” oraz „Park Kulturowy Stare Podgórze z Krzemionkami”). Przygotowano materiały do postępowania przetargowego w celu wyłonienia wykonawcy projektu planu ochrony dla podgórskiego parku kulturowego.

XLVI. Polityka zrównoważonej turystyki Krakowa na lata 2021-2028.

Koordinator: Wydział ds. Turystyki.

„Polityka zrównoważonej turystyki Krakowa na lata 2021-2028” to dokument kierunkowy uchwalony przez Radę Miasta Krakowa 24 marca 2021r., który zawiera 9 obszarów rekomendacyjnych określających długofalową politykę turystyczną miasta, w tym kierunki odbudowy turystyki w trakcie i po pandemii COVID-19. Obszary rekomendacji zostały skonsultowane z interesariuszami gospodarki turystycznej Krakowa, a także poprzedzono je wcześniejszymi badaniami opinii mieszkańców. Celem nadrzędnym tego dokumentu jest zrównoważony rozwój turystyki w Krakowie.

W ramach operacjonalizacji dokumentu, w 2022 r. zrealizowano szereg spotkań wpisujących się w cykl „Kraków. Kierunek: Miasto dla Wszystkich” - w marcu z moderatorami Grup Wykonawczych, w maju z przedstawicielami branży turystycznej celem zaprezentowania oferty turystycznej i kulturalnej Krakowa na nadchodzący sezon turystyczny, a na przełomie czerwca i lipca II spotkanie Grup Wykonawczych „Polityki zrównoważonej turystyki Krakowa na lata 2021 -2028” w formule warsztatowej.

Istotnym efektem działań zgodnych z rekomendacjami uchwalonej „Polityki zrównoważonej turystyki Krakowa na lata 2021–2028” jest podjęcie przez Radę Miasta Krakowa podczas sesji 7 grudnia 2022r. uchwały Nr CI/2761/22 2022 r. w sprawie wyrażenia zgody na utworzenie i przystąpienie przez Gminę Miejską Kraków do lokalnej organizacji turystycznej pod nazwą „Organizacja Turystyczna Stołecznego Królewskiego Miasta Krakowa”.

Powstanie lokalnej organizacji turystycznej wynika zatem z zapisów uchwalonego dokumentu i jest odpowiedzią na potrzebę utworzenia struktur pozwalających na zwiększenie skali realizacji działań, pozyskiwanie zewnętrznych środków finansowych, krajowych i zagranicznych oraz wypracowanie optymalnych narzędzi wdrażania projektów wynikających z rekomendacji zawartych w „Polityce...”.

XLVII. Poznanie dawnych Kresów Wschodnich Rzeczypospolitej przez uczniów krakowskich szkół”.

Koordynator: Wydział Edukacji.

Realizowany od 2009 r. przez Gminę Miejską Kraków Program pn. „Poznanie dawnych Kresów Wschodnich Rzeczypospolitej przez krakowskich gimnazjalistów” uchwałą Nr XXII/370/15 Rady Miasta Krakowa z dnia 26 sierpnia 2015 r. przyjął nową formułę jako Programu pn. „Poznanie dawnych Kresów Wschodnich Rzeczypospolitej przez uczniów krakowskich gimnazjów i szkół ponadgimnazjalnych dla młodzieży”, a następnie uchwałą Nr LXXXI/1968/17 Rady Miasta Krakowa z dnia 30 sierpnia 2017 r. jako Program pn. „Poznanie dawnych Kresów Wschodnich Rzeczypospolitej przez uczniów krakowskich szkół”.

Głównym celem Programu pozostaje ułatwienie bezpośredniego poznania historii, kultury, tradycji i walorów przyrodniczych dawnych Kresów Wschodnich Rzeczypospolitej młodzieży uczącej się w krakowskich szkołach poprzez dofinansowanie wyjazdów na powyższe tereny.

Wyjazdy takie mają służyć lepszemu poznaniu dziejów ojczystych w odniesieniu do terenów wschodnich, biografii wybitnych osób, zagadnień z historii sztuki i piękna środowiska

naturalnego. Wyjeżdżająca na dawne Kresy Wschodnie Rzeczypospolitej młodzież ma również możliwość poznania współczesnych realiów życia w państwach Europy Wschodniej, a także problemów zamieszkującej je mniejszości polskiej.

W roku 2022 w budżecie Miasta Krakowa na Program pn. „*Poznanie dawnych Kresów Wschodnich Rzeczypospolitej przez uczniów krakowskich szkół*” zaplanowano kwotę w wysokości 50.000,00 zł. W związku z wybuchem wojny w Ukrainie 24 lutego 2022 r. szkoły nie organizowały wyjazdów w ramach Programu.

SKARBNIK MIASTA
KRAKOWA

M. U. Okarmyś
Małgorzata Okarmyś

DYREKTOR WYDZIAŁU
T. Tylek
Tomasz Tylek